

PIB2

(Internet Banking)

Manuale Utente

1/2024

Protezione del diritto d'autore e di altri diritti connessi al suo esercizio

L. 22 aprile 1941, n. 633 - L. 18 agosto 2000, n. 248

La traduzione, l'adattamento totale o parziale, la riproduzione con qualsiasi mezzo (compresi microfilm, film, fotocopie e memorizzazione elettronica), la trasmissione attraverso reti internet e/o altri sistemi di comunicazione nonché l'utilizzo e la divulgazione, in ogni e qualsiasi modo, del presente documento, è vietata, senza preventiva

SOMMARIO

1.	Premessa	6
1.1	Note Generali	6
2.	Come accedere al servizio	6
2.1	Primo accesso	6
2.2	Accessi successivi	8
3.	Come firmare le disposizioni	8
3.1	Password dispositiva	9
3.2	Token (O.T.P.)	10
3.3	Autenticazione Secure Call	10
4.	Navigazione nel prodotto	12
4.1	Livelli di navigazione	12
4.2	Barra di navigazione superiore	13
4.2.1	Barra di Ricerca	14
4.2.2	Nascondi Dati	14
4.2.3	Cambia tema	15
4.2.4	Le tue comunicazioni	15
4.2.5	Impostazioni	17
4.2.6	Nome Utente	17
4.3	Barra inferiore	18
5.	Homepage	18
5.1	Il Tuo Patrimonio	18
5.2	I Miei Conti	19
5.3	Le Mie Carte	19
6.	Conti	20
6.1	I miei conti	20
6.1.1	Lista movimenti	21
6.1.2	Saldo	23
6.1.3	Coordinate conto	24
6.1.4	Condizioni	24
6.1.5	Documenti	24
6.1.6	Interessi Maturati	25
6.2	Bilancio familiare	25
6.3	Elenco operazioni TPP	26
6.4	Conti aggregati	27
6.5	Giroconti	27
6.5.1.1	Giroconto	28
6.5.1.2	Giroconto periodico	28
6.6	Girodivisa	29
6.7	Prenotazione prelievo	29

6.8	Depositi Vincolati	30
6.8.1	Attiva il Servizio.....	31
6.8.2	Attiva un Nuovo Vincolo	31
6.8.3	I tuoi Vincoli	33
6.9	Ricarica Conto	34
6.9.1	Rid Attivi.....	35
6.9.1.1	Nuova Domiciliazione	35
6.10	Assegni	36
6.10.1	Lista libretti	36
6.10.2	Richiesta libretto	37
6.10.3	Archivio pass	38
6.10.4	Richiesta assegno circolare	39
6.10.5	Richiesta libretto (FER).....	40
6.11	Rubriche	40
6.12	Bollettino bancario Freccia	41
7.	Pagamenti	42
7.1	Bonifico	42
7.1.1	Bonifico	42
7.1.1.1	Bonifico SEPA.....	42
7.1.1.2	Bonifici Agevolazioni Fiscali	45
7.1.1.3	Bonifico Estero	46
7.1.1.4	Bonifico Interno	47
7.1.1.5	Bonifico Donazione	48
7.1.1.6	Bonifico Stipendi	49
7.1.1.7	Bonifico Periodico	50
7.1.2	Money Transfer.....	52
7.1.3	Ricarica telefonica.....	53
7.1.4	Bollettini postali	54
7.1.5	CBILL Pago PA.....	54
7.1.5.1	Pagamento Bolletta	54
7.1.5.2	Ricerca Bolletta.....	55
7.1.6	Bollo ACI	56
7.1.7	Mav / Rav	56
7.1.8	Bollettini bancari	57
7.1.9	F24.....	58
7.1.10	Prenotazione effetti Ri.Ba	59
7.1.10.1	Prenotazione singolo effetto RiBa	59
7.1.11	Multe.....	60
7.1.12	Utenze	61
7.1.12.1	Elenco utenze	61
7.1.12.2	Inserimento utenza	63
7.1.13	Elenco pagamenti.....	65
7.1.13.1	Bonifici.....	65
7.1.13.2	Bollettini postali.....	66
7.1.13.3	Bollette CBILL	67
7.1.13.4	MAV RAV Bollettini Freccia	67

7.1.13.5	Deleghe F24	68
7.1.13.6	Effetti RiBa	70
7.1.13.7	Elenco Movimenti Utenze	71
7.1.13.8	Pagamenti MyBank.....	71
7.1.13.9	Operazioni OFF LINE	71
8.	Carte	72
8.1.1	Le mie Carte	72
8.1.2	Richiedi Carta American Express.....	73
8.1.3	Richiedi una Carta	74
9.	Investimenti	74
9.1	I miei investimenti.....	74
9.2	Trading	75
9.3	Dossier Titoli.....	75
9.4	Gestioni Patrimoniali.....	76
9.5	Assicurativo	76
9.6	Posizione Fondi Arca - Sottoscrizione fondi comuni / Sicav su PIB	77
9.7	Scadenziario	83
9.8	Zainetto Fiscale	83
9.9	Offerte e Collocamento.....	84
9.10	Portafoglio Simulato	85
10.	News e Mercati	87
10.1	In evidenza	87
10.2	News.....	88
10.3	Quotazioni.....	89
10.3.1	Indici	90
10.3.2	Cambi	91
10.3.3	Tassi.....	91
10.3.4	Materie Prime	92
10.4	Watchlist	92
10.5	Alert titoli	93
11.	Finanziamenti.....	94
11.1	Piano di Rimborso	94
12.	Polizze	94
12.1	Previdenza.....	94
12.2	Protezione	94
12.3	Yolo.....	95
13.	Esercenti.....	96
13.1	Movimenti POS	96
13.1.1	MyBank	96
14.	Digital Collaboration	97
15.	Impostazioni.....	97
15.1	Profilo e sicurezza	97
15.1.1	Il mio Profilo	98
15.1.2	Gestione Password.....	101
15.1.3	Gestione Terze Parti.....	102

15.1.4	Domande di Sicurezza	102
15.1.5	Riconoscimento a distanza	102
15.1.6	Ultimi Accessi	103
15.2	Personalizzazione	103
15.2.1	My Homepage	104
15.2.2	BG Saxo	106
15.2.3	Impostazioni Doc@nline	106
15.2.4	Gestione rapporti	106
15.2.5	Gestione squadre	107
15.2.6	Accessibilità	107
15.3	Servizi ed Operatività	108
15.3.1	Avvisi	108
15.3.2	Limiti operativi	109
15.3.3	Gestione Documentale	109
15.3.4	Gestione PEC	109
15.3.5	Firma digitale con OTP	110
15.3.6	Attiva Token Mobile	110
15.3.7	Profilo di Sicurezza	110
15.3.8	Bonifici istantanei	110
15.3.9	Depositi Vincolati	111
15.3.10	Smart Cash	111
15.3.11	Smart TCR	113

1. Premessa

Il prodotto descritto nel presente documento rientra nella categoria degli applicativi di Banca Virtuale On Line. Esso mette infatti in contatto il cliente con la propria Banca, senza bisogno di andare in filiale.

Saldi e movimenti Bancari sono aggiornati in tempo reale.

Le operazioni dispositive che si possono impartire sono a tutti gli effetti analoghe a quelle disposte direttamente presso l'Agenzia della Banca.

1.1 Note Generali

Il presente documento nasce dall'esigenza di fornire al cliente, che si appresta a collegarsi al prodotto di Internet Banking, una guida semplice ed intuitiva che gli possa permettere di essere operativo fin dal primo momento.

Il documento è suddiviso in capitoli, paragrafi e sotto-paragrafi che rispettano la logica dei menu e sottomenu previsti dal prodotto.

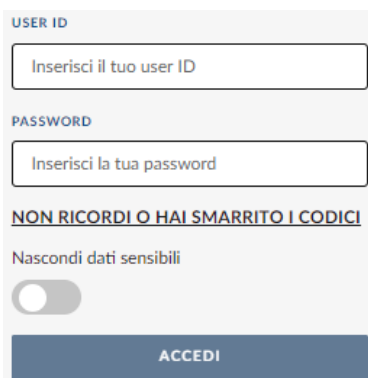
Si precisa che le funzioni bancarie dettagliate nel documento sono disponibili in relazione alla tipologia di prodotto contrattualizzato con la Banca.

Per maggiori informazioni sull'operatività del suo contratto, può contattare il numero verde o la filiale di riferimento.

2. Come accedere al servizio

2.1 Primo accesso

Per accedere al servizio per la prima volta è necessario che il cliente sia in possesso del **Codice identificativo utente (USER ID)** e della busta pin contenente il **codice personale segreto** (codice numerico a 5 cifre) che verrà utilizzato come password di primo accesso.



USER ID

Inserisci il tuo user ID

PASSWORD

Inserisci la tua password

[NON RICORDI O HAI SMARRITO I CODICI](#)

Nascondi dati sensibili

☐

ACCEDI

Una volta cliccato sul tasto **ACCEDI**, attraverso l'apposita mappa di richiesta **cambio password**, il sistema chiederà di impostare la **nuova password di collegamento**, che l'utente dovrà scegliere e utilizzare d'ora in poi per i successivi accessi.



CODICI DI SICUREZZA

PASSWORD DI ACCESSO

Benvenuto gentile Cliente!

CODICE PIN

Inserisci il codice PIN di cinque cifre che ti è stato consegnato dalla tua Banca.

PASSWORD DI ACCESSO

Al fine di aumentare il livello di sicurezza della tua password, ti consigliamo di:

- Non inserire riferimenti agevolmente riconducibili alla tua persona (nome, cognome e data di nascita personale o di parenti, etc...)
- Utilizzare preferibilmente un insieme di lettere e numeri, evitando parole banali (Pippo, Pluto, Paperino) o sequenze di caratteri o numeri (abcdefg, 12345678, 999999999, xxxxxxxxxxx, etc...)

CONFERMA PASSWORD DI ACCESSO

Ripeti la password inserita nel campo precedente

[ANNULLA](#) **CONFERMA**

Se il contratto dell'utente prevede anche la possibilità di eseguire disposizioni, subito dopo il primo accesso, il sistema chiederà di scegliere anche una **password dispositiva** che dovrà essere diversa da quella di collegamento (entrambe hanno validità per un determinato periodo, oltre il quale il sistema ne chiederà la variazione).

CODICI DI SICUREZZA

PASSWORD DISPOSITIVA

Imposta anche la tua password dispositiva!

La password dispositiva è la parola chiave necessaria per poter confermare validamente le operazioni dispositive inserite su Internet Banking.

Al fine di mantenere inalterata la sicurezza, la password dispositiva deve rimanere riservata, personale e non deve essere divulgata a persone terze.

La funzione permette di modificare e impostare una nuova password dispositiva, previo inserimento della precedente parola chiave.

ATTENZIONE! Si ricorda che la password deve contenere necessariamente sia lettere, sia numeri.

PASSWORD DISPOSITIVA

Al fine di aumentare il livello di sicurezza della tua password, ti consigliamo di:

- Non inserire riferimenti agevolmente riconducibili alla tua persona (nome, cognome e data di nascita personale o di parenti, etc...)
- Utilizzare preferibilmente un insieme di lettere e numeri, evitando parole banali (Pippo, Pluto, Paperino) o sequenze di caratteri o numeri (abcdefg, 12345678, 999999999, xxxxxxxxxx, etc...)

CONFERMA PASSWORD DISPOSITIVA

Ripeti la password inserita nel campo precedente

[ANNULLA](#) [CONFERMA](#)

2.2 Accessi successivi

Durante il primo collegamento viene scelta e confermata la nuova password e, da quel momento, il codice pin fornito dalla banca diventa inutilizzabile. I codici pin forniti dalla Banca sono monouso.

Per tutti gli accessi successivi al primo è necessario utilizzare la password definita dall'utente in fase di primo collegamento (vedi paragrafo "[Come accedere al servizio - Primo Accesso](#)").

In ogni caso le password possono essere modificate in qualsiasi momento dall'utente, accedendo alla sezione apposita (vedi Capitolo "[Impostazioni](#)", paragrafo "[Gestione Password](#)").

3. Come firmare le disposizioni

Ogni disposizione (es.: bonifici, giroconti, ricariche telefoniche, etc.), per poter essere presa in carico dalla banca, deve essere firmata dal cliente.

Per poter firmare una disposizione l'utente può utilizzare uno dei sistemi sottoindicati, a seconda di quello che viene messo a disposizione dalla propria Banca.

❖ NOTA

Ogni maschera dispositiva, in caso d'errore, segnala in rosso eventuali inesattezze e/o mancanze di dati obbligatori non inseriti.

Sotto al campo errato il sistema specifica il problema.

NOMINATIVO

Nome e cognome

Il campo è obbligatorio

☐

Salva il beneficiario in rubrica ?

IBAN

IBAN del beneficiario

Il campo è obbligatorio

Dati facoltativi

TIPO ESECUZIONE

☒ Bonifico ordinario

DATA DI ESECUZIONE

gg/mm/aaaa

La data di esecuzione predefinita è il primo giorno utile per l'invio del bonifico

☐ Bonifico Urgente ?

☐ Bonifico Istantaneo

Hai bisogno fare questo pagamento più volte nel tempo?

[→ PASSA AL BONIFICO PERIODICO](#)

DATI DEL PAGAMENTO

IMPORTO

0.00

Il campo è obbligatorio

CAUSALE (FACOLTATIVA) ?

0/200

Attenzione: si precisa che se l'operazione di firma non va a buon fine (ad es. perché si inserisce un dispositivo di sicurezza errato, o per altre ragioni, la disposizione impartita non può essere inviata in Banca.)

3.1 Password dispositiva


La password dispositiva viene scelta per la prima volta al momento del primo accesso (vedi paragrafo "[Come accedere al servizio - Primo Accesso](#)"), successivamente il sistema chiederà in automatico la variazione della password dispositiva una volta decorso il termine di validità della stessa.

In ogni caso la password dispositiva può essere modificata, a discrezione del cliente, accedendo alla sezione apposita (vedi Capitolo "[Impostazioni](#)", paragrafo "[Gestione Password](#)").



3.2 Token (O.T.P.)

Il Token è uno strumento elettronico che viene fornito dalla banca al cliente al momento della sottoscrizione del contratto di Internet Banking. Il codice generato dal token dovrà essere utilizzato ogni volta che il sistema chiede di inserire il Digipass.



Si deve tenere presente che la validità di ogni singolo codice è limitata ad alcuni minuti, trascorsi i quali il codice non è più valido; sarà pertanto necessario generare un nuovo codice.

3.3 Autenticazione Secure Call

In linea generale, la modalità di firma elettronica denominata “**Secure call**”, consiste nell’inoltro di una chiamata telefonica da parte dell’utente verso l’apposito Numero Verde mostrato a video, effettuata da uno specifico numero di cellulare preventivamente censito in procedura (qualora l’utente si trovasse all’estero, la chiamata verrà ricevuta e non effettuata); durante la quale sarà necessario digitare sulla tastiera del cellulare in questione il **codice OTP** apparso a video ed infine l’eventuale ulteriore **altro PIN aggiuntivo** (solo se richiesto nelle istruzioni per procedere alla chiamata).

Tale situazione determina il controllo del cellulare utilizzato, del codice OTP e dell’eventuale ulteriore PIN inserito e, solo in seguito a tali verifiche, viene dato esito positivo e di conseguenza effettuata l’autenticazione ed inoltro dell’operazione dispositiva.

Conferma dell'operazione tramite cellulare

MI TROVO IN ITALIA
MI TROVO ALL'ESTERO

Secondo il profilo di sicurezza da te selezionato potrai tranquillamente procedere con la conferma dell'operazione mediante autenticazione telefonica tramite numero abilitato.

Se non lo ricordi per controllare il numero da te abilitato consultando la sezione "Dati personali -> Gestione recapiti"

ATTENZIONE: La telefonata non deve essere anonima: l'identificativo del chiamante non deve essere nascosto.

LA CHIAMATA È GRATUITA!

ANNULLA
CONFERMA

Se il cliente non sta operando dall'estero e conferma la mappa riepilogativa dei dati inseriti, il Front End chiede di effettuare la chiamata al numero verde, indicando l'OTP da digitare (**chiamata con digitazione di codice OTP**).

AUTENTICAZIONE STAI OPERANDO DALL'ITALIA

Per confermare l'operazione chiama entro 60 secondi il numero verde **800328169** dal cellulare abilitato.
Quando ti verrà richiesto digita il seguente codice:

3016

IN ATTESA DELLA TUA CHIAMATA

Dopo la corretta digitazione del codice il Bonifico verrà eseguito automaticamente.

ANNULLA

Una seconda tipologia di autenticazione Secure call (**chiamata con digitazione di codice OTP ed anche di altro PIN aggiuntivo**) prevede il medesimo iter sopra descritto con l'aggiunta dell'ulteriore richiesta di inserimento di un altro PIN dopo il codice OTP (ad esempio sotto le ultime 4 cifre delle coordinate IBAN di accredito del bonifico).

AUTENTICAZIONE STAI OPERANDO DALL'ITALIA

Per confermare l'operazione chiama entro 60 secondi il numero verde **800328169** dal cellulare abilitato.
Quando ti verrà richiesto digita il seguente codice:

2886

IN ATTESA DELLA TUA CHIAMATA

Dopo l'inserimento del codice, digita sul cellulare le ultime 4 cifre dell'IBAN di accredito.

ANNULLA

Infine, una terza tipologia di autenticazione è la **Chiamata "Outbound" per operatività da estero**.

In questo caso il cliente che opera dall'estero deve indicarlo cliccando sull'apposita voce "*Mi trovo all'Estero*" e confermare l'operazione.

Una volta confermata la mappa, l'utente viene avvisato che verrà contattato sul cellulare e che dovrà quindi rispondere alla chiamata digitando il codice aggiuntivo (PIN richiesto nelle istruzioni a video) per proseguire con l'operazione.

Conferma dell'operazione tramite cellulare

MI TROVO IN ITALIA

MI TROVO ALL'ESTERO

Sono all'estero e voglio procedere alla conferma dell'operazione attraverso cellulare.

Durante l'operazione di conferma ti verranno richieste le ultime 4 cifre dell'IBAN di accredito.

Riceverai una telefonata al numero abilitato e il costo della chiamata dal confine italiano al paese esterno saranno, in linea normale con la normale prassi telefonica internazionale, a tuo carico.

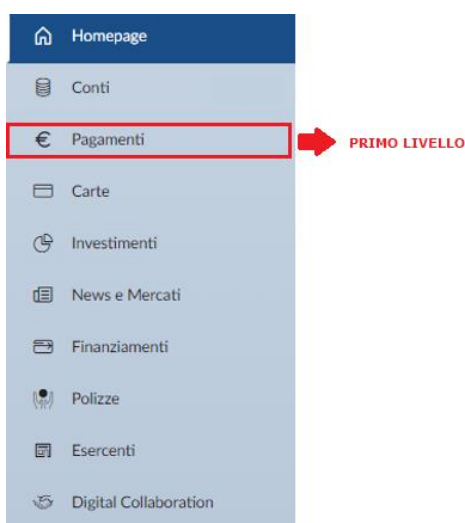
[ANNULLA](#) [CONFERMA](#)

4. Navigazione nel prodotto

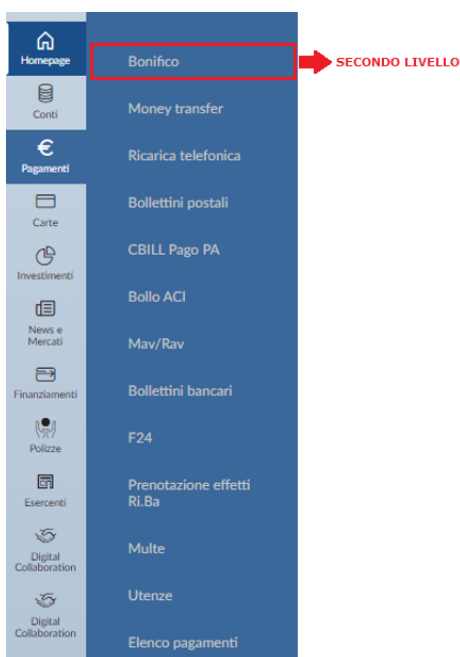
Il prodotto è stato pensato per rendere intuitiva la navigazione, è strutturato su tre livelli e presenta

4.1 Livelli di navigazione

Il “**Primo livello**” è riferito alla barra principale del menù del programma.



Nel “**Secondo livello**” si può selezionare il gruppo di appartenenza dell’operazione da eseguire (per esempio Bonifico).




Il “**Terzo livello**” è un menù orizzontale e permette di accedere ai sottotipi della maschera finale, nel caso dell’esempio:

- Bonifico SEPA;
- Agevolazioni Fiscali;
- Estero
- ..etc..



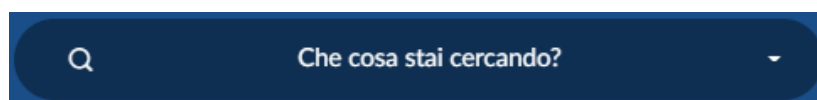
4.2 Barra di navigazione superiore

La barra di navigazione superiore consente di utilizzare una serie di funzioni.



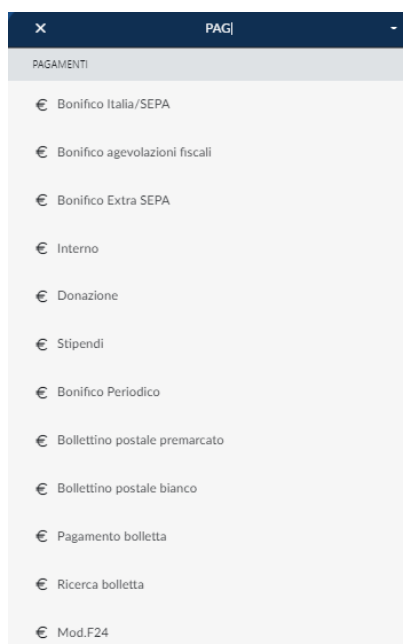
4.2.1 Barra di Ricerca

Da sottolineare la presenza di apposita barra di ricerca **“CHE COSA STAI CERCANDO?”**, visualizzata perennemente nella testata della pagina del prodotto, che consente di accedere rapidamente a tutte le funzioni disponibili semplicemente digitando il nome della pagina che si vuole raggiungere.




La ricerca si attiva con la digitazione di almeno 1 carattere e riporta, come risultati, tutte le funzioni la cui descrizione contiene la stringa indicata nell'apposito *box*.

Cliccando direttamente sulla voce di menu si accede alla funzione desiderata.



4.2.2 Nascondi Dati

E' possibile nascondere il saldo del conto cliccando sul pulsante **“Nascondi Dati”**  della barra superiore.

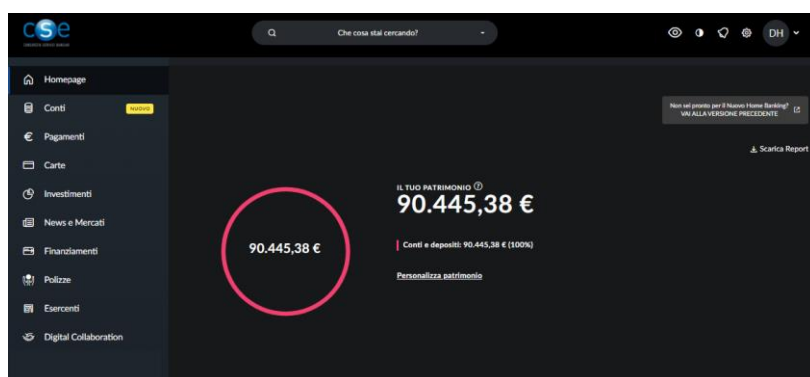
In questo modo, il saldo risulterà nascosto con degli asterischi in ogni sezione del sito.




4.2.3 Cambia tema

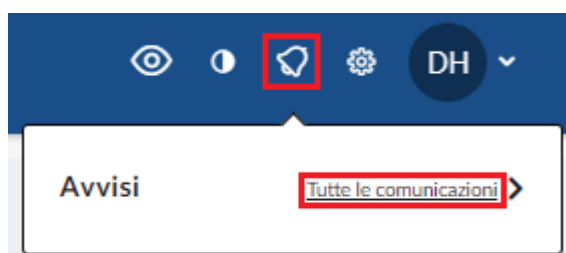


Attraverso la funzione “Cambia tema”, cliccando sul pulsante **Cambia tema**, è possibile impostare il tema scuro.

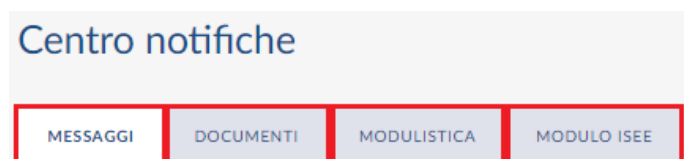


4.2.4 Le tue comunicazioni

La sezione “Le tue comunicazioni” è accessibile cliccando sull'icona  e in seguito su “Tutte le comunicazioni”.



Si accede quindi al “Centro Notifiche” ove si possono consultare varie tipologie di documenti.



- **Messaggi**

Attraverso questa funzione si può consultare l'elenco dei messaggi ricevuti per via telematica.



- **Documenti** (Gestione Documentale)

Da questa voce si accede alla posizione relativa all'elenco dei documenti ricevuti per via telematica attraverso la funzionalità di Gestione documentale.



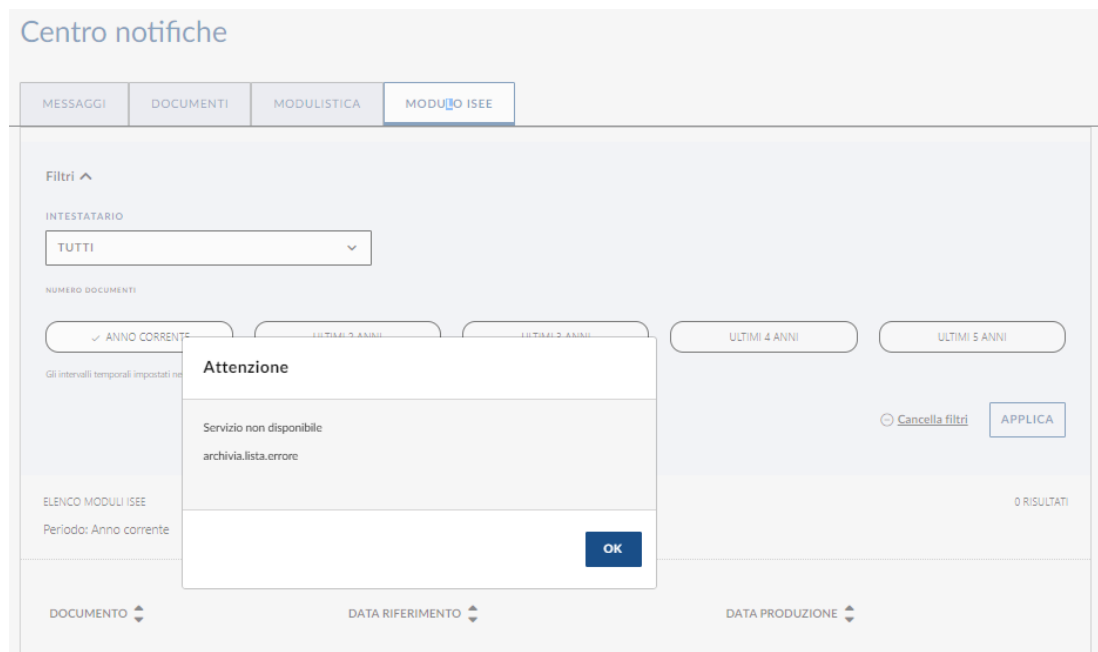
- **Modulistica**

Attraverso questa funzione è possibile gestire la modulistica messa a disposizione.




- **Modulo ISEE**

Tramite questa funzione si possono consultare i documenti relativi alla “Certificazione ISEE” ricevuti per via telematica.



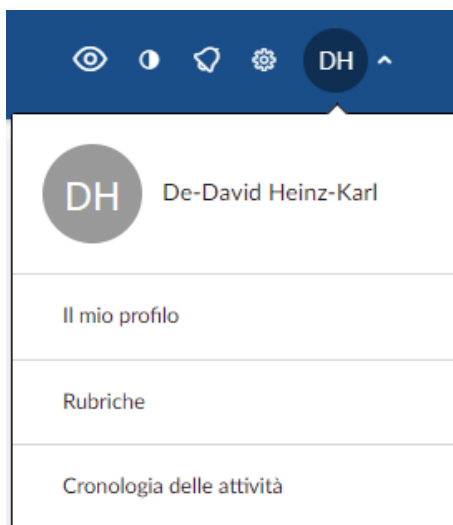
4.2.5 Impostazioni

Il menu “Impostazioni” è accessibile cliccando sul simbolo  (vedi paragrafo “[Impostazioni](#)”).

4.2.6 Nome Utente

Cliccando sulle iniziali del Nome Utente in alto a destra è possibile accedere alle scorciatoie delle funzioni:

- [Il mio profilo](#)
- [Rubriche](#)
- [Cronologia delle attività](#)



4.3 Barra inferiore



La barra inferiore, presente in fondo ad ogni pagina del prodotto, presenta tre funzioni:

- Abilita screen reader
- Stampa pagina
- Zoom (ingrandisce il layout del PIB2)

5. Homepage

Dall'homepage è possibile consultare la Posizione complessiva attraverso il riepilogo dei vari comparti suddivisi in sezioni separate (le schede sono personalizzabili per utente alla sezione "[My Homepage](#)"), in particolare vengono visualizzate le sezioni:

- Il Tuo Patrimonio
- I Miei Conti
- Le Mie Carte

5.1 Il Tuo Patrimonio

La sezione [Il Tuo Patrimonio](#) presenta la posizione patrimoniale complessiva.



5.2 I Miei Conti

La sezione I Miei Conti contiene le informazioni su saldi e movimenti dei rapporti collegati alla postazione. Si può cambiare il conto selezionato per visualizzarne i dettagli. Per maggiori informazioni, è possibile cliccare sul pulsante "Conti" in alto a destra, per accedere alla sezione "I miei conti".

I MIEI CONTI ?

Conti >

CC0010082510 - CONTO CORRENTE

De-david Heinz-karl, De-pedys Ines

SALDO DISPONIBILE

43.750,03 €

SALDO CONTABILE

91.003,38 €

IBAN

IT17Y0999002200CC0010082510

Copia IBAN

INTESTATARI

DE-DAVID HEINZ-KARL,DE-PEDYS INES

ULTIMI MOVIMENTI

BONIFICO DA VOI DISPOSTO NOP 58018420011 A FAVORE DI Marco Man...

-1,00 €

BONIFICO DA VOI DISPOSTO NOP 58018220000 A FAVORE DI Marco Man...

-1,00 €

BONIFICO DA VOI DISPOSTO NOP 58016220007 A FAVORE DI VITO LOBA...

-1,00 €

5.3 Le Mie Carte

La sezione Le Mie Carte contiene il riepilogo di tutte le carte collegate alla postazione e ne mostra i dettagli con i relativi valori e parametri.

Per maggiori informazioni, è possibile cliccare sul pulsante "Carte" in alto a destra, per accedere alla sezione "Le Mie Carte".

LE MIE CARTE ?		Carte >
****3204 - ORO De-david Heinz-karl	****9236 - CARTA DI CREDITO ORO De-david Heinz-karl	
		ULTIMI MOVIMENTI
		<div> <div></div> <div>PRELIEVO BNC CARTA 809106 ATM 02008/02243 UNICREDIT SPA 06/05/2020</div> <div>-250,00 €</div> </div> <div> <div></div> <div>PRELIEVO BNC CARTA 809106 ATM 02008/02243 UNICREDIT SPA 04/05/2020</div> <div>-250,00 €</div> </div>

6. Conti

Questo menù contiene varie sezioni informative in relazione ai rapporti collegati alla posizione, come Conti correnti ordinari, Conti correnti Esteri o Depositi a Risparmio ordinari.

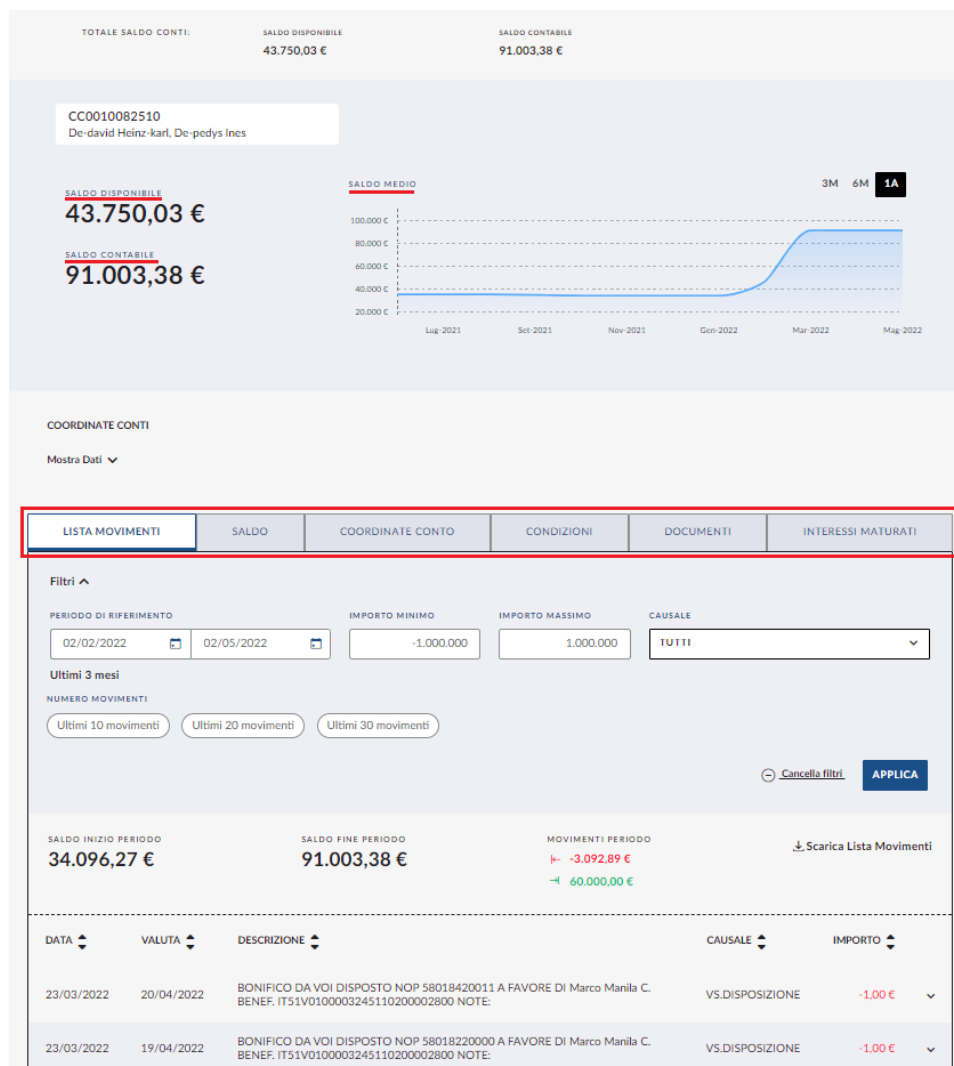
L'apertura è impostata sul comparto Saldo conti e relativo dettaglio.

6.1 I miei conti

All'interno del comparto "I miei conti" è possibile visualizzare il saldo medio, il saldo contabile e il saldo disponibile.

Inoltre, attraverso le schede è possibile visualizzare le seguenti informazioni:

- Lista movimenti
- Saldo
- Coordinate conto
- Condizioni
- Documenti
- Interessi maturati




6.1.1 Lista movimenti

E' la sezione dedicata alle funzionalità relative alla visualizzazione della Lista dei movimenti dei rapporti presenti.

TOTALE SALDO CONTI:
SALDO DISPONIBILE
43.750,03 €
SALDO CONTABILE
91.003,38 €

CC0010082510
De-david Heinz-karl, De-pedys Ines

SALDO DISPONIBILE
43.750,03 €
SALDO CONTABILE
91.003,38 €

SALDO MEDIO

3M 6M 1A

COORDINATE CONTI
Mostra Dati ▼

LISTA MOVIMENTI
Filtro ▲
PERIODO DI RIFERIMENTO: 02/02/2022 - 02/05/2022
IMPORTO MINIMO: -1.000.000
IMPORTO MASSIMO: 1.000.000
CAUSALE: TUTTI
Ultimi 3 mesi
NUMERO MOVIMENTI: Ultimi 10 movimenti, Ultimi 20 movimenti, Ultimi 30 movimenti
Cancella filtri APPLICA

SALDO INIZIO PERIODO: 34.096,27 €
SALDO FINE PERIODO: 91.003,38 €
MOVIMENTI PERIODO: -3.092,89 €
+60.000,00 €
Scarica Lista Movimenti

DATA	VALUTA	DESCRIZIONE	CAUSALE	IMPORTO
23/03/2022	20/04/2022	BONIFICO DA VOI DISPOSTO NOP 58018420011 A FAVORE DI Marco Manila C. BENEF. IT51V0100003245110200002800 NOTE:	VS.DISPOSIZIONE	-1,00 €
23/03/2022	19/04/2022	BONIFICO DA VOI DISPOSTO NOP 58018220000 A FAVORE DI Marco Manila C. BENEF. IT51V0100003245110200002800 NOTE:	VS.DISPOSIZIONE	-1,00 €

Per accedere alla possibilità di inserimento dei Filtri è necessario compilare i campi appositi nella sezione “Filtri”, in questo modo sarà possibile indicare parametri di ricerca più selettivi.

Dall’elenco così estratto si trovano le indicazioni di contenuto ed attraverso il link  si entra nel prospetto di

23/03/2022	20/04/2022	BONIFICO DA VOI DISPOSTO NOP 58018420011 A FAVORE DI Marco Manila C. BENEF. IT51V0100003245110200002800 NOTE:	VS.DISPOSIZIONE	-1,00 €	▲
BONIFICO DA VOI DISPOSTO NOP 58018420011 A FAVORE DI Marco Manila C. BENEF. IT51V0100003245110200002800 NOTE:					
ALTRE INFORMAZIONI					
Data	Saldo Progressivo	Divisa	Note		
23/03/2022	91.003,38 €	EUR	Nessuna nota		
Scarica PDF		Stampa	Inserisci Nota		

Inoltre, una particolare caratteristica è la possibilità di inserire una Nota personale tramite il collegamento

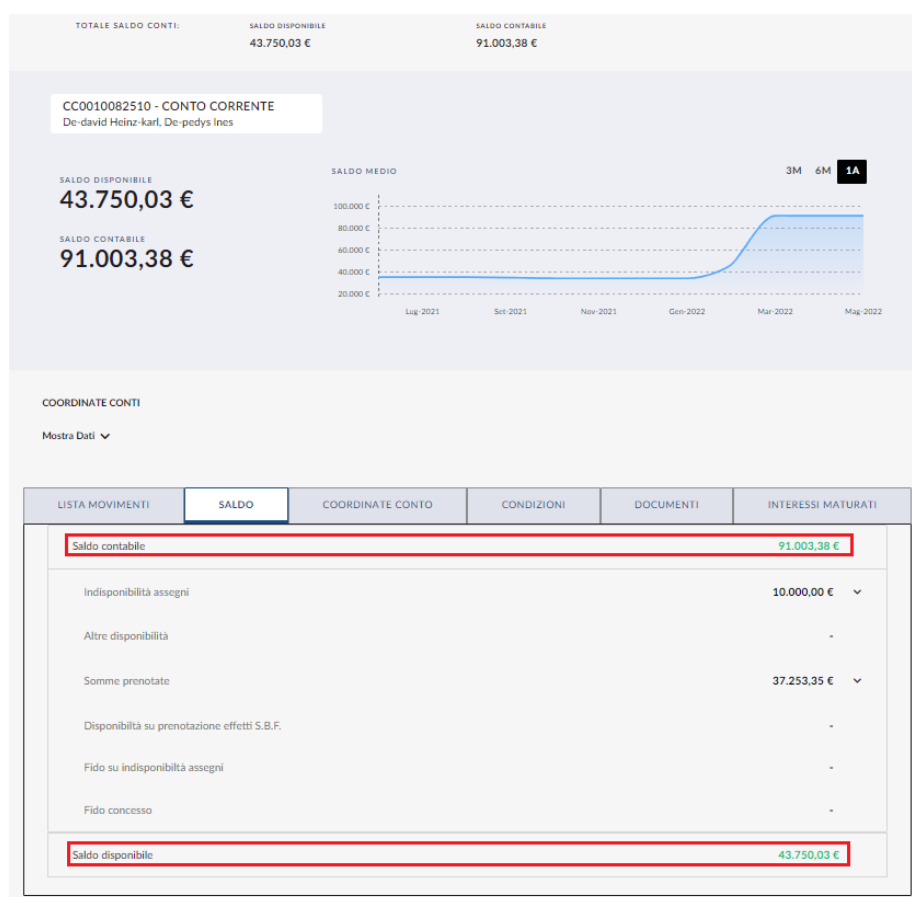
 **Inserisci Nota**

Cliccando sul pulsante [↓ Scarica Lista Movimenti](#) è possibile scaricare l'elenco movimenti, mentre il pulsante [↓ Scarica PDF](#) consente di scaricare il dettaglio del singolo movimento in formato PDF.

6.1.2 Saldo

Questo comparto mostra i Saldi dei rapporti attivi sulla posizione.

In particolare, si può selezionare il singolo rapporto di Conto corrente ordinario, di Conto corrente Estero o Deposito a Risparmio per aprire il relativo prospetto di dettaglio.



Inoltre, all'interno del Dettaglio del Saldo è possibile consultare le partite prenotate eventualmente presenti, relative a:

- Indisponibilità assegni;
- Altre disponibilità;
- Somme prenotate;
- Disponibilità su prenotazione effetti S.B.F.;
- Fido su indisponibilità assegni;
- Fido concesso.

6.1.3 Coordinate conto

Questo comparto mostra il dettaglio delle Coordinate dei singoli rapporti ed in particolare propone gli specifici codici IBAN e BIC / SWIFT.

6.1.4 Condizioni

In questa sezione si trova l'elenco delle Condizioni applicate al proprio profilo contrattuale in relazione ai rapporti di Conto corrente presenti.

Le condizioni sono suddivise in tre raggruppamenti dallo specifico contenuto:

- Condizioni conto;
- Condizioni Bonifici;
- Indicatore Sintetico di Costo

LISTA MOVIMENTI	SALDO	COORDINATE CONTO	CONDIZIONI	DOCUMENTI	INTERESSI MATURATI
<div> <div>Condizioni conto</div> <div>Condizioni bonifici</div> <div>Indicatore sintetico costo</div> </div>					
PRINCIPALI					
TASSO PER SCOPERTO DI CONTO CORRENTE		EURIBOR 1M/365 INF (115) GEST.SOMMA ALG.TASSI NEGATIVI + 10,0000% (9,5500%) con un massimo di 12,1125%			
ALiquota Commissione Massimo Scoperto Oltre Affidamento		0,0000			
TASSO AVERE		0,0000%			
CODICE CRITERIO LIQUIDAZIONE		DARE E AVERE ANNUALI			
SPESA PER LIQUIDAZIONE A DEBITO		0,00 EUR			
CANONE ANNUO		0,00 EUR			
FRAZIONAMENTO CANONE		annuale			
SPESE FISSE A FINE ANNO		0,00 EUR			
SPESE MENSILI		0,00 EUR			
COSTO UNITARIO OPERAZIONE		0,00 EUR			
SPESE INVIO ECC		0,00 EUR			
SPESE INVIO LETTERA TRASPARENZA		0,00 EUR			
PERIODICITA' STAMPA E.C.CAPITALE		TRIMESTRALE			
COSTO UNITARIO ASSEGNO		0,00			
IMPORTO MASSIMO COMMISSIONE DI SCOPERTO		0,00			


6.1.5 Documenti

Da questa voce si accede alla posizione relativa all'elenco degli Estratti conto ricevuti per via telematica attraverso la funzionalità di Gestione documentale. E' possibile inoltre consultare il Rendiconto addebiti e accrediti.

LISTA MOVIMENTI	SALDO	COORDINATE CONTO	CONDIZIONI	DOCUMENTI	INTERESSI MATURATI
<div> <div>Estratto conto</div> <div>Rendiconto addebiti e accrediti</div> </div>					
<div> <div>VISUALIZZA</div> <div>DATA EMISSIONE ▾</div> <div>DATA DISPONIBILITÀ ▾</div> <div>DESCRIZIONE ▾</div> </div>					
La ricerca restituisce gli ultimi 20 estratti conto disponibili. Per effettuare una ricerca più approfondita, accedi alla funzione: i tuoi documenti					

6.1.6 Interessi Maturati

Questa voce consente di visualizzare gli Interessi maturati sui rapporti di Conto corrente ordinario o Depositi a Risparmio ordinari.

In particolare si possono analizzare il Riepilogo delle competenze, il Dettaglio scalare ed aprire o scaricare il documento in formato Excel tramite l'apposito link .

INTERESSI MATURATI

INTERESSI MATURATI

TOTALE SALDO CONTI

Saldo Disponibile

3.707.294,09 EUR

Saldo Contabile

3.769.356,00 EUR

SCEGLI IL CONTO

ANGILERI ANNUNZIATA-FULVIA

Saldo Contabile

41.039,19 EUR

ANGILERI ANNUNZIATA-FULVIA

Saldo Contabile

102.220,46 EUR

Interessi maturati

Nome

CC0806078057

Interessati

ANGILERI ANNUNZIATA-FULVIA

Data di riferimento

28/06/2017

Periodicità liquidazione

-

Numero giorni permanenza in massimo scoperto

-

Riepilogo Competenze

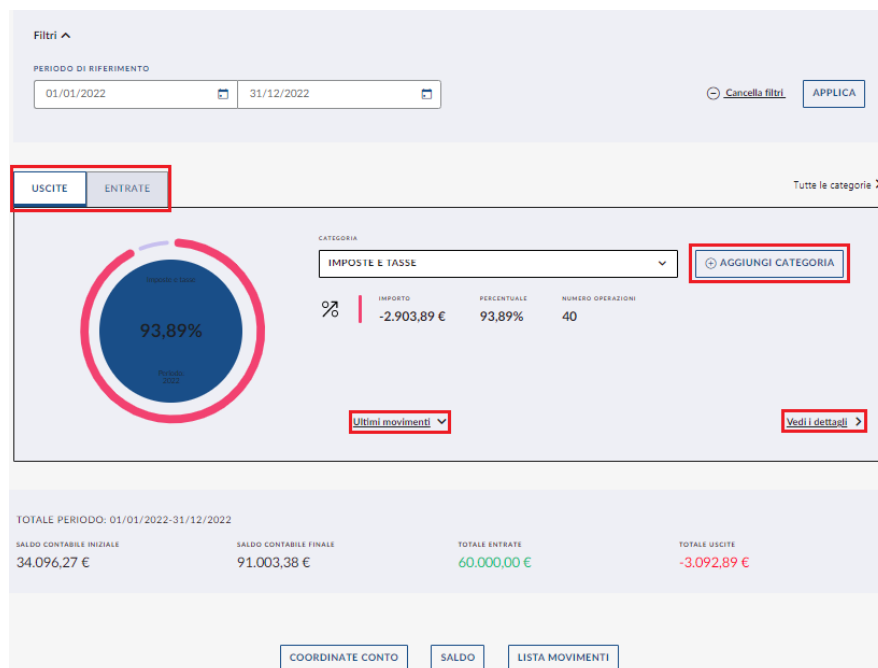
	A Debito	A Credito
Interessi a credito		0,00 EUR
Interessi a debito	0,00 EUR	
Commissioni massimo scoperto	0,00 EUR	
Ritenuta fiscale	0,00 EUR	
Spese	0,00 EUR	
Totale	0,00 EUR	
Bilancio competenze	0,00 EUR	

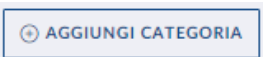
DETTAGLIO DELLO SCALARE

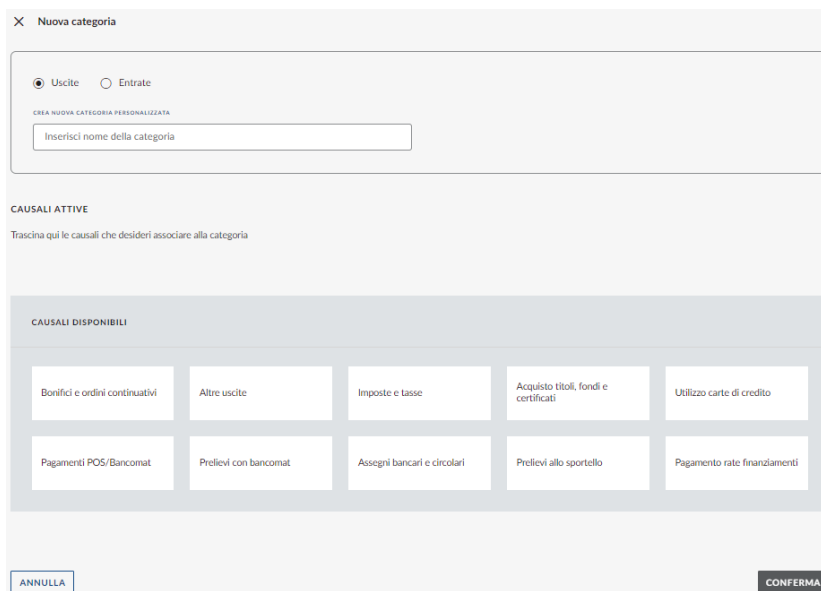
Data Valuta	Saldo Valuta	Giorni	Numeri Debitori	Numeri Creditori	Note
Nessun dato presente nella tabella					
Totale	-	0	-	-	

6.2 Bilancio familiare

Questo comparto consente di visualizzare la situazione relativa al bilancio complessivo di un determinato rapporto, gli ultimi movimenti e i dettagli della categoria.



Nello specifico la sezione è suddivisa tra *Uscite* ed *Entrate*, arricchita da un grafico ed è personalizzabile attraverso la funzione .



Nuova categoria

Uscite Entrate

CREA NUOVA CATEGORIA PERSONALIZZATA

Inserisci nome della categoria

CAUSALI ATTIVE

Trascina qui le causali che desideri associare alla categoria

CAUSALI DISPONIBILI

Bonifici e ordini continuativi	Altre uscite	Imposte e tasse	Acquisto titoli, fondi e certificati	Utilizzo carte di credito
Pagamenti POS/Bancomat	Prelevi con bancomat	Assegni bancari e circolari	Prelevi allo sportello	Pagamento rate finanziamenti

ANNULLA CONFERMA

6.3 Elenco operazioni TPP

Questo è il comparto che consente di visualizzare l'elenco operazioni TPP suddivise per "Funds Checking" e "Aisp e Pisp".

E' possibile, inoltre, filtrare la ricerca personalizzando il "periodo di riferimento".

Elenco operazioni TPP

FUNDS CHECKING AISP E PISP

CC0010082510 - CONTO CORRENTE
De-david Heinz-karl, De-pedys Ines

IBAN: IT17Y0999002200CC0010082510 SALDO DISPONIBILE: 43.750,03 € SALDO CONTABILE: 91.003,38 €

Filtri ^

PERIODO DI RIFERIMENTO

25/04/2022 02/05/2022

Una Settimana

[Cancella filtri](#) **APPLICA**

ELENCO FUNDS CHECKING ⓘ
Periodo: 25/04/2022 - 02/05/2022

Data Operazione Terza Parte

Nessun fund checking trovato

6.4 Conti aggregati

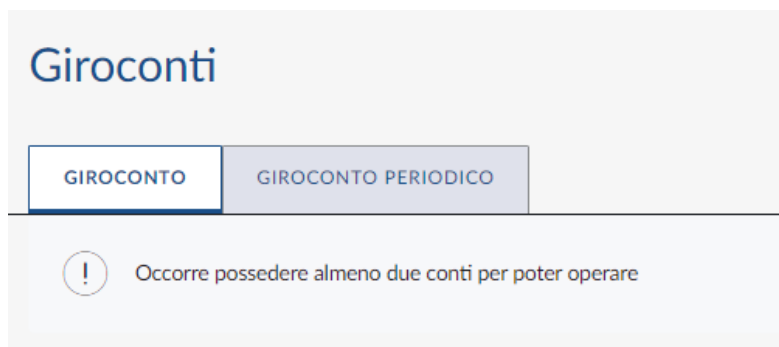
I miei conti
Bilancio familiare
Elenco operazioni TPP
Conti Aggregati ●
Giroconti
Girodivisa
Prenotazione prelievo
Depositi Vincolati
Ricarica conto
Assegni
Rubriche
Bollettino bancario
Freccia

Attenzione

Errore nel recupero dell'elenco dei conti associati

OK

6.5 Giroconti



E' la funzione che permette di eseguire un bonifico per il trasferimento di somme da un conto ad un altro, attivi entrambi sulla stessa Banca e appartenenti allo stesso contratto di Banca Virtuale.

Vi sono due tipologie di tale disposizione, il "Giroconto" ed il "Giroconto periodico" come da paragrafi sottostanti.

6.5.1.1 Giroconto

Consente di inoltrare una singola operazione di Giroconto ordinario.

E' sufficiente selezionare i rapporti di addebito ed accredito dall'apposito elenco ed inserire i dati del giroconto, dove fra quelli obbligatori vi è solo l'Importo.

Ai fini della presa in carico della disposizione è necessario, dopo aver verificato la correttezza dei dati immessi nella mappa riepilogativa, portare alla firma la richiesta (vedi paragrafo "[Come firmare le disposizioni](#)").

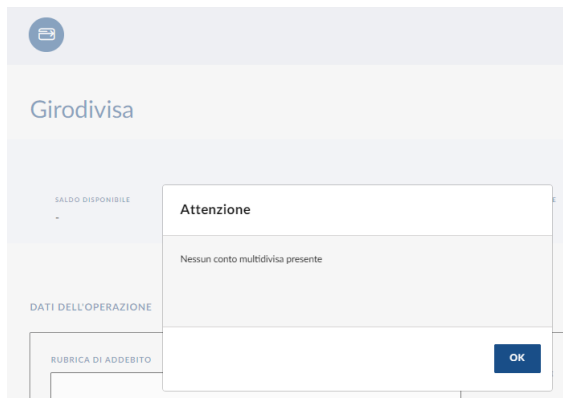
6.5.1.2 Giroconto periodico

Consente di inoltrare diverse operazioni di Giroconto in automatico, per la durata "x" nel tempo.

E' sufficiente selezionare i rapporti di addebito ed accredito dall'apposito elenco ed inserire i dati del giroconto, dove fra quelli obbligatori vi è la "Data prima estrazione", la "Periodicità" e l'Importo.

Ai fini della presa in carico della disposizione è necessario, dopo aver verificato la correttezza dei dati immessi nella mappa riepilogativa, portare alla firma la richiesta (vedi paragrafo "[Come firmare le disposizioni](#)").

6.6 Girodivisa



The screenshot shows the 'Girodivisa' screen. At the top, there is a header with a wallet icon and the title 'Girodivisa'. Below the header, there are sections for 'SALDO DISPONIBILE' and 'DATI DELL'OPERAZIONE'. A modal window titled 'Attenzione' is displayed in the center, containing the message 'Nessun conto multidivisa presente'. At the bottom right of the modal, there is an 'OK' button. Below the modal, there is a section for 'RUBRICA DI ADDEBITO' with a text input field.

6.7 Prenotazione prelievo

Questa funzione consente di "Prenotare un prelievo" allo sportello, compilando i dati richiesti, tra cui:

- Numero di documento
- Località di rilascio
- Comune di rilascio
- Data di rilascio e scadenza
- Istituto
- Importo del prelievo

Prenotazione prelievo

CC0010082510 - CONTO CORRENTE
De-david Heinz-karl, De-pedys Ines

IBAN
IT17V0999002200CC0010082510

SALDO DISPONIBILE
43.750,03 €

SALDO CONTABILE
91.003,38 €

BENEFICIARIO

BENEFICIARIO
DE-DAVID HEINZ-KARL,DE-PEDYS INES

TIPO DI DOCUMENTO
CARTA D'IDENTITA

LOCALITÀ DI RILASCIO
Inserisci comune di rilascio

DATA DI RILASCIO
dd/mm/yyyy

NUMERO DI DOCUMENTO
Inserisci numero di documento

COMUNE DI RILASCIO
Inserisci comune di rilascio

DATA DI SCADENZA
dd/mm/yyyy

ISTITUTO DI PRELIEVO

ISTITUTO
BNL

FILIALE DI PRELIEVO

SPORTELLI (CAB)
Tutti

INDIRIZZO

IMPORTO DA PRELEVARE

IMPORTO
0,00

MODALITÀ DI PRELIEVO
CONTANTE

DIVISA
EUR

!
Ti ricordiamo che l'importo giornaliero massimo per il prelievo in contanti presso BNL è di 4.999,99 euro e presso gli altri istituti di 10.000,00 euro. In caso di prenotazione di valuta estera l'importo sarà disponibile, presso lo sportello da te scelto, a partire dal 6° giorno lavorativo successivo alla data di esecuzione dell'ordine e per i 5 giorni a seguire. In caso di prenotazione in valuta ti ricordiamo che il numero di giorni necessari per avere a disposizione i soldi in divisa nella filiale indicata sono 5.

Per proseguire verifica di aver inserito correttamente tutti i dati necessari

CONFERMA

6.8 Depositi Vincolati

Attenzione

Nessun rapporto abilitato

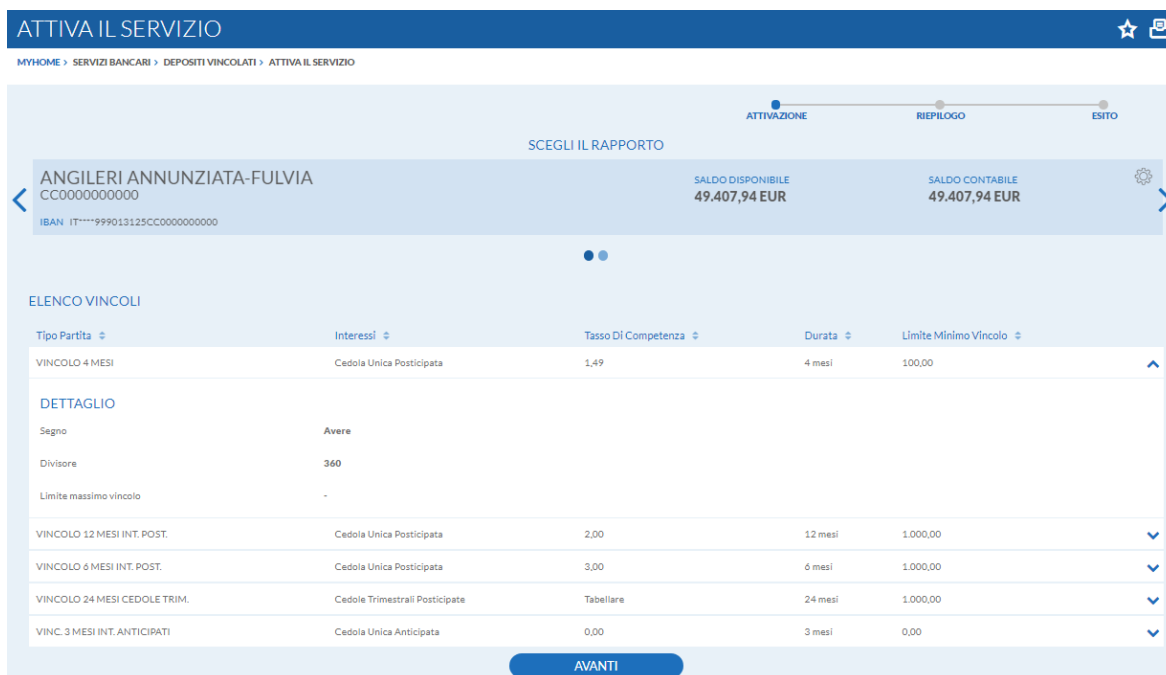
OK

Questo comparto permette al cliente di attivare e gestire il Servizio Vincoli (o Conti correnti a Partite) in relazione ai rapporti di Conto Corrente collegati al contratto Internet e per i quali tale servizio risulta consentito.

6.8.1 Attiva il Servizio

Questa funzione consente di attivare il servizio Vincoli o “Conto a Partite” su un rapporto di Conto Corrente ordinario collegato al contratto di Internet Banking e per il quale risulta abilitato il servizio in parola.

Selezionando il rapporto su cui si desidera attivare il servizio, apparirà l’elenco delle tipologie di vincoli attivabili.



ATTIVA IL SERVIZIO

MYHOME > SERVIZI BANCARI > DEPOSITI VINCOLATI > ATTIVA IL SERVIZIO

SCEGLI IL RAPPORTO

ANGILERI ANNUNZIATA-FULVIA
CC0000000000
IBAN IT****999013125CC0000000000

SALDO DISPONIBILE
49.407,94 EUR

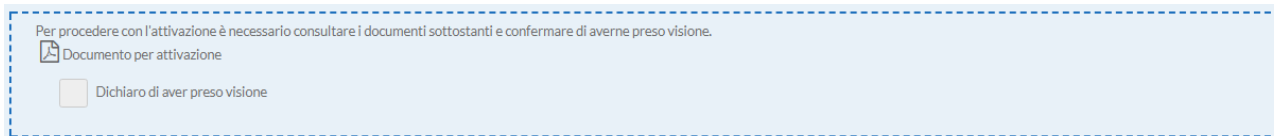
SALDO CONTABILE
49.407,94 EUR

ELENCO VINCOLI


Tipo Partita	Interessi	Tasso Di Competenza	Durata	Limite Minimo Vincolo
VINCOLO 4 MESI	Cedola Unica Posticipata	1,49	4 mesi	100,00
DETTAGLIO				
Segno	Avere			
Divisore	360			
Limite massimo vincolo	-			
VINCOLO 12 MESI INT. POST.	Cedola Unica Posticipata	2,00	12 mesi	1.000,00
VINCOLO 6 MESI INT. POST.	Cedola Unica Posticipata	3,00	6 mesi	1.000,00
VINCOLO 24 MESI CEDOLE TRIM.	Cedole Trimestrali Posticipate	Tabellare	24 mesi	1.000,00
VINC. 3 MESI INT. ANTICIPATI	Cedola Unica Anticipata	0,00	3 mesi	0,00

AVANTI

Una volta entrati nella maschera di dettaglio dopo aver cliccato il pulsante “Avanti”, viene riportata la modalità di richiesta di attivazione.



Per procedere con l'attivazione è necessario consultare i documenti sottostanti e confermare di averne preso visione.

 Documento per attivazione

☐ Dichiaro di aver preso visione

Il cliente deve obbligatoriamente prendere visione del documento proposto cliccando sul link medesimo e valorizzando il check box di conferma di presa visione.

Successivamente viene richiesto all’utente di procedere con la firma della richiesta (vedi paragrafo “[Come firmare le disposizioni](#)”).

6.8.2 Attiva un Nuovo Vincolo

E’ la funzione che permette di accedere alla maschera di attivazione di un Nuovo Vincolo.

Nello specifico è necessario selezionare il conto su cui si desidera operare e, una volta scelta la tipologia di vincolo di interesse tra quelle proposte in elenco, cliccare sul pulsante “Attiva”.

ATTIVA UN NUOVO VINCOLO

MYHOME > SERVIZI BANCARI > DEPOSITI VINCOLATI > ATTIVA UN NUOVO VINCOLO

SCELTA
COMPILAZIONE
RIEPILOGO
ESITO

SCEGLI IL RAPPORTO

ANGILERI ANNUNZIATA-FULVIA
CC0000000000
IBAN IT****999013100CC0000000000

SALDO DISPONIBILE
26.846,11 EUR

SALDO CONTABILE
26.846,11 EUR

ELENCO VINCOLI

Tipo Partita	Interessi	Tasso Di Competenza	Durata	Limite Minimo Vincolo	
VINCOLO 4 MESI	Cedola Unica Posticipata	1,49	4 mesi	100,00	ATTIVA
DETTAGLIO					
Segno	Avere				
Divisore	360				
Limite massimo vincolo	-				
VINCOLO 12 MESI INT. POST.	Cedola Unica Posticipata	2,00	12 mesi	1.000,00	ATTIVA
VINCOLO 6 MESI INT. POST.	Cedola Unica Posticipata	3,00	6 mesi	1.000,00	ATTIVA
VINCOLO 24 MESI CEDOLE TRIM.	Cedole Trimestrali Posticipate	Tabellare	24 mesi	1.000,00	ATTIVA
VINC. 3 MESI INT. ANTICIPATI	Cedola Unica Anticipata	0,00	3 mesi	0,00	ATTIVA

Nella schermata successiva sono riportati il “vincolo” o conto a partite scelto, con le relative condizioni ed un campo digitabile dall’utente per indicare l’importo in Euro da vincolare.

ATTIVA UN NUOVO VINCOLO

MYHOME > SERVIZI BANCARI > DEPOSITI VINCOLATI > ATTIVA UN NUOVO VINCOLO

INDIETRO

SCELTA
COMPILAZIONE
RIEPILOGO
ESITO

Conto corrente
ANGILERI ANNUNZIATA-FULVIA CC0990000000

CONDIZIONI VINCOLO

Tipo partita	VINCOLO 4 MESI	Interessi	Cedola Unica Posticipata
Segno	Avere	Limite minimo vincolo	100,00
Durata	4 mesi	Limite massimo vincolo (EUR)	-
Tasso di competenza	1,49		
Divisore	360		

IMPORTO DA VINCOLARE
10000,00

NOTE
PROVA

Avanti

Confermato l'importo con il tasto "Avanti", il sistema presenterà una maschera riepilogativa della disposizione in questione con la possibilità di modifica dei dati inseriti.

ATTIVA UN NUOVO VINCOLO

MYHOME > SERVIZI BANCARI > DEPOSITI VINCOLATI > ATTIVA UN NUOVO VINCOLO

SCELTA
COMPLAZIONE
RIEPILOGO
ESITO

DATI SOTTOSCRIZIONE VINCOLO

Conto corrente	ANGILERI ANNUNZIATA-FULVIA CC0990000000	Competenze lordi (EUR)	0,50
Numero partita	0	Competenze nette (EUR)	0,37
Importo (EUR)	100,00	Aliquota ritenuta	26,00
Data inserimento	23/06/2017	Ritenuta (EUR)	0,13
Data scadenza	23/10/2017	Note	-
Data decorrenza	23/06/2017		

CONDIZIONI VINCOLO

Tipo partita	VINCOLO 4 MESI	Interessi	Cedola Unica Posticipata
Segno	Avere	Limite minimo vincolo	100,00
Durata	4 mesi	Limite massimo vincolo (EUR)	-
Tasso di competenza	1,49		
Divisore	360		

MODIFICA

Prendo atto del messaggio di avviso generico del 9999

☐ SI ☐ NO

Nel rispetto della normativa vigente dichiaro di essere il titolare effettivo dell'operazione in corso di esecuzione.

☒ SI ☐ NO

Conferma dell'operazione tramite cellulare

MI TROVO IN ITALIA

MI TROVO ALL'ESTERO

Secondo il profilo di sicurezza da te selezionato potrai tranquillamente procedere con la conferma dell'operazione mediante autenticazione telefonica tramite numero abilitato.

Per sicurezza potrebbe esserti richiesta la tua data di nascita.

ATTENZIONE: La telefonata non deve essere anonima: l'identificativo del chiamante non deve essere nascosto.

LA CHIAMATA È GRATUITA!

ANNULLA
CONFERMA

Ai fini della presa in carico del nuovo vincolo è necessario, dopo aver verificato la correttezza dei dati immessi nella mappa riepilogativa, portare alla firma la richiesta (vedi paragrafo "Come firmare le disposizioni").

6.8.3 I tuoi Vincoli

Questa funzione permette al cliente di visualizzare, per ciascun rapporto di conto corrente collegato al contratto di Internet Banking ed abilitato alla Gestione dei vincoli o Conti a Partite, l'elenco dei Vincoli (o Partite) a valere sugli stessi.

I TUOI VINCOLI

MYHOME > SERVIZI BANCARI > DEPOSITI VINCOLATI > I TUOI VINCOLI

SCEGLI IL RAPPORTO

ANGILERI ANNUNZIATA-FULVIA
CC0000000000
IBAN IT****999013100CC0000000000

SALDO DISPONIBILE
26.846,11 EUR

SALDO CONTABILE
26.846,11 EUR

FILTRI

ELENCO VINCOLI


Tipo Partita	Interessi	Stato	Data Decorrenza	Data Scadenza	Tasso Di Competenza	Importo (EUR)	
VINCOLO 6 MESI INT. POST.	Cedola Unica Posticipata	Attivo	02/03/2016	02/09/2016	4,50	1.500,00	<div>REVOCA</div>


DETTAGLIO


Conto	ANGILERI ANNUNZIATA-FULVIA CC0990000000	Tasso di svincolo	1,00
Numero partita	399	Competenze lordi (EUR)	34,03
Segno	Avere	Competenze nette (EUR)	25,18
Data inserimento	02/03/2016	Aliquota ritenuta	26,00
Data annulla	-	Ritenuta (EUR)	8,85
Data estinzione	02/09/2016	Note	prova
Penale applicata (EUR)	0,00		

VINCOLO 6 MESI INT. POST. Cedola Unica Posticipata Attivo 24/05/2016 24/11/2016 4,50 1.100,00

REVOCA

Dall'elenco dei vincoli attivi è possibile verificarne la tipologia, controllarne lo stato ed accedere ai singoli dettagli cliccando sul link .

Accedendo al dettaglio completo si può stampare il riepilogo in formato PDF .

Infine, se la tipologia di vincolo lo prevede, sarà possibile revocare la disposizione cliccando sul pulsante  e successivamente confermare l'operazione.

6.9 Ricarica Conto

Ricarica conto

NUOVA DOMICILIAZIONE

RID ATTIVI/INSERITI

CC0010082510 - CONTO CORRENTE
De-david Heinz-karl, De-pedys Ines

IBAN

IT17Y0999002200CC0010082510

SALDO DISPONIBILE

43.189,03 €

SALDO CONTABILE

90.445,38 €

DATI

INTESTATARIO

INSERISCI INTESTATARIO

IBAN

Inserisci IBAN

Per proseguire verifica di aver inserito
correttamente tutti i dati necessari

PROSEGUI >

6.9.1 Rid Attivi

E' la funzione che permette la domiciliazione di un nuovi Rid Attivi (mandati SDD) e la visualizzazione dei Rid Attivi Inseriti.


NUOVA DOMICILIAZIONE



RID ATTIVI/INSERITI

6.9.1.1 Nuova Domiciliazione

E' la funzione che permette la domiciliazione di un nuovo Rid Attivo.

In particolare, per procedere all'inserimento del mandato è necessario:

1. Selezionare il rapporto su cui aprire la domiciliazione;
2. Selezionare l'intestatario creditore mediante l'apposito pulsante ;
3. Inserire le coordinate IBAN.

RID ATTIVI  

MYHOME > SERVIZI BANCARI > RICARICA CONTO > RID ATTIVI

NUOVA DOMICILIAZIONE

RID ATTIVI/INSERITI

COMPILAZIONE RIEPILOGO ESITO

SCEGLI IL CONTO

ANGILERI ANNUNZIATA-FULVIA aas conto angileri - Conto Corrente IBAN IT89D0999003279CC0000078058	SALDO DISPONIBILE 41.039,19 EUR <small>IMP. VINCOLATI 0,00 EUR</small>	SALDO CONTABILE 102.220,46 EUR
--	---	--

INTESTATARIO

ANGILERI ANNUNZIATA-FULVIA

IBAN

AVANTI

Concluso l’inserimento dei dati verrà proposta una mappa di riepilogo dei dati.

Ai fini della presa in carico della nuova domiciliazione è necessario, dopo aver verificato la correttezza dei dati immessi nella mappa riepilogativa, portare alla firma la richiesta (vedi paragrafo “Come firmare le disposizioni”).

6.10 Assegni

6.10.1 Lista libretti

E’ la funzione che fornisce l’elenco dei carnet disponibili e/o utilizzati collegati ai propri rapporti di conto corrente.

Assegni

LISTA LIBRETTI
RICHIESTA LIBRETTO
ARCHIVIO PASS
RICHIESTA ASSEGNO CIRCOLARE
RICHIESTA LIBRETTO (FER)

CC0010082510 - CONTO CORRENTE
De-david Heinz-karl, De-pedys Ines

IBAN
IT17Y0999002200CC0010082510

SALDO DISPONIBILE
43.750,03 €

SALDO CONTABILE
91.003,38 €

Filtri ^
PERIODO DI RIFERIMENTO ?
02/11/2010 02/05/2022
Cancella filtri APPLICA

ELENCO LIBRETTI ?
Clicca sulla riga per vedere gli assegni di ciascun libretto

Numero del libretto	Data di rilascio	Stato libretto	
2134706931	28/03/2014	Disponibile	BLOCCA
2133825551	30/03/2011	Disponibile	BLOCCA

Una volta individuato un libretto è possibile accedere al dettaglio per visualizzare i singoli assegni ed il relativo stato.

INTESTATARIO DE-DAVID HEINZ-KARL-DE-PEDYS INES		NUMERO CONTO CC0010082510	IBAN IT17Y0999002200CC0010082510	
Numero assegno	Data emissione	Data accreditato	Stato	Importo
2134706931	-	-	Incassato	-
2134706932	-	-	Rilasciato	-
2134706933	-	-	Rilasciato	-
2134706934	-	-	Rilasciato	-
2134706935	-	-	Rilasciato	-
2134706936	-	-	Rilasciato	-
2134706937	-	-	Rilasciato	-
2134706938	-	-	Rilasciato	-
2134706939	-	-	Rilasciato	-
2134706940	-	-	Rilasciato	-

INDIETRO

6.10.2 Richiesta libretto

Questa funzione consente di effettuare richiesta di invio libretto assegni, con spedizione ad un determinato indirizzo anagrafico, in relazione a specifico rapporto selezionato.

Assegni

LISTA LIBRETTI **RICHIESTA LIBRETTO** ARCHIVIO PASS RICHIESTA ASSEGNO CIRCOLARE RICHIESTA LIBRETTO (FER)

CC0010082510 - CONTO CORRENTE
De-david Heinz-karl, De-pedys Ines

IBAN
IT17Y0999002200CC0010082510

SALDO DISPONIBILE
43.750,03 €

SALDO CONTABILE
91.003,38 €

RICHIESTA LIBRETTO

NOME E COGNOME
De-David Heinz-Karl,De-Pedys Ines


PROVINCIA
BERGAMO

CITTA
Lefte

CAP
24026

INDIRIZZO
Via Francesco Lanzoni 37

AI SENSI E PER EFFETTO DELL'ARTICOLO 124 DEL REGIO DECRETO DEL 21/12/1933 NO 1736 E SUCCESSIVE MODIFICHE E INTEGRAZIONI DICHIARO DI NON ESSERE INTERDETTO DALL'EMMISSIONE DI ASSEGNI
☐ Si ☐ No

Per proseguire verifica di aver inserito correttamente tutti i dati necessari 

PROSEGUI >

Per procedere con la richiesta è necessario accettare le condizioni riportate a fondo pagina.

Ai fini della presa in carico della richiesta è necessario, dopo aver verificato la correttezza dei dati immessi nella mappa riepilogativa, portare alla firma la richiesta (vedi paragrafo "[Come firmare le disposizioni](#)").

6.10.3 Archivio pass

La funzione "Archivio pass" consente di ricercare un singolo assegno.

Pagina 38

Assegni

LISTA LIBRETTI	RICHIESTA LIBRETTO	ARCHIVIO PASS	RICHIESTA ASSEGNO CIRCOLARE	RICHIESTA LIBRETTO (FER)
----------------	--------------------	----------------------	-----------------------------	--------------------------

COMPILAZIONE DATI

ESTREMI DELL'ASSEGNO DA VERIFICARE

NUMERO ASSEGNO



CAB ASSEGNO

Per proseguire verifica di aver inserito correttamente tutti i dati necessari  **PROSEGUI >**

6.10.4 Richiesta assegno circolare

E' la funzione che consente di inserire la richiesta di emissione di un assegno circolare.

Nello specifico è necessario indicare il *beneficiario* e l'*importo* dell'assegno.


RICHIESTA ASSEGNO CIRCOLARE  

MYHOME > SERVIZI BANCARI > ASSEgni > RICHIESTA ASSEGNO CIRCOLARE

COMPILAZIONE


RIEPILOGO

ESITO


SCEGLI IL RAPPORTO
ANGILERI ANNUNZIATA-FULVIA - CC0000078057 


ANGILERI ANNUNZIATA-FULVIA
CC0000078057
IBAN IT****999013111CC0000078057


SALDO DISPONIBILE
-16,61 EUR

SALDO CONTABILE
-16,61 EUR 

DATI DELL'ASSEGNO CIRCOLARE

ORDINANTE
ANGILERI ANNUNZIATA-FULVIA 

BENEFICIARIO


IMPORTO
0000000,00 

SPEDIZIONE ASSEGNO

DESTINATARIO
ANGILERI ANNUNZIATA-FULVIA

C/O

STATO
ITALIA

PROVINCIA
BOLOGNA

CITTÀ/COMUNE
Bentivoglio

INDIRIZZO
Via Cavina Anacleto 6

CAP
40010

Avanti

Proseguendo tramite il pulsante avanti, il sistema proporrà la maschera riepilogativa della richiesta.

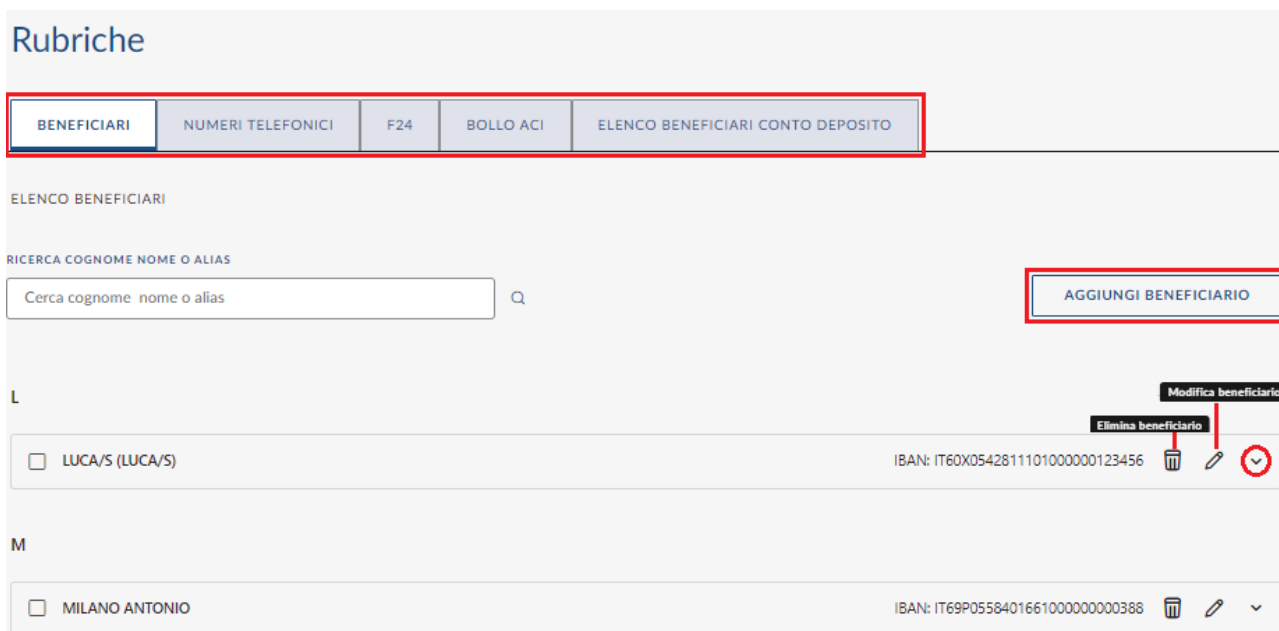
Ai fini della presa in carico della richiesta è necessario, dopo aver verificato la correttezza dei dati immessi nella mappa riepilogativa, portare alla firma la richiesta (vedi paragrafo “[Come firmare le disposizioni](#)”).

6.10.5 Richiesta libretto (FER)




6.11 Rubriche

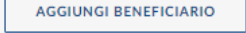
Questo comparto si riferisce all’archivio anagrafico, ovvero mostra l’elenco dei beneficiari/numeri/contribuenti etc. salvati divisi per tipologie e permette di cercarli, modificarli o aggiungerne altri.

In particolare, vi è la funzionalità di Ricerca Beneficiario per Nome/cognome o Alias (altra denominazione) all’interno dell’archivio completo:

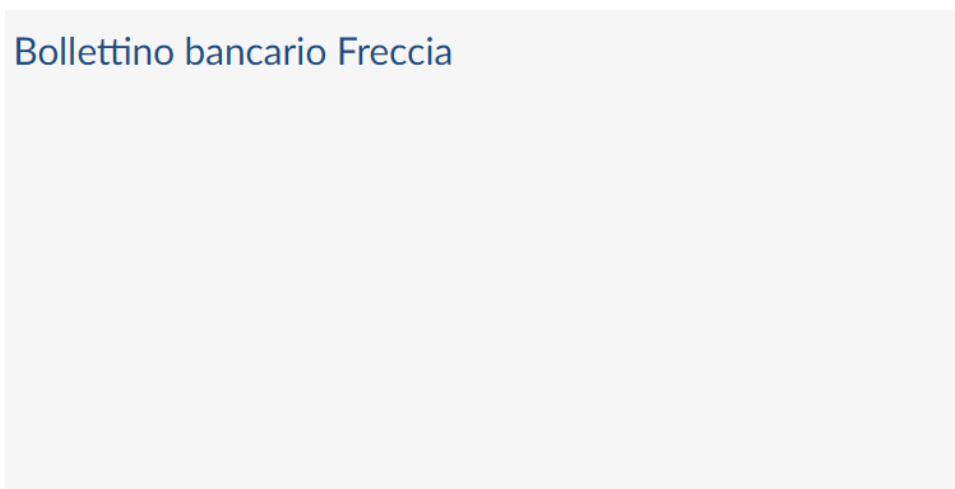


Inoltre, l’Elenco Beneficiari permette di Visualizzare i dettagli dei singoli profili ed anche di procedere in Modifica o Cancellazione mediante i relativi pulsanti:

- “” consente di modificare il beneficiario, mentre “” consente di eliminarlo,
- “” consente di visualizzare il dettaglio completo dell’anagrafica.



Infine, attraverso il tasto  è possibile accedere alla maschera per caricare e salvare nuovi profili.

6.12 Bollettino bancario Freccia



E' la funzione che permette l'inserimento di un Bollettino Bancario Freccia.

In particolare, è necessario procedere all'inserimento dei dati richiesti e procedere alla conferma tramite il pulsante "Avanti".

BOLLETTINO BANCARIO FRECCIA  

MYHOME > SERVIZI BANCARI > RICARICA CONTO > BOLLETTINO BANCARIO FRECCIA

COMPILAZIONE

ESITO

SCEGLI IL CONTO DI ADDEBITO

ANGILERI ANNUNZIATA-FULVIA - CC0000078057

Q

ANGILERI ANNUNZIATA-FULVIA
CC0000078057
IBAN IT****999013111CC0000078057

SALDO DISPONIBILE
-16,61 EUR

SALDO CONTABILE
-16,61 EUR

CODICE IDENTIFICATIVO PAGAMENTO

00000


NGLNNZ37C54A785D

COORDINATE BANCARIE CREDITORE

IT83D0999013111CC0000078057

DATA SCADENZA

23/11/2017



DATI DEL DEBITORE


Annunziata Fulvia Angileri

A FAVORE DI

ANGILERI ANNUNZIATA-FULVIA

IMPORTO

0,00



CIN IMPORTO

CIN INTERMEDIO

CIN COMPLESSIVO

CODICE ESENZIONE

1

CODICE DIVISA E.

E

MOTIVO DL PAGAMENTO

VERSAMENTO

Avanti

Una volta inserito il bollettino apparirà una maschera riepilogativa da cui sarà possibile scaricare il dettaglio della disposizione in formato PDF.

BOLLETTINO BANCARIO FRECCIA
☆

MYHOME > SERVIZI BANCARI > RICARICA CONTO > BOLLETTINO BANCARIO FRECCIA

COMPILAZIONE

ESITO

[SCARICA DOCUMENTO](#)

Conto di addebito	ANGILERI ANNUNZIATA-FULVIA - CC0000078057	Cin complessivo	H
Codice identificativo	00000NGLNNZ37C54A785D	Data scadenza	23/11/2017
Importo	10	Codice esenzione	1
Coordinate bancarie creditore	IT83-D099-9013-111C-C000-0078-057	A favore di	ANGILERI ANNUNZIATA-FULVIA
Cin importo	5	Codice divisa E.	E
Cin intermedio	B	Debitore bollettino	Annunziata Fulvia Angileri

[MODIFICA](#)
[ANNULLA](#)

7. Pagamenti

Questa sezione contiene le varie funzionalità per effettuare le specifiche tipologie di pagamenti elencati nei paragrafi sottostanti.

7.1 Bonifico

7.1.1 Bonifico

Questo è il comparto che consente di procedere nella compilazione e nell'inoltro di varie tipologie di disposizioni di pagamento a livello nazionale ed estero.

La schermata iniziale è suddivisa in vari raggruppamenti, contenente ognuno una specifica tipologia di bonifico come da paragrafi sottostanti.

7.1.1.1 Bonifico SEPA

Questa funzione permette di inserire Bonifici Esteri come disposizione specifica internazionale verso "Paesi dell'Area SEPA".

La SEPA ovvero la *Single Euro Payments Area* (Area Unica dei Pagamenti in Euro) è l'area in cui i cittadini, le imprese, le pubbliche amministrazioni e gli altri operatori economici possono effettuare e ricevere pagamenti in euro, sia all'interno dei confini nazionali che fra i paesi che ne fanno parte, secondo condizioni di base, diritti ed obblighi uniformi, indipendentemente dalla loro ubicazione all'interno della SEPA.

Campi obbligatori:

- **Nome e cognome Beneficiario;**
- **Coordinata IBAN Beneficiario;**
- **Indicazione Ordinante;**
- **Importo.**

Bonifico

Lorem ipsum dolor sit amet, consectetur adipiscing elit, sed eiusmod tempor incididunt ut labore et dolore magna aliqua. Ut enim ad minim veniam, quis nostrum exercitationem ullam corporis suscipit laboriosam, nisi ut aliquid ex ea commodi consequatur.

SEPA

AGEVOLAZIONI FISCALI

ESTERO

INTERNO

DONAZIONE

STIPENDI

PERIODICO

CC0010082510 - CONTO CORRENTE
De-david Heinz-karl, De-pedys ines

☐ Visualizza conti di altre banche

ORDINANTE
DE-DAVID HEINZ-KARL,DE-PEDYS INES

IBAN
IT17Y0999002200CC0010082510

SALDO DISPONIBILE
43.189,03 €

SALDO CONTABILE
90.445,38 €

C RIPETI BONIFICO PRECEDENTE

BENEFICIARIO

NOMINATIVO
Nome e cognome

IBAN
IBAN del beneficiario

☐ Salva il beneficiario in rubrica

Dati facoltativi

TIPO ESECUZIONE

☒ Bonifico ordinario

DATA DI ESECUZIONE
gg/mm/aaaa

☐ Bonifico Urgente

☐ Bonifico Istantaneo

Hai bisogno fare questo pagamento più volte nel tempo?

PASSA AL BONIFICO PERIODICO

DATI DEL PAGAMENTO

IMPORTO
0,00


CAUSALE (FACOLTATIVA)

Per proseguire verifica di aver inserito correttamente tutti i dati necessari

PROSEGUI >

Si può, inoltre, selezionare le modalità “urgente” o “istantaneo” in base alle abilitazioni concesse.

E' possibile richiamare un bonifico precedentemente disposto utilizzando la funzione *"Ripeti Bonifico Precedente"* o predisporre il salvataggio di un nuovo beneficiario spuntando l'apposita casella *"Salva il beneficiario in rubrica"*.

L'archivio fornitori comprensivo di tutte le anagrafiche memorizzate, può essere richiamato dall'apposita funzione di Rubrica  (vedi paragrafo ["Rubriche e beneficiari"](#)).

Ai fini della presa in carico del bonifico è necessario, dopo aver verificato la correttezza dei dati immessi nella mappa riepilogativa, portare alla firma la richiesta (vedi paragrafo ["Come firmare le disposizioni"](#)).

RIEPILOGO

SALDI	Pre-Operazione	43.749,03 €
	Post-Operazione	43.194,03 €
TIPO DI OPERAZIONE	Bonifico	Ordinario
ORDINANTE	Nominativo	DE DAVID HEINZ KARL, DE PEDYS INES
	IBAN	IT17Y0999002200CC0010082510
BENEFICIARIO	Nominativo	VITO LOBASSO
	IBAN	IT14D0605502100000001234567
	Banca	BANCA ADRIATICA S.P.A.
	Bic	BLOPIT22XXX
	Dati aggiuntivi	Mostra altro ▾
DATI DI PAGAMENTO	Importo	555,00 €
	Importo totale	555,00 €
	Data valuta di accredito	16/05/2022
	Data di esecuzione	13/05/2022
	Causale	saldo fattura n. 5

☒ Nel rispetto della normativa vigente dichiaro di essere il titolare effettivo dell'operazione in corso di esecuzione

[INDIETRO](#) [PROSEGUI >](#)

Autenticazione tramite password dispositiva

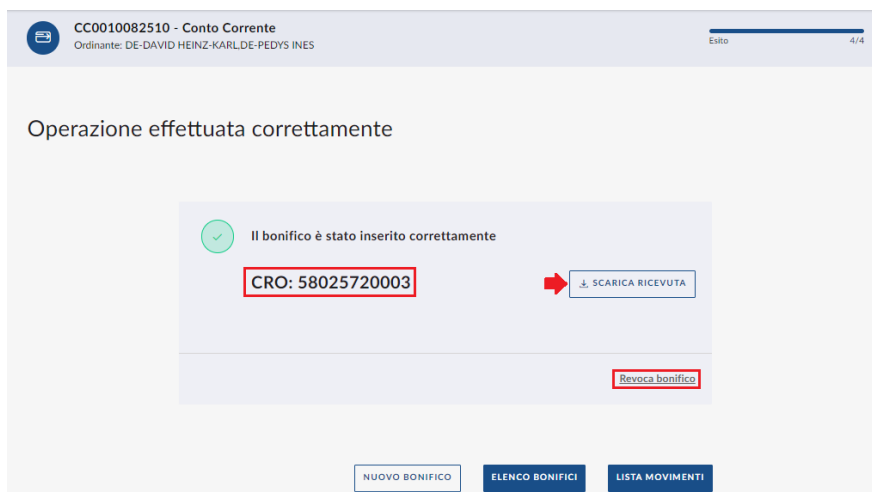
INSERISCI LA PASSWORD DISPOSITIVA

Password dispositiva 

[INDIETRO](#) [PROSEGUI](#)

Infine, dopo la corretta apposizione di firma ed il conseguente inoltro della disposizione, viene data l'opportunità di aprire e scaricare il dettaglio dell'eseguito in formato PDF attraverso il link [SCARICA RICEVUTA](#).

A video viene inoltre visualizzato il CRO del bonifico appena eseguito.



Qualora si volesse procedere alla Revoca del bonifico, utilizzare l'apposito link [Revoca bonifico](#).

7.1.1.2 Bonifici Agevolazioni Fiscali

Questa funzione permette di eseguire i seguenti bonifici per agevolazioni fiscali:

- Bonifico per la fruizione della detrazione fiscale per la ristrutturazione edilizia regolata dalle leggi 449/97, 448/99, 448/01.
- Bonifico per la fruizione della detrazione fiscale per il risparmio energetico regolata dalla legge 296/2006.
- Bonifico per la fruizione della detrazione fiscale per la ristrutturazione edilizia per gli arredi regolata dalla legge 90-13 e successive modifiche.
- Bonifico per la fruizione della detrazione fiscale per la ristrutturazione antisismica regolata dalla legge art. 16, DL 63-2013.

Si può optare per una di queste quattro tipologie di bonifico attraverso la funzione:

TIPOLOGIA BONIFICO AGEVOLAZIONE FISCALE

SELEZIONARE UN TIPO BONIFICO ▼

E' quindi possibile selezionare una delle seguenti voci:

Bonifico per Ristrutturazione edilizia

Bonifico per Risparmio Energetico

Bonifico per Ristrutturazione Edilizia - Arredi

Bonifico per Ristrutturazione Antisismica

Tra le voci obbligatorie, oltre a quelle già citate per il Bonifico, il campo codice fiscale contribuente/partita Iva dell'ordinante e del beneficiario.

In particolare, nella sezione dei dati del soggetto che beneficerà dello sgravio fiscale si può scegliere fra le due modalità "Privato/Azienda" e "Condominio", in maniera da indicare gli specifici codici fiscali o partite Iva.

Bonifico

SEPA	AGEVOLAZIONI FISCALI	ESTERO	INTERNO	DONAZIONE	STIPENDI	PERIODICO
CC0010082510 - CONTO CORRENTE De-david Heinz-karl, De-pedys Ines						
ORDINANTE DE-DAVID HEINZ-KARL-DE-PED...		IBAN IT17Y0999002200CC0010082510	SALDO DISPONIBILE 43.750,03 €	SALDO CONTABILE 91.003,38 €		
BENEFICIARIO						
NOMINATIVO Nome e cognome		IBAN IBAN del beneficiario				
C.F./P.IVA C.F./P.IVA beneficiario		STATO RESIDENZA Stato di residenza del beneficiario				
TIPOLOGIA BENEFICIARIO <input checked="" type="radio"/> Persona fisica <input type="radio"/> Persona giuridica						
<input type="checkbox"/> Salva il beneficiario in rubrica						
Altri dati anagrafici						
INSERISCI I DATI DEL SOGGETTO CHE BENEFICERÀ DELLO SGRAVIO FISCALE						
<input checked="" type="radio"/> PRIVATO/AZIENDA		<input type="radio"/> CONDOMINIO				
CODICE FISCALE C.F./P.IVA ordinante						
<input type="button" value="Aggiungi"/>						
DATI DI PAGAMENTO						
IMPORTO 0,00		DATA VALUTA DI ADDEBITO gg/mm/aaaa				
TIPOLOGIA BONIFICO AGEVOLAZIONE FISCALE SELEZIONARE UN TIPO BONIFICO						
CAUSALE (FACOLTATIVA)						

Ai fini della presa in carico del bonifico è necessario, dopo aver verificato la correttezza dei dati immessi nella mappa riepilogativa, portare alla firma la richiesta (vedi paragrafo [“Come firmare le disposizioni”](#)).

7.1.1.3 Bonifico Estero

Questa funzione permette di inserire Bonifici Esteri come disposizione generica internazionale verso paesi fuori Area Sepa.

Campi obbligatori:

- **Dati anagrafici Beneficiario;**
- **Stato Residenza Beneficiario;**
- **Coordinate di accredito Beneficiario (IBAN o altra coordinata);**
- **Codice Swift/Bic Banca di accredito;**
- **Indicazione Ordinante;**
- **Importo;**

- **Valuta;**
- **Descrizione causale.**

Bonifico

SEPA
AGEVOLAZIONI FISCALI
ESTERO
INTERNO
DONAZIONE
STIPENDI
PERIODICO

CC0010082510 - CONTO CORRENTE
De-david Heinz-karl, De-pedys Ines

ORDINANTE	IBAN	SALDO DISPONIBILE	SALDO CONTABILE
DE-DAVID HEINZ-KARL.DE-PED...	IT17Y0999002200CC0010082510	43.750,03 €	91.003,38 €

BENEFICIARIO

NOMINATIVO Nome e cognome	IBAN IBAN del beneficiario
STATO Stato del beneficiario	SWIFT Codice swift

☐ Salva il beneficiario in rubrica ?

Compila dati anagrafici

DATI DEL PAGAMENTO

IMPORTO 0,00	VALUTA 	DATA VALUTA DI ADDEBITO gg/mm/aaaa	MODALITÀ ADDEBITO SPESE CONDIVISE
CAUSALE 			

Per proseguire verifica di aver inserito correttamente tutti i dati necessari
PROSEGUI >

Ai fini della presa in carico del bonifico è necessario, dopo aver verificato la correttezza dei dati immessi nella mappa riepilogativa, portare alla firma la richiesta (vedi paragrafo “[Come firmare le disposizioni](#)”).

7.1.1.4 Bonifico Interno

Il Bonifico interno è una disposizione di pagamento che consente di trasferire una somma di denaro, in divisa Euro dal conto corrente dell’ordinante al conto corrente del soggetto beneficiario, entrambi correntisti della stessa Banca.

Dopo aver selezionato il conto corrente sul quale addebitare l’operazione si procede completando il modello con le relative indicazioni.

Campi obbligatori:

- **Nome e cognome Beneficiario;**
- **Coordinata IBAN Beneficiario;**
- **Importo.**



Bonifico

SEPA	AGEVOLAZIONI FISCALI	ESTERO	INTERNO	DONAZIONE	STIPENDI	PERIODICO
------	----------------------	--------	---------	-----------	----------	-----------

CC0010082510 - CONTO CORRENTE
De-david Heinz-karl, De-pedys Ines


ORDINANTE	IBAN	SALDO DISPONIBILE	SALDO CONTABILE
DE-DAVID HEINZ-KARL, DE-PED... ▼	IT17Y0999002200CC0010082510	43.750,03 €	91.003,38 €

BENEFICIARIO


NOMINATIVO	IBAN
Nome e cognome 	IBAN del beneficiario 

☐ Salva il beneficiario in rubrica ⓘ

DATI DEL PAGAMENTO

IMPORTO
 0,00

CAUSALE (FACOLTATIVA) 0/200

Per proseguire verifica di aver inserito correttamente tutti i dati necessari  **PROSEGUI >**

Ai fini della presa in carico del bonifico è necessario, dopo aver verificato la correttezza dei dati immessi nella mappa riepilogativa, portare alla firma la richiesta (vedi paragrafo “[Come firmare le disposizioni](#)”).

7.1.1.5 Bonifico Donazione

E’ la funzione che permette di eseguire bonifici per donazione potendo selezionare il beneficiario da un apposito elenco, al quale si accede cliccando nel campo “Beneficiario”.

Una volta aperta la lista dei beneficiari, censita e mantenuta dalla Banca, si può selezionare un nominativo al fine di ottenere l’inserimento dei relativi dati all’interno della maschera di compilazione della disposizione.

Per il resto, è necessario completare il bonifico con le ulteriori indicazioni obbligatorie come già evidenziate per il bonifico ordinario.

Bonifico

SEPA
AGEVOLAZIONI FISCALI
ESTERO
INTERNO
DONAZIONE
STIPENDI
PERIODICO

CC0010082510 - CONTO CORRENTE
De-david Heinz-karl, De-pedys Ines

ORDINANTE	IBAN	SALDO DISPONIBILE	SALDO CONTABILE
DE-DAVID HEINZ-KARL,DE-PED... ▼	IT17Y0999002200CC0010082510	43.750,03 €	91.003,38 €

BENEFICIARIO

BENEFICIARIO ASSOCIAZIONE CUCCIOLO	IBAN IT92Z0538767061000000045298
STATO RESIDENZA Stato residenza	

[Altri dati anagrafici](#) ▼

DATI DEL PAGAMENTO

IMPORTO 0,00	DATA VALUTA DI ACCREDITO gg/mm/aaaa
CAUSALE (DONAZIONE A FAVORE DI) (FACOLTATIVA) 0/200	

per proseguire verifica di aver inserito correttamente tutti i dati necessari ⓘ
PROSEGUI >

Ai fini della presa in carico del bonifico è necessario, dopo aver verificato la correttezza dei dati immessi nella mappa riepilogativa, portare alla firma la richiesta (vedi paragrafo “[Come firmare le disposizioni](#)”).

7.1.1.6 Bonifico Stipendi

Questa funzione è quella relativa al Bonifico Stipendio (causale stipendio).

Dopo aver selezionato il conto corrente sul quale addebitare l’operazione (viene anche riportato il saldo Contabile / Disponibile) si procede completando il modello con le relative indicazioni.

I campi obbligatori da inserire sono:

- **Nome e cognome Beneficiario;**
- **Coordinata IBAN del beneficiario;**
- **Indicazione Ordinante;**
- **Importo.**

Bonifico

SEPA
AGEVOLAZIONI FISCALI
ESTERO
INTERNO
DONAZIONE
STIPENDI
PERIODICO

CC0010082510 - CONTO CORRENTE
De-david Heinz-karl, De-pedys Ines

ORDINANTE	IBAN	SALDO DISPONIBILE	SALDO CONTABILE
DE-DAVID HEINZ-KARL, DE-PED...	IT17Y0999002200CC0010082510	43.750,03 €	91.003,38 €

BENEFICIARIO

NOMINATIVO
Nome e cognome
☐

IBAN
IBAN del beneficiario

☐ Salva il beneficiario in rubrica ?

Altri dati anagrafici

DATI DEL PAGAMENTO

IMPORTO
0,00

DATA VALUTA DI ACCREDITO
gg/mm/aaaa

CAUSALE (FACOLTATIVA)
0/200

Per proseguire verifica di aver inserito correttamente tutti i dati necessari
PROSEGUI >

Ai fini della presa in carico del bonifico è necessario, dopo aver verificato la correttezza dei dati immessi nella mappa riepilogativa, portare alla firma la richiesta (vedi paragrafo “[Come firmare le disposizioni](#)”).

7.1.1.7 Bonifico Periodico

E’ la funzione che permette di accedere alla pagina necessaria per disporre un bonifico periodico. Prevede la possibilità di eseguire diversi bonifici in automatico, per la durata “x” nel tempo.

I campi obbligatori da personalizzare, oltre a quelli già indicati per il Bonifico ordinario, sono:

- **Data di prima esecuzione;**
- **Cadenza degli addebiti (periodicità).**

Per capire meglio l’utilità di questa funzione si può pensare alla cadenza periodica del pagamento per l’affitto di un bene mobile/immobile.

Bonifico

SEPA
AGEVOLAZIONI FISCALI
ESTERO
INTERNO
DONAZIONE
STIPENDI
PERIODICO

CC0010082510 - CONTO CORRENTE
De-david Heinz-karl, De-pedys Ines

ORDINANTE	IBAN	SALDO DISPONIBILE	SALDO CONTABILE
DE-DAVID HEINZ-KARL,DE-PED...	IT17Y0999002200CC0010082510	43.750,03 €	91.003,38 €

BENEFICIARIO

NOMINATIVO
Nome e cognome

IBAN
IBAN del beneficiario

☐ Salva il beneficiario in rubrica

Dati facoltativi

PERIODICITÀ

DATA DI PRIMA ESECUZIONE
gg/mm/aaaa

☐ Fine mese

CADENZA DEGLI ADDEBITI
Mensile

DURATA
FINO A REVOCA

DATI DEL PAGAMENTO

IMPORTO
0,00

VALUTA
BENEFICIARIO

+ Specifica importo prima rata
+ Specifica importo ultima rata

CAUSALE (FACOLTATIVA)

Hai bisogno di personalizzare la causale inserendo per ogni addebito il mese di riferimento?

SCEGLI IL MESE A CUI SI RIFERISCE IL PAGAMENTO DA INDICARE ALLA CAUSALE
NESSUNA INDICAZIONE

Per proseguire verifica di aver inserito correttamente tutti i dati necessari
PROSEGUI >

Ai fini della presa in carico del bonifico è necessario, dopo aver verificato la correttezza dei dati immessi nella mappa riepilogativa, portare alla firma la richiesta (vedi paragrafo “[Come firmare le disposizioni](#)”).

Una volta inserita la disposizione sarà possibile intervenire per Modificarla, Sospenderla o Revocarla attraverso l'apposita funzionalità (vedi paragrafo “[Elenco bonifici periodici](#)”).

7.1.2 Money Transfer

Questa funzione consente di trasferire denaro mediante il servizio Money Transfer.

Dopo aver selezionato il conto corrente sul quale addebitare l'operazione (viene anche riportato il saldo Contabile / Disponibile) si procede completando il modello con le relative indicazioni.

I campi obbligatori da inserire sono:

- **Paese di destinazione;**
- **Divisa di destinazione;**
- **Importo in EUR / divisa di destinazione**

Ai fini della presa in carico della disposizione è necessario, dopo aver verificato la correttezza dei dati immessi nella mappa riepilogativa, portare alla firma la richiesta (vedi paragrafo "[Come firmare le disposizioni](#)").

Money transfer

CC0010082510 - CONTO CORRENTE
De-david Heinz-karl, De-pedys Ines

IBAN
IT17Y0999002200CC0010082510

SALDO DISPONIBILE
43.750,03 €

SALDO CONTABILE
91.003,38 €

PAESE DI DESTINAZIONE
SELEZIONA IL PAESE

DIVISA DI DESTINAZIONE
SELEZIONA LA DIVISA

☒ Importo in EUR ☐ Importo in divisa di destinazione

IMPORTO
0,00

Per procedere verifica di aver inserito correttamente tutti i dati necessari ⓘ **PROSEGUI >**

7.1.3 Ricarica telefonica

E' la funzione che permette di eseguire Ricariche telefoniche indicando il gestore della telefonia ("Operatore telefonico"), il numero di telefono cellulare ed il taglio della ricarica.

Ricarica telefonica

A seguito dell'autorizzazione con il codice di autenticazione dispositiva, l'operazione non sarà più in alcun modo annullabile. Prova link [Sordifone](#)

CC0010082510 - CONTO CORRENTE
De-david Heinz-karl, De-pedys Ines


IBAN
IT170999002200CC0010082510

SALDO DISPONIBILE
43.750,03 €


SALDO CONTABILE
91.003,38 €

☐ Destinataria della ricarica ⓘ

NUMERI RICARICATI DI RECENTE

 X2
333****88


☒ Ricarica di un nuovo numero


NUMERO DI TELEFONO DA RICARICARE 


NOME DEL DESTINATARIO (FACOLTATIVO)
Nome o identificativo


☐ Salva il contatto in rubrica

OPERATORE TELEFONICO

 CoopVoce


 Tim

 Vodafone

 Wind Tre S.p.A.

Per proseguire verifica di aver inserito correttamente tutti i dati necessari ⓘ **PROSEGUI >**

Nella schermata relativa all'inserimento dei dati per la ricarica è prevista anche la funzione di "Rubrica contatti", che permette al cliente di gestire un elenco di numeri di cellulare utilizzati in maniera ricorrente.

In particolare, premendo l'apposito pulsante  si apre l'Elenco dei contatti censiti nella propria Rubrica ed è anche possibile aggiungerne di ulteriori.

In seguito alla selezione dell'operatore, la maschera si modificherà proponendo i tagli disponibili per la ricarica.

20€	30€	50€
60€	80€	100€
150€		

Ai fini della presa in carico della ricarica telefonica è necessario, dopo aver verificato la correttezza dei dati immessi nella mappa riepilogativa, portare alla firma la richiesta (vedi paragrafo “[Come firmare le disposizioni](#)”).

Infine, a conclusione dell’operazione di Ricarica telefonica, è prevista la possibilità di eseguire il download di un apposito “pdf”, riportante gli estremi della Ricarica effettuata, mediante selezione dell’apposito link ‘Scarica Ricevuta’

↓ SCARICA RICEVUTA

7.1.4 Bollettini postali

E’ la funzione che permette di accedere alle maschere di inserimento ed inoltro dei Bollettini postali.

Le tipologie di bollettini che si possono pagare sono le seguenti (accessibili da ogni singola apposita sottofunzione):

- **Bollettino postale bianco;**
- **Bollettino postale premarcato;**

BOLLETTINO POSTALE PREMARCATO

BOLLETTINO POSTALE BIANCO

Ai fini della presa in carico della disposizione è necessario, dopo aver inserito gli estremi necessari e verificato la correttezza dei dati immessi nella mappa riepilogativa, portare alla firma la richiesta (vedi paragrafo “[Come firmare le disposizioni](#)”).

7.1.5 CBILL Pago PA

E’ la funzione che permette di accedere alle relative maschere di ricerca, inserimento ed inoltro dei pagamenti delle Bollette.

Le tipologie di azioni disponibili sono le seguenti (accessibili da ogni singola apposita sottofunzione):

- **Pagamento BOLLETTA** (che permette di effettuare un pagamento sulla piattaforma CBILL indicando gli estremi del bollettino che deve già essere in possesso del cliente);
- **Ricerca BOLLETTA** (che permette di visualizzare e, eventualmente, pagare le bollette CBILL interrogando preventivamente gli archivi delle aziende Biller);

7.1.5.1 Pagamento Bolletta

Permette, in possesso degli estremi del bollettino, di procedere al pagamento dello stesso.

In particolare, è necessario:

- digitare il codice identificativo comunicato dal Biller (Azienda beneficiaria);
- selezionare il Biller di riferimento dall'apposito elenco;
- digitare l'importo del pagamento.

CBILL PAGO PA

A seguito dell'autorizzazione con il codice di autenticazione dispositiva, l'operazione non sarà più in alcun modo annullabile. Prova link: [Bonifico2](#)

PAGAMENTO BOLLETTA
RICERCA BOLLETTA

CC0010082510 - CONTO CORRENTE
De-david Heinz-karl, De-pedys Ines

IBAN
IT17Y0999002200CC0010082510

SALDO DISPONIBILE
43.750,03 €

SALDO CONTABILE
91.003,38 €

DATI BOLLETTA

CODICE IDENTIFICATIVO ⓘ
Inserisci codice

BILLER
Scegli biller

DI EURO
0,00

Per proseguire verifica di aver inserito correttamente tutti i dati necessari ⓘ **PROSEGUI >**


Premendo il pulsante “Avanti” apparirà una mappa di riepilogo del pagamento.

Ai fini della presa in carico della disposizione è necessario, dopo aver inserito gli estremi necessari e verificato la correttezza dei dati immessi nella mappa riepilogativa, portare alla firma la richiesta (vedi paragrafo “[Come firmare le disposizioni](#)”).

7.1.5.2 Ricerca Bolletta

Permette di visualizzare e, eventualmente, pagare i bollettini CBILL per cui il debitore risulta essere l'intestatario/cointestatario del conto di addebito selezionato.

In particolare, è necessario:

1. Selezionare il conto di addebito;
2. Selezionare il codice fiscale / P.Iva del debitore;
3. Selezionare il Biller (Azienda beneficiaria) mediante il pulsante  ;
4. E' possibile eseguire una ricerca su un massimo di tre biller contemporaneamente;
5. Valorizzare, se desiderato, un apposito range di date relative alla scadenza dei pagamenti (il range di date ammesso deve essere inferiore a 6 mesi);
6. Valorizzare lo stato del pagamento (da pagare, già pagato, domiciliato).

☒ **DA PAGARE**
☐ **PAGATA**
☐ **DOMICILIATA**

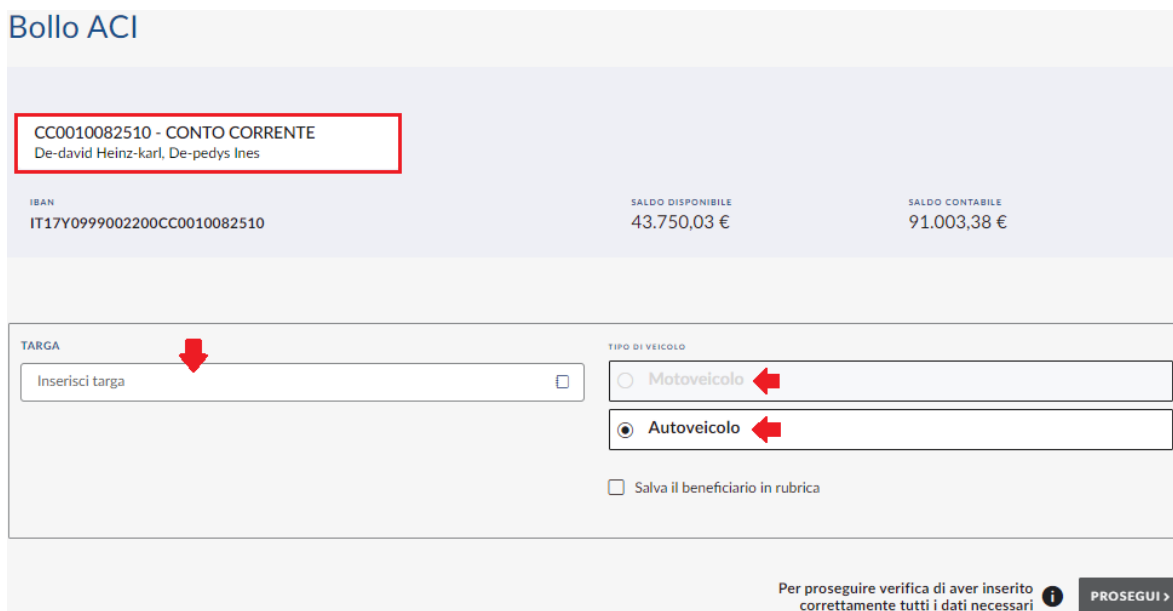
Premendo il pulsante “Applica Filtri” si aprirà l’elenco dei bollettini in funzione dei dati indicati.

7.1.6 Bollo ACI

E’ la funzione che permette di effettuare il pagamento del Bollo Aci.

I campi obbligatori da inserire sono:

- **Targa**
- **Tipo di veicolo**



Bollo ACI

CC0010082510 - CONTO CORRENTE
De-david Heinz-karl, De-pedys Ines

IBAN
IT17Y0999002200CC0010082510

SALDO DISPONIBILE
43.750,03 €

SALDO CONTABILE
91.003,38 €


TARGA
Inserisci targa

TIPO DI VEICOLO
☐ Motoveicolo
☒ Autoveicolo

☐ Salva il beneficiario in rubrica

Per proseguire verifica di aver inserito correttamente tutti i dati necessari **PROSEGUI >**

Nella schermata relativa all’inserimento dei dati per il pagamento è prevista anche la funzione di “Rubrica Veicoli”, che permette al cliente di gestire un elenco di veicoli utilizzati in maniera ricorrente.

In particolare, premendo l’apposito pulsante  si apre l’Elenco dei veicoli censiti nella propria Rubrica ed è anche possibile aggiungerne di ulteriori.

Ai fini della presa in carico delle disposizioni è necessario, dopo aver verificato la correttezza dei dati immessi nella mappa riepilogativa, portare alla firma la richiesta (vedi paragrafo [“Come firmare le disposizioni”](#)).

7.1.7 Mav / Rav

E’ la funzione che permette la prenotazione di **pagamenti Mediante AVviso** e di **Ruoli mediante AVviso**.

Il **MAV** è un bollettino particolarmente adatto ai soggetti che devono incassare **somme frazionate** (es. quote condominiali, rate scolastiche, etc.) e viene generalmente emesso da enti pubblici quali scuole, amministrazioni locali, comuni, ma anche da condomini e società finanziarie che gestiscono il credito al consumo.

Il **RAV** è un bollettino utilizzato dai concessionari che trattano la **riscossione di somme iscritte a ruolo** (es. le sanzioni per violazioni del codice della strada, le tasse sulle concessioni governative o sulla nettezza urbana, l'iscrizione agli albi professionali etc.).

Mav/Rav

CC0010082510 - CONTO CORRENTE De-david Heinz-karl, De-pedys Ines		
IBAN IT17Y0999002200CC0010082510	SALDO DISPONIBILE 43.750,03 €	SALDO CONTABILE 91.003,38 €

IMPORTO	CODICE IDENTIFICATIVO PAGAMENTO
<input type="text" value="0,00"/>	<input type="text" value="Inserisci codice"/>
CAUSALE (FACOLTATIVA)	
<input type="text"/>	

Per proseguire verifica di aver inserito correttamente tutti i dati necessari ⓘ **PROSEGUI >**

Ai fini della presa in carico delle disposizioni è necessario, dopo aver verificato la correttezza dei dati immessi nella mappa riepilogativa, portare alla firma la richiesta (vedi paragrafo "[Come firmare le disposizioni](#)").

7.1.8 Bollettini bancari

E' la funzione che permette l'inserimento di un Bollettino Bancario.

In particolare, è necessario procedere all'inserimento dei dati richiesti e procedere alla conferma tramite il pulsante "Prosegui".

Bollettini bancari

CC0010082510 - CONTO CORRENTE
De-david Heinz-karl, De-pedys Ines

IBAN
IT17Y0999002200CC0010082510

SALDO DISPONIBILE
43.750,03 €

SALDO CONTABILE
91.003,38 €

CODICE IDENTIFICATIVO PAGAMENTO

IMPORTO
0,00

COORDINATE BANCARIE CREDITORE

CIN IMPORTO

CIN INTERMEDIO

CIN COMPLESSIVO

CODICE ESENZIONE

Per proseguire verifica di aver inserito correttamente tutti i dati necessari

PROSEGUI >

Una volta inserito il bollettino apparirà una maschera riepilogativa da cui sarà possibile scaricare il dettaglio della disposizione in formato PDF.

7.1.9 F24

E' la funzione che permette di accedere alla maschera di inserimento Deleghe F24 con addebito in tempo reale e "prenotazione" del pagamento nel caso in cui si indichi una data posticipata rispetto alla data di creazione.

E' possibile scegliere fra queste modalità di Modello di Pagamento Unificato:

- Modello F24;
- Modello F24 ACCISE;
- Modello F24 SEMPLIFICATO;
- Modello F24 ELIDE.

MOD.F24	MOD.F24 ACCISE	F24 SEMPLIFICATO	MOD.F24 ELIDE
---------	----------------	------------------	---------------

Ai fini della presa in carico delle disposizioni è necessario, dopo aver verificato la correttezza dei dati immessi nella mappa riepilogativa, portare alla firma la richiesta (vedi paragrafo "[Come firmare le disposizioni](#)").

In particolare, è possibile controllare il dettaglio delle disposizioni inserite, visualizzarne lo Stato ed eventualmente esercitare la Revoca attraverso le funzionalità previste nella sezione "Elenco pagamenti" alla voce "[Deleghe F24](#)" (vedi paragrafi sottostanti).

Infine, per quanto riguarda le deleghe F24 inserite tramite il programma Internet Banking e regolarmente pagate, è prevista la facoltà di visualizzazione e scarico della Quietanza di versamento valida a fini fiscali, tramite apposita icona PDF situata di fianco alla disposizione, nella sezione "Elenco pagamenti" alla voce "[Deleghe F24](#)" (vedi paragrafi sottostanti).

7.1.10 Prenotazione effetti Ri.Ba

E' la funzione che permette la prenotazione degli effetti passivi RiBa da pagare.

Il programma consente di individuare gli effetti ricevuti per via telematica tramite appositi filtri ed in particolare in base alla data di scadenza ed al codice Fiscale /Partita Iva su cui sono appoggiati.

Una volta selezionati gli effetti e verificato il riepilogo dei dati, ai fini della presa in carico della prenotazione è necessario portare alla firma la richiesta (vedi paragrafo "[Come firmare le disposizioni](#)").

Per quanto riguarda eventuali RiBa non prenotabili per via telematica, queste non avranno la possibilità di essere selezionate.

Infine, è sempre possibile consultare a livello informativo l'elenco degli effetti passivi con il relativo Stato in cui si trovano accedendo alla sezione "Elenco pagamenti" alla voce "[Effetti RiBa](#)" (vedi paragrafi sottostanti).

7.1.10.1 Prenotazione singolo effetto RiBa

E' la funzione che permette di effettuare la prenotazione di singole RiBa passive tramite diretto inserimento del Numero dell'effetto.

Quindi è possibile prenotare effetti che non sono stati ricevuti direttamente per via telematica ed anche RiBa in scadenza per codice fiscale contribuente/partita Iva diversa dal contraente del contratto di Internet Banking.

La maschera richiederà di digitare obbligatoriamente i seguenti dati:

- **Codice Identificativo Pagamento (Numero Effetto);**
- **Importo;**
- **Data Scadenza.**

Prenotazione effetti Ri.Ba

RICERCA EFFETTI

PRENOTAZIONE SINGOLO EFFETTO RI.BA

CC0010082510 - CONTO CORRENTE
De-david Heinz-karl, De-pedys Ines

IBAN

IT17Y0999002200CC0010082510

SALDO DISPONIBILE

43.190,03 €

SALDO CONTABILE

90.446,38 €

CODICE IDENTIFICATIVO PAGAMENTO ⓘ

09990

IMPORTO

0,00

DATA SCADENZA

Data

Ai fini della presa in carico della disposizione è necessario, dopo aver verificato la correttezza dei dati immessi nella mappa riepilogativa, portare alla firma la richiesta (vedi paragrafo “[Come firmare le disposizioni](#)”).

7.1.11 Multe

E’ la funzione da cui è possibile procedere al pagamento di bollettini relativi alle Multe.

Dopo aver selezionato il conto di addebito, i campi obbligatori da inserire sono TUTTI quelli che compaiono nella maschera sottostante:

- **Numero Verbale**
- **Data Verbale**
- **Targa Veicolo**
- **Numero C/C Postale**
- **Importo**
- **Dati Esecutore**
- **Indirizzo**
- **Provincia**
- **Località**
- **CAP**
- **Numero Bollettino**
- **Tipologia (Tipo Bollettino)**

Multe

CC0010082510 - CONTO CORRENTE
De-david Heinz-karl, De-pedys Ines

IBAN
IT17Y0999002200CC0010082510

SALDO DISPONIBILE
43.750,03 €

SALDO CONTABILE
91.003,38 €

DATI VERBALE

NUMERO VERBALE
Inserisci numero

DATA VERBALE
Inserisci data

TARGA VEICOLO
Inserisci targa

Conti correnti postali - ricevuta di accredito
BancoPosta

SUL C/C N.
Inserisci numero conto corrente

DI EURO
0,00

ESEGUITO DA
Nome e cognome

VIA - PIAZZA
Via e numero civico

PROVINCIA
Provincia

LOCALITÀ
Località

CAP
Cap

NUMERO
Numero

TIPOLOGIA
Tipologia

Per proseguire verifica di aver inserito correttamente tutti i dati necessari
PROSEGUI >

Ai fini della presa in carico delle disposizioni è necessario, dopo aver verificato la correttezza dei dati immessi nella mappa riepilogativa, portare alla firma la richiesta (vedi paragrafo “[Come firmare le disposizioni](#)”).

7.1.12 Utenze

Questo è il comparto che consente di gestire le domiciliazioni delle utenze.

7.1.12.1 Elenco utenze

E’ la funzione che permette di visualizzare l’archivio delle adesioni per la domiciliazione utenza.

Utenze

ELENCO UTENZE

INSERIMENTO UTENZA

+ RICHIESTA ADDEBITO UTENZA


CC0010082510 - CONTO CORRENTE
De-david Heinz-karl, De-pedys Ines

IBAN

IT17Y0999002200CC0010082510

SALDO DISPONIBILE

43.750,03 €

SALDO CONTABILE

91.003,38 €

Filtri ▼


ELENCO UTENZE

Tipologia: Tutte

Azienda	Codice domiciliazione	Intestatario utenza	Data attivazione	Stato	
CHE BANCA SPA	41327-4-SCTB225390	DX MXRWX GXUZEPE	16/04/2012	In essere	▼
CREDITORE 1	8000640000030750014516	DEBITORE 6	11/08/2001	Accettato	▼
CREDITORE 1	8001110003480899333794	DEBITORE 6	06/12/2006	Accettato	▼
CREDITORE 1	8002010000400021327319	DEBITORE 6	04/09/2007	Accettato	▼
NEXI PAYMENTS S.P.A.	80006-9-3075001451600000	-	13/08/2013	Revocata	▼
TELECOM ITALIA SPA	80020-1-0000004021327319	DX MXRWX GXUZEPE	04/04/2007	Revocata	▼
VODAFONE ITALIA S.P.A.	80017-3-DMRGPP62E08L424X	DX MXRWX GXUZEPE	15/06/2005	In essere	▼



ELENCO MOVIMENTI UTENZE

Cliccando sul tasto  è possibile visualizzarne i dettagli ed eventualmente, se previsto, modificare o revocare la domiciliazione.

CREDITORE 1	8002010000400021327319	DEBITORE 6	04/09/2007	Accettato	^
DETTAGLIO					
Conto di appoggio					
DE-DAVID HEINZ-KARLDE-PEDYS INES CC0010082510					
Identificativo creditore	Schema SSD	Indirizzo	CAP		
IT390030000000488410010	CORE	DEBITORE 1	DEBITORE 2		
 Modifica	 Aggiungi in Blacklist	 Blocca mandato	 Revoca	Lista movimenti utenza >	

Una modifica o cancellazione si può apportare soltanto se è stato l'utente ad inserire in precedenza quella richiesta di domiciliazione attraverso il prodotto di Internet Banking.

Anche per la modifica o cancellazione è necessario portare alla firma la richiesta (vedi paragrafo "[Come firmare le disposizioni](#)").

Qualora si desiderasse accedere direttamente ai movimenti relativi all'utenza di cui si è aperto il dettaglio, è possibile cliccare sul pulsante "[Lista movimenti utenza](#)".

7.1.12.2 Inserimento utenza

E' la funzione per la creazione di una nuova utenza, detta anche domiciliazione bancaria, ovvero permette la creazione della disposizione per il pagamento di un'utenza (es.: Telecom, Enel, etc.), con addebito domiciliato in conto corrente.

Le utenze che si possono domiciliare sono quelle presenti nel menù a tendina "Identificativo Creditore" dal quale si può selezionare quella di interesse.


Utenze

ELENCO UTENZE INSERIMENTO UTENZA

CC0010082510 - CONTO CORRENTE
De-david Heinz-karl, De-pedys Ines

IBAN: IT17V0999002200CC0010082510 SALDO DISPONIBILE: 43.750,03 € SALDO CONTABILE: 91.003,38 €

DATI DEL MANDATO

CODICE MANDATO: 
Inserisci codice

CIRCUITO: CORE DATA ATTIVAZIONE: 04/05/2022


IDENTIFICATIVO CREDITORE: RAGIONE SOCIALE CREDITORE:

DATI DEL DEBITO

INTESTATARIO MANDATO: De-David Heinz-Karl CODICE FISCALE: DDVHZK62E08E290U

NAZIONE: ITALIA PROVINCIA: IMPERIA

CITTA': IMPERIA CAP: 18100 INDIRIZZO: Via Molino Vecchio 21

Per procedere verifica di aver inserito correttamente tutti i dati necessari  **PROSEGUI >**

E' necessario segnalare l'obbligatorietà del campo **codice mandato**, detto anche **codice individuale** che, nel caso delle grosse utenze (es. TELECOM, Enel, etc), si ricava dalla fatturazione cartacea (bolletta).

CC0010082510 - Conto Corrente
Intestatario: DE-DAVID HEINZ-KARL-DE-PEDYS INES

Riepilogo dati pagamento 2/4

RIEPILOGO

DATI MANDATO


Ragione sociale creditore: W.RAM DI LUCA RAMPINELLI & C. SAS
Identificativo creditore: IT56ZZ0000002000481206
Codice Mandato: 123456789123456789
Circuito: CORE
Conto di addebito: DE-DAVID HEINZ-KARL-DE-PEDYS INES CC0010082510

DATI DEBITO

Intestatario Mandato: De-David Heinz-Karl
Nazione: IT
Provincia: IM
Città: Imperia
Indirizzo: Via Molino Vecchio 21
CAP: 18100

DATA UTENZA

Data attivazione: 04/05/2022
Provenienza: IB



Disclaimer
Per procedere con l'operazione è necessario consultare i documenti sottostanti e confermare di averne preso visione.

↓ SCARICA DOCUMENTO

☐ Dichiaro di aver preso visione

INDIETRO **PROSEGUI >**

Ai fini della presa in carico della nuova domiciliazione è necessario, dopo aver verificato la correttezza dei dati immessi nella mappa riepilogativa, portare alla firma la richiesta (vedi paragrafo “[Come firmare le disposizioni](#)”).

7.1.13 Elenco pagamenti

Questo è un comparto contenente varie sezioni informative relative agli elenchi di tutte le tipologie di pagamenti sopra descritti.

BONIFICI	BOLLETTINI POSTALI	BOLLETTE CBILL	MAV/RAV/BOLLETTINI FRECCIA	DELEGHE F24	EFFETTI RI.BA
EFFETTI RI.BA	ELENCO MOVIMENTI UTENZE	PAGAMENTI MYBANK	OPERAZIONI OFF LINE		

7.1.13.1 Bonifici

Questo comparto permette di individuare l’Elenco completo dei Bonifici inoltrati mediante specifica ricerca con utilizzo di filtri.

All’interno delle singole disposizioni dell’elenco è possibile individuare i dettagli delle operazioni e lo stato del Bonifico.

Vi sono due sezioni “Elenco Bonifici” ed “Elenco Bonifici Periodici” dove è possibile trovare rispettivamente le disposizioni singole e quelle periodiche.

CC0010082510 - CONTO CORRENTE
De-david Heinz-karl, De-pedys Ines

ORDINANTE
DE-DAVID HEINZ-KARL-DE-PEDYS INES

IBAN
IT17Y0999002200CC0010082510

SALDO DISPONIBILE
43.750,03 €

SALDO CONTABILE
91.003,38 €

BONIFICI
BOLLETTINI POSTALI
BOLLETTE CBILL
MAV/RAV/BOLLETTINI FRECCIA
DELEGHE F24
EFFETTI RI.BA
ELENCO MOVIMENTI UTENZE

Elenco Bonifici
Elenco bonifici periodici

Filtri

DETTAGLIO BONIFICI


Data operazione
Beneficiario
Stato
Divisa
Importo

02/05/2022
Marco Manila
Inserito
EUR
1,00


28/04/2022
Marco Manila
Inserito
EUR
1,00

28/04/2022
Marco Manila
Inserito
EUR
1,00

Scarica report

Utilizzando l’apposito pulsante  **Scarica report** è possibile scaricare l’elenco estratto in formato PDF.

02/05/2022	Marco Manilla	Inserito	EUR	1.00	^
DETTAGLIO					
Ordinante DE DAVID HEINZ KARL,DE PEDYS INES	Rapporto Addebito CC0010082510	Beneficiario Marco Manilla	Stato Bonifico Inserito		
Indirizzo -	CAP -	Città -	Provincia -		
Stato di residenza -	Banca BANCA D'ITALIA	Filiale VERSAMENTI DI TESORERIA - BON	Indirizzo filiale VIA MILANO, 60 G		
IBAN IT51V0100003245110200002800	BIC BITAITRENT	Importo 1,00 €	Data valuta di addebito 02/05/2022		
Data valuta di accredito 03/05/2022	Commissioni -	N.CRO 58020720001	Causale -		
Scarica PDF Duplica Bonifico Revoca Bonifico					

- All'interno del Dettaglio di un singolo bonifico, accessibile tramite apposito Link , è possibile aprire e stampare la relativa Ricevuta in formato PDF ([Scarica PDF](#)), contenente gli estremi della disposizione.

Inoltre, sempre in questa maschera, si trovano le funzioni di Revoca (se ammessa) e Duplicazione dell'operazione.

In particolare, la Duplicazione permette di aprire direttamente una nuova maschera di compilazione Bonifico, contenente gli estremi della disposizione originaria.

- All'interno del Dettaglio di un singolo bonifico periodico è possibile, inoltre, agire sulle funzioni "Modifica", "Sospendi" o "Revoca bonifico" (se abilitate).

03/12/2021	-	CARLO BIANCHINI	-	Inserito	1,00 €	^
DETTAGLIO						
Ordinante DE DAVID HEINZ KARL,DE PEDYS INES	Rapporto di Addebito CC0010082510	Beneficiario CARLO BIANCHINI	Stato Inserito			
Indirizzo -	CAP -	Città -	Provincia -			
Stato di residenza beneficiario -	Banca INTESA SANPAOLO SPA	Filiale ROMA - VIA DEL CORSO 226	Indirizzo Filiale VIA DEL CORSO, 226			
IBAN IT84Z0306905020100000066387	BIC BCITITMMXXX	Importo 1,00 €	Importo prima rata -			
Importo ultima rata -	Valuta del BENEFICIARIO	Giorno estrazione 03	Data sospensione Dal - al			
Durata REVOCA	Numero rate estratte 0	Numero rate 0	Mese a cui si riferisce il pagamento Nessuna indicazione			
Periodicità Gennaio, Febbraio, Marzo, Aprile, Maggio, Giugno, Luglio, Agosto, Settembre, Ottobre, Novembre, Dicembre	Causale -					
Modifica Sospendi Revoca bonifico						

7.1.13.2 Bollettini postali

In questa sezione, attraverso l'utilizzo dei filtri previsti, si può visualizzare l'elenco dei bollettini postali inseriti tramite Internet Banking, controllarne lo stato e le specifiche indicazioni.

7.1.13.3 Bollette CBILL

Permette di interrogare e visualizzare i pagamenti della specie eseguiti sulla Banca da cui si opera.

In particolare, è necessario:



- Selezionare la tipologia di intervallo di tempo di interesse;
- Premere il pulsante "Applica Filtri".

Appariranno a video i risultati in base ai filtri indicati.

7.1.13.4 MAV RAV Bollettini Freccia

In questa sezione, attraverso l'utilizzo dei filtri previsti, si può visualizzare l'elenco dei pagamenti MAV, RAV e Bollettini bancari inseriti tramite Internet Banking e controllarne le specifiche indicazioni.

All'interno dell'elenco delle singole disposizioni è possibile aprire il dettaglio completo cliccando sull'apposito link

"" ed ottenere anche la Ricevuta in formato PDF  come da immagine sottostante.

CC0010082510 - CONTO CORRENTE
De-david Heinz-karl, De-pedys Ines

IBAN
IT17Y0999002200CC0010082510

SALDO DISPONIBILE
43.750,03 €

SALDO CONTABILE
91.003,38 €

BONIFICI
BOLLETTINI POSTALI
BOLLETTE CBILL
MAV/RAV/BOLLETTINI FRECCIA
DELEGHE F24
EFFETTI RI.BA
ELENCO MOVIMENTI

Filtri

PERIODO DI RIFERIMENTO
27/04/2017 04/05/2022

TIPO PAGAMENTI
TUTTI

Cancella filtri APPLICA

ELENCO MAV/RAV BOLLETTINI BANCARI
Tipo pagamenti: Tutti

Data pagamento	Tipo pagamento	Codice Identificativo	Importo	
12/05/2021	MAV	03069760335518433	20,00 €	▼
12/05/2021	MAV	03075760335786951	1,83 €	▲
<div> Scarica ricevuta Revoca </div>				
24/11/2020	MAV	030751561818220	2,00 €	▼
24/11/2020	Bollettini Bancari	10000052721	2,00 €	▼

MAV/RAV
SALDO
LISTA MOVIMENTI

Infine, è prevista anche la possibilità, se ammesso, di procedere con l'Annullamento dell'operazione inserita, attraverso l'utilizzo della funzione di Revoca.

In quest'ultimo caso occorre cliccare sull'apposita voce [Revoca](#) e poi procedere, dopo aver verificato i dati presenti nella mappa riepilogativa, portando alla firma la richiesta (vedi paragrafo "[Come firmare le disposizioni](#)").

7.1.13.5 Deleghe F24

In questa sezione, attraverso l'utilizzo dei filtri previsti, si può riscontrare la presenza delle deleghe F24 inserite tramite Internet Banking, controllarne lo stato e le specifiche indicazioni.

CC0010082510 - CONTO CORRENTE
De-david Heinz-karl, De-pedys Ines

IBAN
IT17Y0999002200CC0010082510

SALDO DISPONIBILE
43.750,03 €

SALDO CONTABILE
91.003,38 €

BONIFICI
BOLLETTINI POSTALI
BOLLETTE CBILL
MAV/RAV/BOLLETTINI FRECCIA
DELEGHE F24
EFFETTI RI.BA
ELENCO MOVIMENTI

Filtri

PERIODO:
23/05/2019 23/05/2019

IMPORTO
Da 0,00 A 0,00


STATO DELEGA
TUTTI GLI STATI

CODICE FISCALE / P.IVA
Codice fiscale / P.IVA



Cancella filtri
APPLICA

ELENCO DELEGHE F24

Periodo di riferimento: 23/05/2019 - 23/05/2019


Data presentazione	Codice fiscale / P.IVA	Denominazione	Stato delega	Importo	
23/05/2019	CGNNMO00A01A944I	COGNOME NOME	Generata quietanza	324,00 €	

PAGA F24
SALDO
LISTA MOVIMENTI

Una volta aperto l'elenco, per ogni disposizione si può accedere al dettaglio completo (cliccando sul link di collegamento ) e, quando possibile, esercitare la Revoca tramite l'apposito tasto  **Revoca F24** in fondo alla disposizione.

Ai fini della presa in carico della Revoca F24 è necessario, dopo aver verificato i dati presenti nella mappa riepilogativa, portare alla firma la richiesta (vedi paragrafo "[Come firmare le disposizioni](#)").

Per quanto riguarda le deleghe F24 inserite tramite il programma Internet Banking e regolarmente pagate, è prevista la facoltà di visualizzazione e scarico della Quietanza di versamento valida a fini fiscali, tramite apposita icona PDF.

Infine, sempre nel dettaglio del singolo pagamento F24, è prevista anche l'apposita funzione di "Duplicazione" accessibile dal pulsante  **Duplica F24** a fondo pagina.

In tale maniera vengono compilati in una nuova delega F24 i campi con i medesimi valori inseriti nel modello precedente e di conseguenza sarà possibile portare avanti la disposizione con le opportune modifiche e secondo il normale iter di inserimento ed inoltro.

7.1.13.6 Effetti RiBa

In questa sezione si può visualizzare l'elenco degli effetti passivi, ovvero delle RiBa da pagare con il relativo stato e dettaglio completo.

Il programma consente di individuare gli effetti ricevuti per via telematica tramite appositi filtri ed in particolare in base alla data di scadenza, all'importo, al numero dell'effetto ed al Creditore.

CC0010082510 - CONTO CORRENTE
De-david Heinz-karl, De-pedys Ines

IBAN
IT17Y0999002200CC0010082510

SALDO DISPONIBILE
43.750,03 €

SALDO CONTABILE
91.003,38 €

< /RAV/BOLLETTINI FRECCIA
DELEGHE F24
EFFETTI RiBa
ELENCO MOVIMENTI UTENZE
PAGAMENTI MYBANK
OPERAZIONI OFF LINE

Filtri

PERIODO DI RIFERIMENTO

05/05/2017
05/06/2022

IMPORTO

Da 0,00
A 0,00

NUMERO EFFETTO

Inserisci numero

CREDITORE

CHE COMINCIA CON

STATO

TUTTI GLI STATI

Cancella filtri
APPLICA

ELENCO PRENOTAZIONI EFFETTI RiBa.
Scarica report

Tipo	N. effetto	Stato	Scadenza	Creditore	Riferimento	Importo
RiBa	62700217059825	PRENOTATO	01/02/2021	CooperVision Italia Via Lepetit,8	FVS2204905810653750157	173,36

Creditor
CooperVision Italia Via Lepetit,8


Riferimento
FVS2204905810653750157

DETTAGLIO

Debitore	Codice Fiscale / P.IVA	Conto di addebito	Data contabile / pagamento	Data prenotazione
PUNTO OTTICA DI POMPIU DAVIDE	DLEJLN47A48E659I	CC0010082510	01/02/2021	08/01/2021

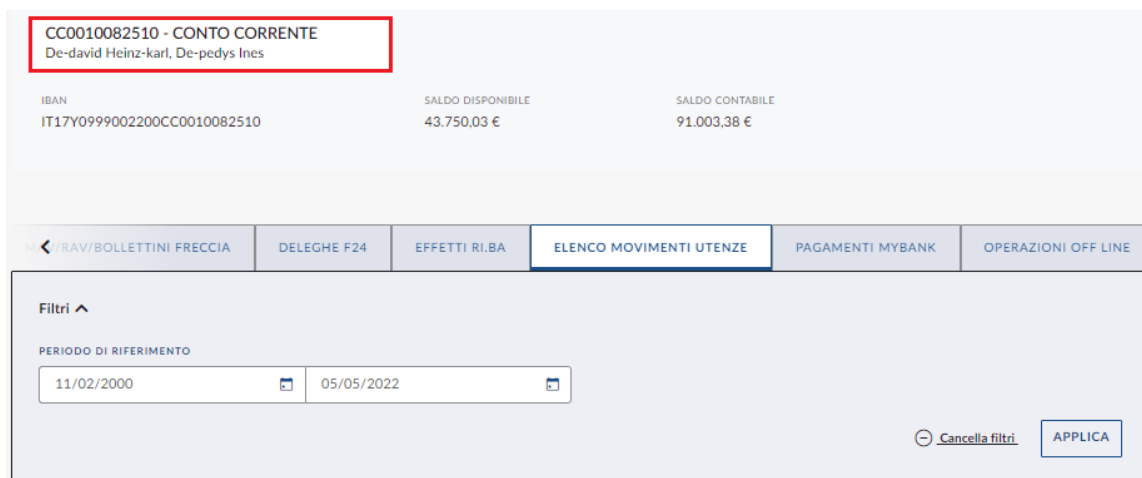
Scarica PDF
Revoca

Una volta aperto l'elenco, attraverso il tasto “ ” si accede al dettaglio completo che può anche essere stampato in formato PDF [Scarica PDF](#).

Infine, sarà eventualmente possibile revocare il pagamento, nei limiti di tempo prefissati, cliccando sul pulsante  **Revoca** e successivamente confermare l'operazione.

7.1.13.7 Elenco Movimenti Utenze

E' la funzione che consente la visualizzazione dei movimenti relativi alle utenze attive sui rapporti collegati.



Per procedere con la ricerca è sufficiente selezionare il conto corrente di addebito dei movimenti in questione ed eventualmente impostare filtri più selettivi per ottenere i risultati desiderati.


7.1.13.8 Pagamenti MyBank

Da questa funzione è possibile visualizzare i Pagamenti effettuati su MyBank.

7.1.13.9 Operazioni OFF LINE

Questo comparto elenca le Operazioni Off Line (disposizioni differite) inserite in relazione ai vari rapporti attivi. Queste disposizioni sono operazioni dispositive inserite in modalità off line, ovvero inoltrate attraverso il prodotto di Internet Banking in orari e giorni che esulano dal normale orario di apertura del servizio (orari serali, notturni, sabato, domenica e giorni festivi).

Tali disposizioni verranno prese in carico dalla banca durante i normali orari di apertura del servizio il giorno lavorativo successivo e quindi eseguite alla riapertura del sistema.

Dall'elenco delle disposizioni differite è possibile verificarne la tipologia, controllarne lo stato ed accedere ai singoli dettagli cliccando sul link .


8. Carte

Questo comparto consente la visualizzazione e gestione delle Carte di debito o credito collegate alla postazione Internet Banking.

8.1.1 Le mie Carte

Questa sezione permette di consultare le proprie carte, visualizzando la “Lista Movimenti”, i “Dettagli e Condizioni” e le “Informazioni Carta”, consente inoltre la gestione delle Carte di debito o credito attraverso i relativi pulsanti “Sospendi Carta di Debito”, “Richiedi Nuovo Pin” e “Sostituisci Carta”.

CARTA SELEZIONATA






DEBITO

IN ATTIVAZIONE

****3204 - Oro

**** 3204

09/30







ALTRE CARTE (1)

Mostra scadute

ATTIVA

****9236 - Carta Di Credito Oro

COORDINATE CARTA

INTESTATARIO

De-David Heinz-Karl

NUMERO CARTA

**** 3204

GESTIONE CARTA

SOSPENDE CARTA DI DEBITO

RICHIEDI NUOVO PIN

SOSTITUISCI CARTA

☒ Disattiva circuiti internazionali

LISTA MOVIMENTI

DETTAGLI E CONDIZIONI

INFORMAZIONI CARTA

Filtri

PERIODO DI RIFERIMENTO

05/04/2001

05/05/2022

IMPORTO

Da 0,00

A 0,00

TIPO MOVIMENTI

TUTTI

NUMERO MOVIMENTI

Ultimi 10 movimenti

Ultimi 20 movimenti

Ultimi 30 movimenti


USCITE TOTALI PERIODO

-500,00 €

Scarica Lista Movimenti

Scarica Contesta Movimento

DATA	DESCRIZIONE	CAUSALE	IMPORTO
06/05/2020	PRELIEVO BNC CARTA 809106 ATM 02008/02243 UNICREDIT SPA	Prelievo su ATM	-250,00 €
PRELIEVO BNC CARTA 809106 ATM 02008/02243 UNICREDIT SPA			
ALTRE INFORMAZIONI			
Valuta			
06/05/2020			
04/05/2020	PRELIEVO BNC CARTA 809106 ATM 02008/02243 UNICREDIT SPA	Prelievo su ATM	-250,00 €

Inoltre, dalla “Lista Movimenti” attraverso il tasto “” si accede al dettaglio completo.

8.1.2 Richiedi Carta American Express

Attraverso questa sezione, cliccando sul pulsante [ACCEDI AD AMERICAN EXPRESS](#), è possibile accedere al portale gestito da America Express e acquistare una nuova carta emessa da tale compagnia.

Pagina 73

Prima di procedere è necessario selezionare il conto su cui si vuole domiciliare gli addebiti della nuova carta.

Richiedi Carta American Express

Confermando l'operazione potrai accedere al portale gestito da America Express e acquistare una nuova carta emessa da tale compagnia. Prima di procedere seleziona con attenzione il conto su cui vuoi domiciliare gli addebiti della nuova carta.


<div>CC0010082510 - CONTO CORRENTE</div> <div>De-david Heinz-karl, De-pedys Ines</div>		
IBAN	SALDO DISPONIBILE	SALDO CONTABILE
IT17Y0999002200CC0010082510	43.750,03 €	91.003,38 €

DATI ANAGRAFICI

Nome	Heinz Karl
Cognome	De David
Data di nascita	08/05/1962
Luogo di nascita	Imperia
Provincia di nascita	IM
Nazione di nascita	IT
Sesso	M
Codice fiscale	DDVHZK62E08E290U
Tipo documento	Carta D'Identita'
Numero documento	3478530AA
Data rilascio	18/11/2013
Data scadenza	08/05/2024
Dipendente	No
Socio	No

DATI RESIDENZA

Indirizzo	Via Molino Vecchio 21
Comune	Imperia
CAP	18100
Provincia	IM
Nazione	IT


[ACCEDI AD AMERICAN EXPRESS](#)

8.1.3 Richiedi una Carta

Questa funzione consente di richiedere una nuova carta.

Una volta selezionata il tipo di Carta desiderata e i propri dati anagrafici, cliccare su “AVANTI” e confermare l'operazione.

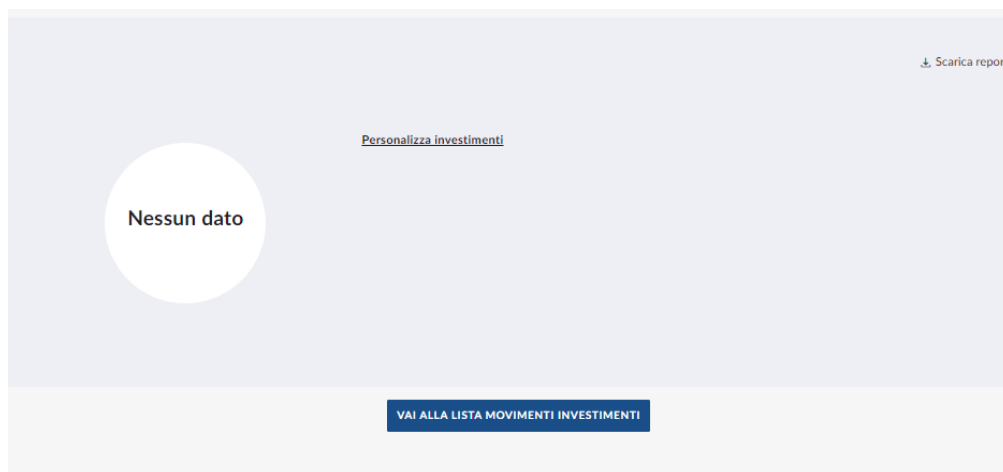
9. Investimenti

9.1 I miei investimenti

Il comparto mostra il dettaglio complessivo della posizione dell'utente in relazione ai Dossier Titoli presenti.

Una volta selezionato un Dossier si visualizza il riepilogo totale comprensivo dei controvalori e variazioni, il conto di regolamento con la relativa disponibilità e l'elenco completo dei Titoli.

In particolare, vengono riportati i dati del controvalore di carico, controvalore ufficiale e variazione in relazione ai titoli quotati presenti sul dossier selezionato.



9.2 Trading

Questa sezione permette di effettuare una Ricerca Titoli libera, impostando specifici parametri e Filtri per indirizzare e ridurre la selezione.

In particolare, si può scegliere la “Tipologia” dello strumento finanziario, il “Mercato” ed indicare la denominazione o il codice ISIN.

Dall’elenco dei Titoli riportati dalla ricerca si possono verificare le indicazioni, i valori ed accedere al dettaglio completo di un singolo titolo (Quotazione e dati storici) cliccando sulla denominazione sottolineata.

Inoltre, è presente la facoltà di entrare nella maschera di inserimento ordine di compravendita (Pulsante Trade) come da indicazioni sottostanti.


The screenshot shows a 'Trading' section with a 'Filtri' (Filters) header. Below it, there are four input fields: 'TIPOLOGIA' with a dropdown menu showing 'TUTTI'; 'MERCATO' with a dropdown menu showing 'SELEZIONA MERCATO'; 'NOME' with a text input field containing 'Inserisci nome titolo'; and 'ISIN' with a text input field containing 'Inserisci Codice ISIN'. At the bottom right of the filter section, there are two buttons: 'Cancella filtri' (with a minus icon) and 'APPLICA'. At the very bottom, there is a footer that says 'Powered by SIX Financial Information'.

9.3 Dossier Titoli

Dossier titoli
* Controvalore calcolato solo su titoli con prezzo disponibile

POSIZIONE DOSSIER MOVIMENTI CONDIZIONI

Ordini Esecuzi Ordini Automatici Movimenti dossier

FIRMI 


PERIODO DI RIFERIMENTO
Inizio

STATO

ELENCO ORDINI
Periodo:

Attenzione
Nessun rapporto abilitato

☐ Cancellati titoli

Powered by  Financial Information

9.4 Gestioni Patrimoniali

Gestioni patrimoniali

Il controvalore è calcolato al netto di eventuali operazioni effettuate ma non ancora regolarizzate. Per questo motivo la somma dei controvalori delle singole Linee di gestione potrebbe non corrispondere al totale.

POSIZIONE GESTIONI PATRIMONIALI

Attenzione
Nessun rapporto abilitato

9.5 Assicurativo

Polizze assicurative

SALDO VERSATO DATA SOTTOSCRIZIONE CONTROVALORE AVVALORAMENTO DEL CONTROVALORE

POSIZIONE ASSICURATIVA MOVIMENTI

DETTAGLI CONTRATTI

Attenzione
Nessun rapporto abilitato

9.6 Posizione Fondi Arca

Posizione Fondi Arca

Consulta la situazione aggiornata delle tue Posizioni in Fondi accedendo direttamente al portale di Arca SGR.



Attenzione: per poter accedere ai servizi di Arca è necessario essere registrati sul portale ArcaClik. Se non lo hai ancora fatto, registrati con l'apposito [link](#)

Fondi Comuni

Per operare sui Fondi Comuni, accedi alla piattaforma Arca creata su misura per te!

ACCEDI AI FONDI COMUNI [↗](#)

Fondi Pensioni

Per operare sui Fondi Pensioni, accedi alla piattaforma Arca creata su misura per te!

ACCEDI AI FONDI PENSIONI [↗](#)

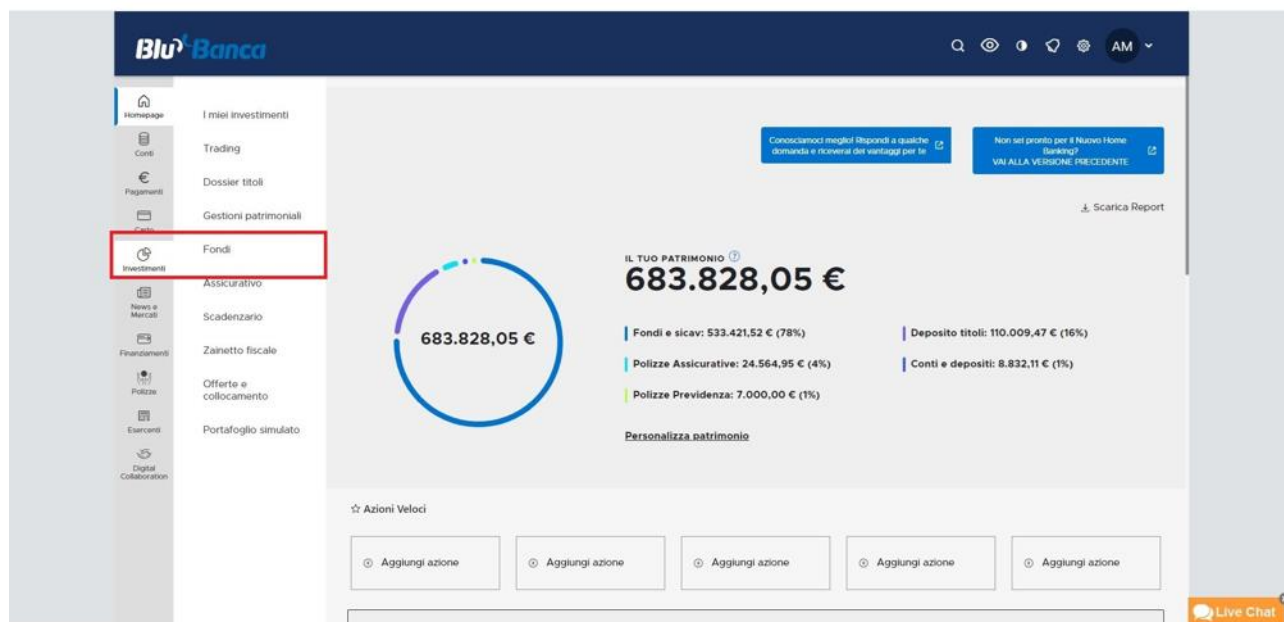
Fondi Sicav

Per operare sui Fondi Sicav, accedi alla piattaforma Arca creata su misura per te!

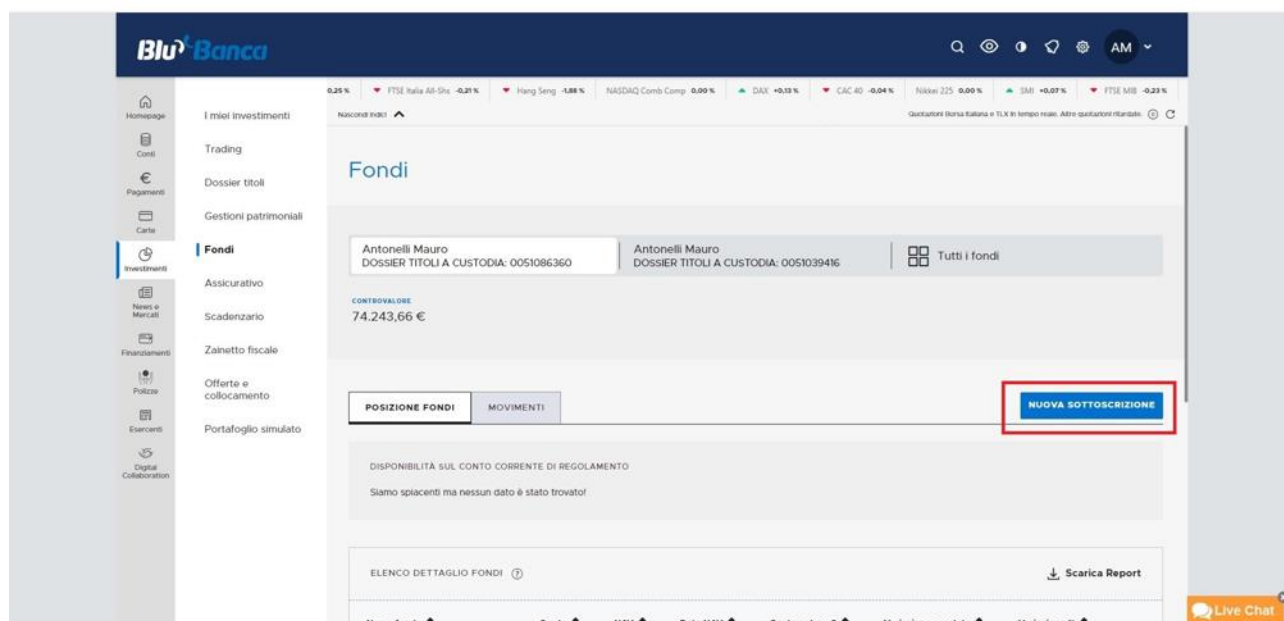
ACCEDI AI FONDI SICAV [↗](#)

Sottoscrizione fondi comuni / Sicav su PIB

Nella sezione Investimenti cliccare su “Fondi”

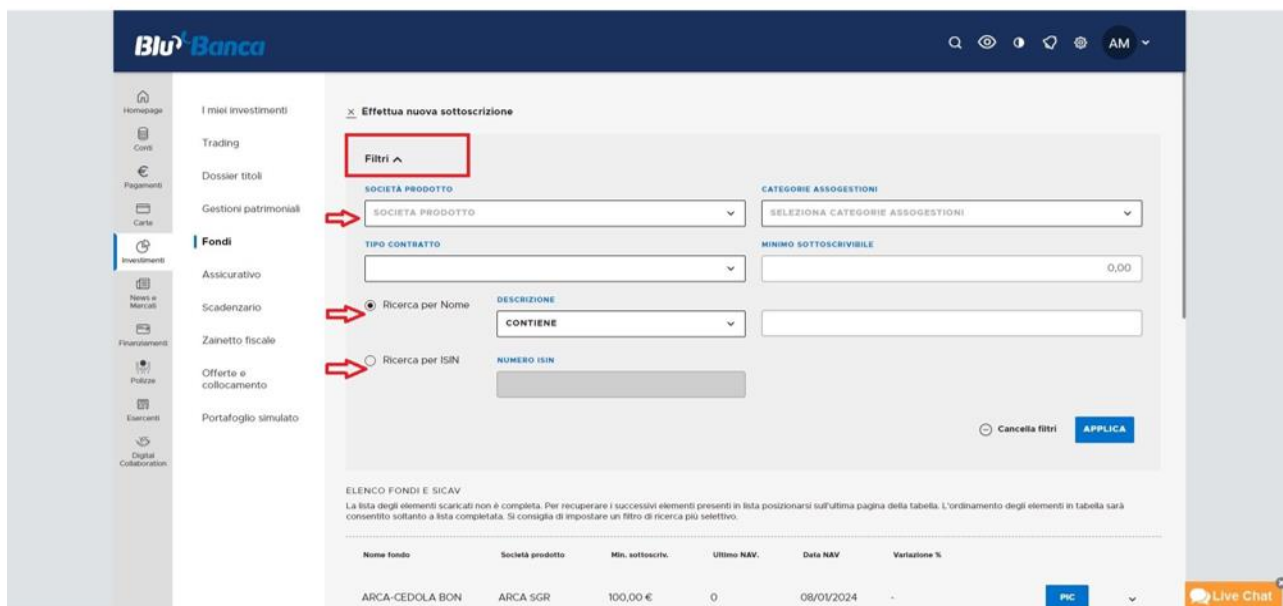


Successivamente cliccare su “Nuova Sottoscrizione”

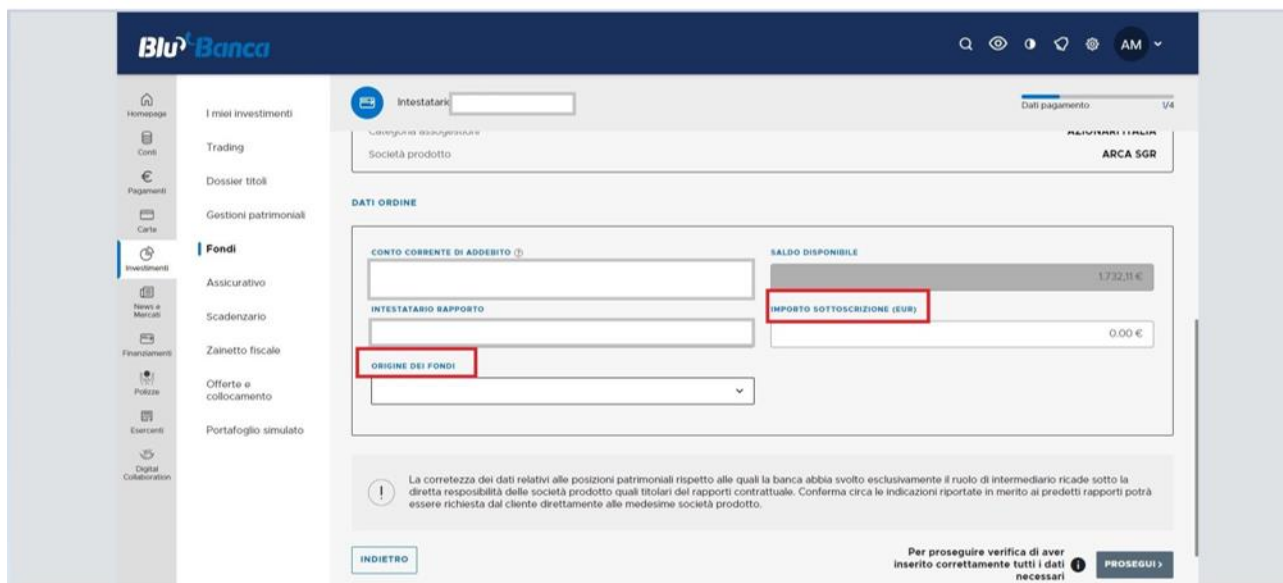


Si ha la possibilità di applicare “ Filtri “ per la ricerca del prodotto

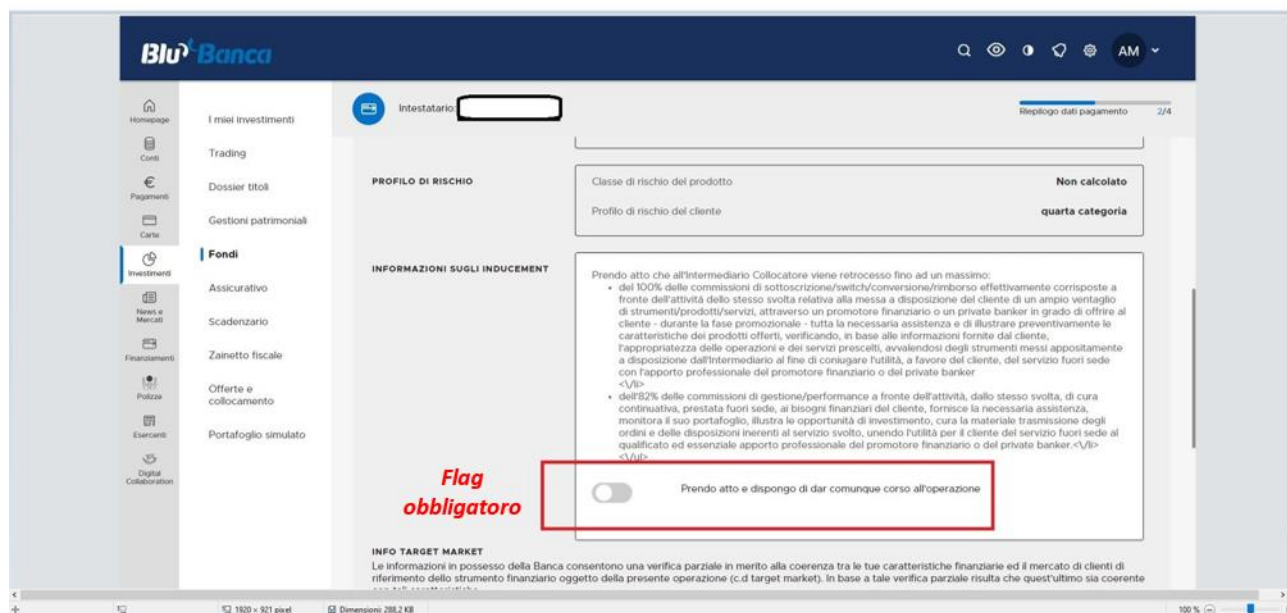
- Filtro società prodotto
- Ricerca per nome titolo
 - Ricerca per Isin



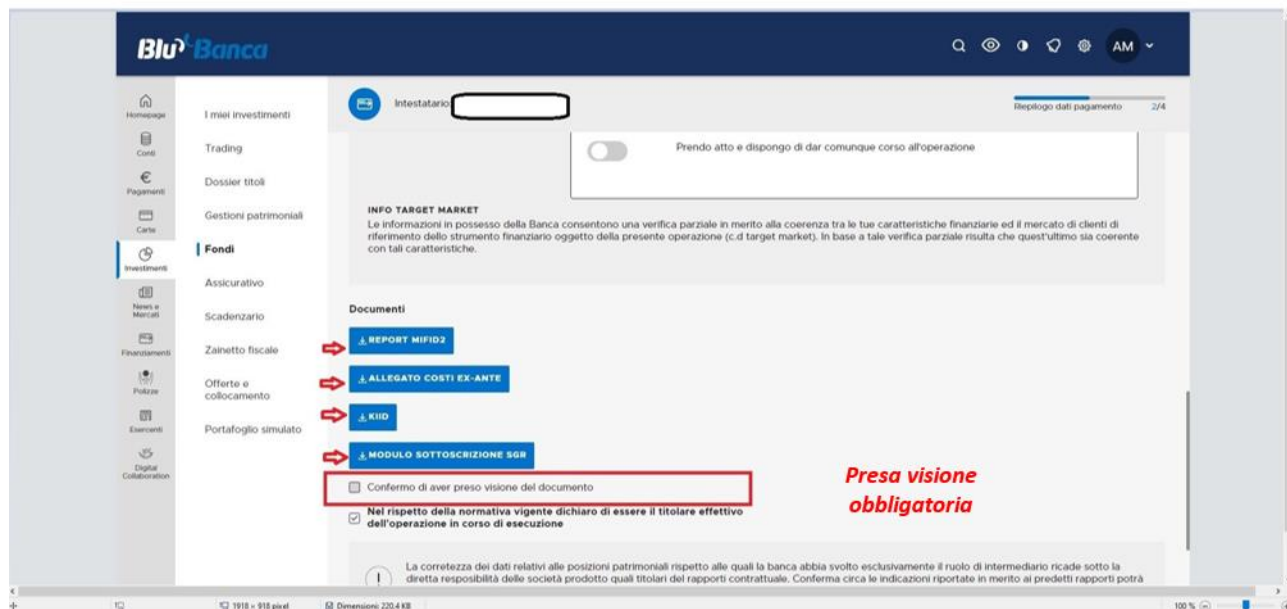
Dati da inserire : importo versato e origine dei fondi



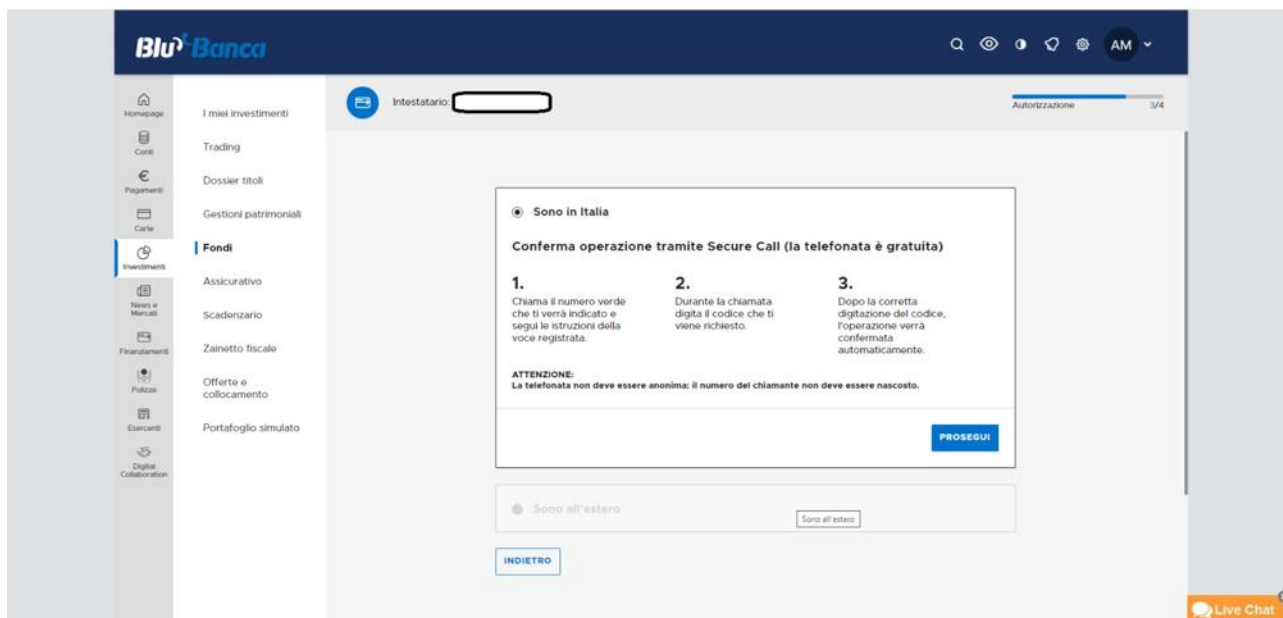
Cliccare obbligatoriamente il flag di presa atto e disposizione dell'operazione



Download documentazione completa e flag obbligatorio di presa visione



Chiamata numero verde per inserimento OTP



The screenshot displays the Blu Banca web application interface. On the left is a vertical navigation menu with icons and labels for various services: Homepage, Conti, Pagamenti, Carte, Investimenti, News e Mercati, Finanziamenti, Polizze, Eserciti, and Digital Collaboration. The main content area is titled "Intestatario:" followed by a text input field. Below this, there's a section for "Sono in Italia" with the heading "Conferma operazione tramite Secure Call (la telefonata è gratuita)". This section contains three numbered steps: 1. Chiamata il numero verde che ti verrà indicato e segui le istruzioni della voce registrata. 2. Durante la chiamata digita il codice che ti viene richiesto. 3. Dopo la corretta digitazione del codice, l'operazione verrà confermata automaticamente. Below these steps is an "ATTENZIONE:" note stating that the call must not be anonymous and the caller's number must not be hidden. A "PROSEGUI" button is located at the bottom right of this section. Below the "Sono in Italia" section is a "Sono all'estero" section with a "Sono all'estero" button. At the bottom left of the main content area is an "INDIETRO" button. In the top right corner, there's a search icon, a user profile icon, and a language selector set to "AM". A progress bar labeled "Autenticazione" shows 3/4 completion. In the bottom right corner, there's a "Live Chat" button.

Blu Banca

Intestatario:

Autenticazione 3/4

Sono in Italia

Conferma operazione tramite Secure Call (la telefonata è gratuita)

1. Chiamata il numero verde che ti verrà indicato e segui le istruzioni della voce registrata.
2. Durante la chiamata digita il codice che ti viene richiesto.
3. Dopo la corretta digitazione del codice, l'operazione verrà confermata automaticamente.

ATTENZIONE:
La telefonata non deve essere anonima: il numero del chiamante non deve essere nascosto.

PROSEGUI

Sono all'estero

INDIETRO

Live Chat

9.7 Scadenziario

Scadenziario

SCADENZARIO PREVISIONALE SCADENZARIO DEFINITIVO

Filtri ▼

ELENCO SCADENZE
Periodo:

Attenzione

Nessun rapporto abilitato

OK

9.8 Zainetto Fiscale

Zainetto fiscale

MINUS RESIDUE
-

SITUAZIONE FISCALE AGGIORNATA A
-

La presente situazione non costituisce certificazione ai sensi del D.Lgs 461/97

Attenzione

Nessun rapporto abilitato

OK

In questo comparto è visualizzabile la situazione dello zainetto fiscale suddivisa per anno.
Ad ogni anno corrisponderanno i relativi valori delle Minus Valenze ed i dettagli delle eventuali operazioni presenti.

ZAINETTO FISCALE ☆ 📄

MYHOME > INVESTIMENTI > ZAINETTO FISCALE

La presente situazione non costituisce certificazione ai sensi del D.Lgs 461/97

SELEZIONA L'INTESTAZIONE

ANGILERI ANNUNZIATA-FULVIA
7539208

MINUS RESIDUE
0,00 EUR

Situazione fiscale aggiornata al 04/08/2009

2018 2017 2016 2015 2014

<u>Minus maturate</u> 0,00 (1° semestre) 0,00 (2° semestre)	Scadenza 2018 2018	<u>Minus utilizzabili</u> 0,00 0,00
---	--------------------------	---

DETTAGLI OPERAZIONI

Data Regolamento ▲	Imponibile ⇅	Imposta ⇅	Prezzo ⇅	Minus Compensate ⇅	Minus Post ⇅
--------------------	--------------	-----------	----------	--------------------	--------------

Siamo spiacenti, ma nessun dato è stato trovato

9.9 Offerte e Collocamento

Questo comparto è dedicato alla sottoscrizione delle Offerte pubbliche, ovvero operazioni finanziarie di tipo azionario attraverso le quali le imprese sollecitano il pubblico all'investimento in una quota di azioni che ne compongono il capitale, oppure di tipo obbligazionario come, ad esempio, le Aste relative ai Titoli di Stato ed il collocamento dei Pronti Contro Termine.

L'elenco delle Offerte presenta la possibilità, attraverso l'impostazione di filtri, di effettuare una ricerca selettiva per tipologia (OPA, OPV, BOT, ...). Se i filtri non vengono attivati, la maschera proposta di default è quella generica ("Tutti") contenente l'intero insieme delle offerte.

TIPOLOGIA

TUTTI

Tutti

OPA

OPV

BOT

Titoli di stato

Offerte e collocamento

Per maggiori informazioni sulle Aste Titoli di Stato consulta il relativo [avviso sulle "trasparenze"](#) e " [i riferimenti normativi alla trasparenza bancaria](#) "

Filtri

STATO

IN CORSO

TIPOLOGIA

TUTTI


Cancella filtri

APPLICA

ELENCO OFFERTE COLLOCAMENTI

Stato: IN CORSO

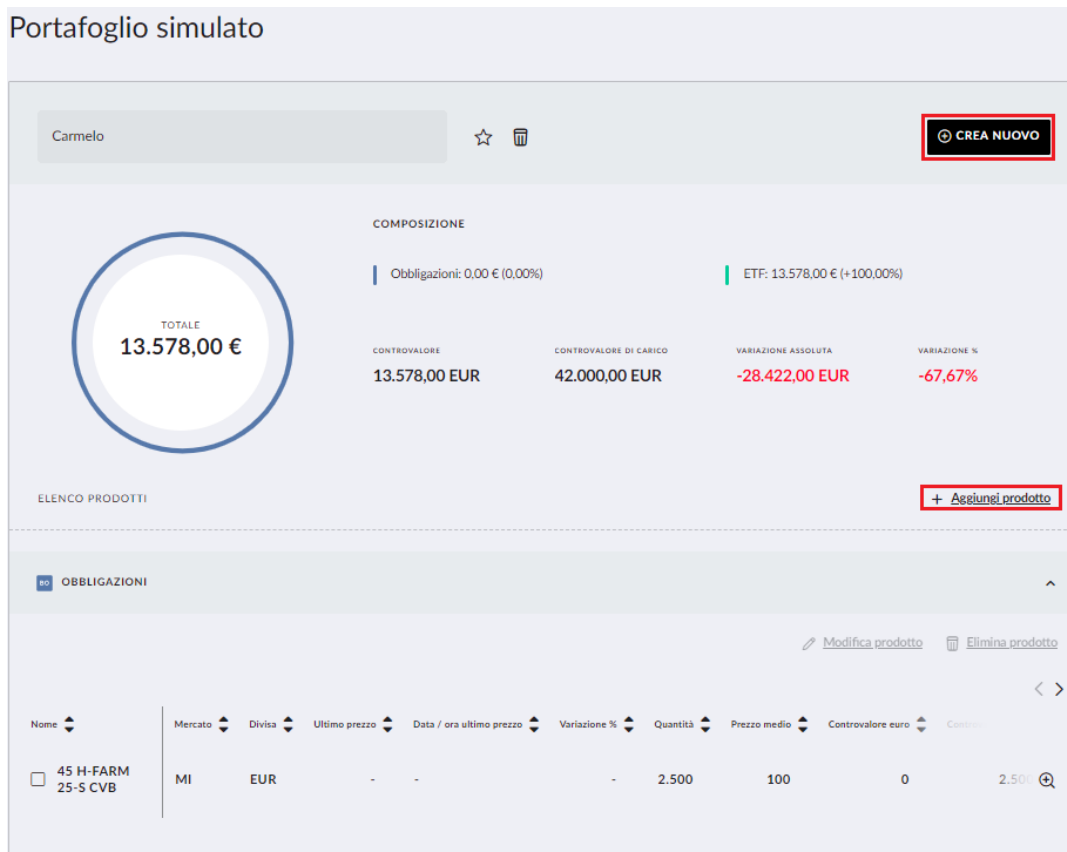
Nome	Prospetto	Tipo	Data inizio	Data scadenza	Lotto min	Condizione	Prezzo/tasso	Min	Max																												
BTP 0,65% 15/05/2026		ASTE	23/10/2020	-	1.000	-	-	-	-																												
<div>DETTAGLIO ESTREMI OFFERTA</div> <table> <tr> <td>ISIN titolo</td> <td>Descrizione Titolo</td> <td>Inizio collocamento</td> <td>Fine collocamento</td> </tr> <tr> <td>-</td> <td>-</td> <td>23/10/2020</td> <td>27/10/2020</td> </tr> <tr> <td>Prezzo collocamento</td> <td>Prezzo minimo collocamento</td> <td>Prezzo massimo collocamento</td> <td>Quantità minima</td> </tr> <tr> <td>-</td> <td>-</td> <td>-</td> <td>1.000</td> </tr> <tr> <td>Quantità massima</td> <td>Multiplo</td> <td>Data valuta</td> <td>Data scadenza</td> </tr> <tr> <td>-</td> <td>1.000</td> <td>29/10/2020</td> <td>-</td> </tr> <tr> <td>Note</td> <td colspan="3">-</td> </tr> </table>										ISIN titolo	Descrizione Titolo	Inizio collocamento	Fine collocamento	-	-	23/10/2020	27/10/2020	Prezzo collocamento	Prezzo minimo collocamento	Prezzo massimo collocamento	Quantità minima	-	-	-	1.000	Quantità massima	Multiplo	Data valuta	Data scadenza	-	1.000	29/10/2020	-	Note	-		
ISIN titolo	Descrizione Titolo	Inizio collocamento	Fine collocamento																																		
-	-	23/10/2020	27/10/2020																																		
Prezzo collocamento	Prezzo minimo collocamento	Prezzo massimo collocamento	Quantità minima																																		
-	-	-	1.000																																		
Quantità massima	Multiplo	Data valuta	Data scadenza																																		
-	1.000	29/10/2020	-																																		
Note	-																																				
CTZ 28/09/2022		ASTE	23/10/2020	-	1.000	-	-	-																													
BTP 0,5% 01/02/2026		ASTE	27/10/2020	-	1.000	-	-	-																													

La griglia delle indicazioni consente di aprire il dettaglio specifico cliccando sul pulsante  e di accedere al Prospetto informativo ed anche alla maschera di inserimento ordine (cliccando su “Compra”), la quale presenterà specifiche caratteristiche data la peculiarità dell’operazione.

9.10 Portafoglio Simulato

Consente di creare un Portafoglio virtuale all’interno del quale inserire Titoli a propria scelta, avendo anche la possibilità di modificare a piacimento Quantità e Prezzo medio di carico.

La schermata principale permette di creare uno specifico profilo ed aggiungere gli strumenti finanziari:



Fra le funzioni ammesse vi è l'eliminazione di un singolo Titolo, il collegamento alla maschera di inserimento ordine di Trading e la possibilità intervenire per variare la Quantità e Prezzo medio di carico.

OBBLIGAZIONI Modifica prodotto Elimina prodotto

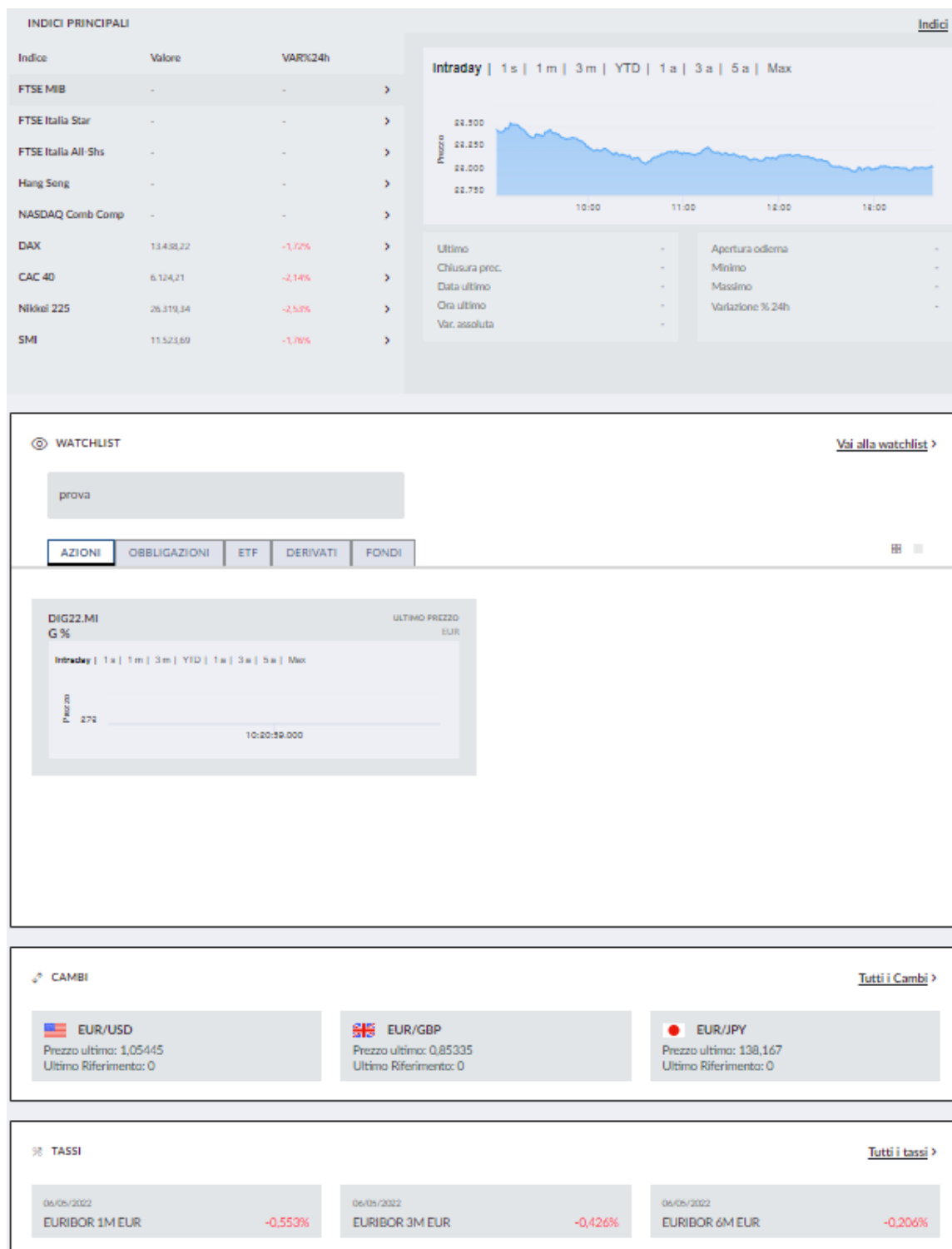
Nome	Mercato	Divisa	Ultimo prezzo	Data / ora ultimo prezzo	Variazione %	Quantità	Prezzo medio	Controvalore euro	Controvalore %
<input checked="" type="checkbox"/> 45 H-FARM 25-S CVB	MI	EUR	-	-	-	2.500	100	0	2.500%

Nella schermata di Riepilogo (sopra) sono presenti i dettagli complessivi ed anche la visualizzazione della composizione del portafoglio tramite Grafico "Torta" esplicativo.

10. News e Mercati

10.1 In evidenza

La sezione riporta un riepilogo generale in cui vengono indicati gli andamenti dei principali indici di mercato, le statistiche, le ultime news, i più scambiati, i tassi, etc..



News

ELENCO NEWS

NEWS SALVATE

CERCA NEWS

Filtri ▼

ELENCO NEWS

Periodo: Ultime 24 ore

Data ▼

Ora ▼

Titolo ▼

09/05/2022

16:55

Anci: con Coreve lanciano piano per raccolta differenziata in Italia



09/05/2022

16:55

Pnrr: Di Maio; tra primi in Ue per attuazione, non stiamo fallendo



09/05/2022

16:54

Ita: Altavilla, da Covisian danno economico e reputazionale


ROMA (MF-DJ)--Covisian ha esposto Ita Airways a "un danno economico e reputazionale, oltre a danneggiare i suoi passeggeri in partenza della stagione estiva".

Lo ha detto il presidente di Ita Airways, Alfredo Altavilla, in un'audizione alla Camera sulla vertenza dei lavoratori di Covisian e Almagiva precedentemente adibiti ai servizi di call Center della compagnia prima dell'interruzione unilaterale dell'accordo. "Eravamo soddisfatti da servizio di Covisian a Palermo", ha proseguito Altavilla.

pev

(END) Dow Jones Newswires

May 09, 2022 10:54 ET (14:54 GMT)

Copyright (c) 2022 MF-Dow Jones News Srl. - 10 54 AM EDT 05-09-22

Scarica pdf

Stampa

Archivia in News Salvati

10.3 Quotazioni

E' la sezione da cui è possibile accedere alla visualizzazione dei dati dei vari strumenti finanziari quotati sui mercati disponibili e da cui è possibile effettuare una ricerca mirata del singolo strumento finanziario desiderato.

Gli strumenti finanziari sono suddivisi per tipologia e, per ognuna di esse, sono disponibili differenti criteri di ricerca.

AZIONI	OBBLIGAZIONI	ETF	DERIVATI	FONDI	INDICI	CAMBI	TASSI	MATERIE PRIME
--------	--------------	-----	----------	-------	--------	-------	-------	---------------

Per quanto riguarda il comparto delle Azioni, ad esempio, è possibile filtrare la ricerca per Mercato e Listino attivando l'apposita sezione "Filtri".

Quotazioni

AZIONI

OBBLIGAZIONI

ETF

DERIVATI

FONDI

INDICI

CAMBI

TASSI

MATERIE PRIME

Filtri

MERCATO

DIURNO ITALIA

LISTINO

LISTINO

NOME

Inserisci nome titolo

ISIN

Inserisci Codice ISIN

⊖ Cancelli filtri

APPLICA

ELENCO AZIONI

4

5

A

B

C

D

E

F

G

H

I

J

K

L

M

N

O

P

R

S

T

U

V

W

Z

	Titolo	ISIN	Ultimo	Ora	Rif. Prec.	Min oggi	Max oggi	Variazione %	
ES	4.5 Digit360 22-S	IT0005254484	-	-	275	-	-	0,00 %	🔍 🔄
ES	4.75 Agatos 26-S	IT0005256059	-	-	96,48	-	-	0,00 %	🔍 🔄
ES	45 H-FARM 25-S CVB	IT0005425639	-	-	110	-	-	0,00 %	🔍 🔄

10.3.1 Indici

E' la sezione da cui è possibile accedere alla visualizzazione dei dati dei principali indici di mercato e da cui è possibile effettuare una ricerca mirata del singolo indice desiderato.

Quotazioni

AZIONI

OBBLIGAZIONI

ETF

DERIVATI

FONDI

INDICI

CAMBI

TASSI

MATERIE PRIME

CATEGORIA

PRINCIPALI

ELENCO INDICI

Indice	Ultimo	Ora	Riferimento	Variazione %	
FTSE MIB	-	-	-	0,00 %	🔍
FTSE Italia Star	-	-	-	0,00 %	🔍
FTSE Italia All-Shs	-	-	-	0,00 %	🔍
Hang Seng	-	-	20.001,96	0,00 %	🔍

10.3.2 Cambi

E' la sezione da cui è possibile accedere alla visualizzazione dei dati dei vari indici di cambio, in particolare viene mostrato l'elenco comprensivo di Lettera, Denaro e Minimo/Massimo del giorno per ogni cambio.

Quotazioni

AZIONI

OBBLIGAZIONI

ETF

DERIVATI

FONDI

INDICI

CAMBI

TASSI

MATERIE PRIME

DIVISA

EURO

ELENCO CAMBI

Sigla	Denaro	Lettera	Ora	Min odierno	Max odierno
EUR/ARS	123,26465	123,31024	17:57	122,01019	123,28744
EUR/AUD	1,51099	1,51121	17:57	1,4885	1,51184
EUR/BRL	5,4057	5,4104	17:57	5,32972	5,43505
EUR/CAD	1,36948	1,36963	17:57	1,3584	1,3698
EUR/CHF	1,048	1,0484	17:57	1,04115	1,04935

10.3.3 Tassi

E' la sezione da cui è possibile accedere alla visualizzazione dei dati dei vari tassi (es. Euribor), in particolare è possibile filtrare la ricerca attraverso "Tasso" e "Tipo".

Quotazioni

AZIONI	OBBLIGAZIONI	ETF	DERIVATI	FONDI	INDICI	CAMBI	TASSI	MATERIE PRIME
TASSO								
TIPO								
EURIBOR				360				
ELENCO								
Nome	Fixing	Data	Fixing Prec	Data Prec				
EURIBOR 12M EUR	-	-	0.246	06/05/2022				
EURIBOR 1M EUR	-	-	-0.553	06/05/2022				
EURIBOR 1W EUR	-	-	-0.563	06/05/2022				
EURIBOR 3M EUR	-	-	-0.426	06/05/2022				
EURIBOR 6M EUR	-	-	-0.206	06/05/2022				

10.3.4 Materie Prime

E' la sezione da cui è possibile accedere alla visualizzazione dei dati delle varie materie prime suddivise per tipologie.

Quotazioni

AZIONI

OBBLIGAZIONI

ETF

DERIVATI

FONDI

INDICI

CAMBI

TASSI

MATERIE PRIME

TIPO

FIXING

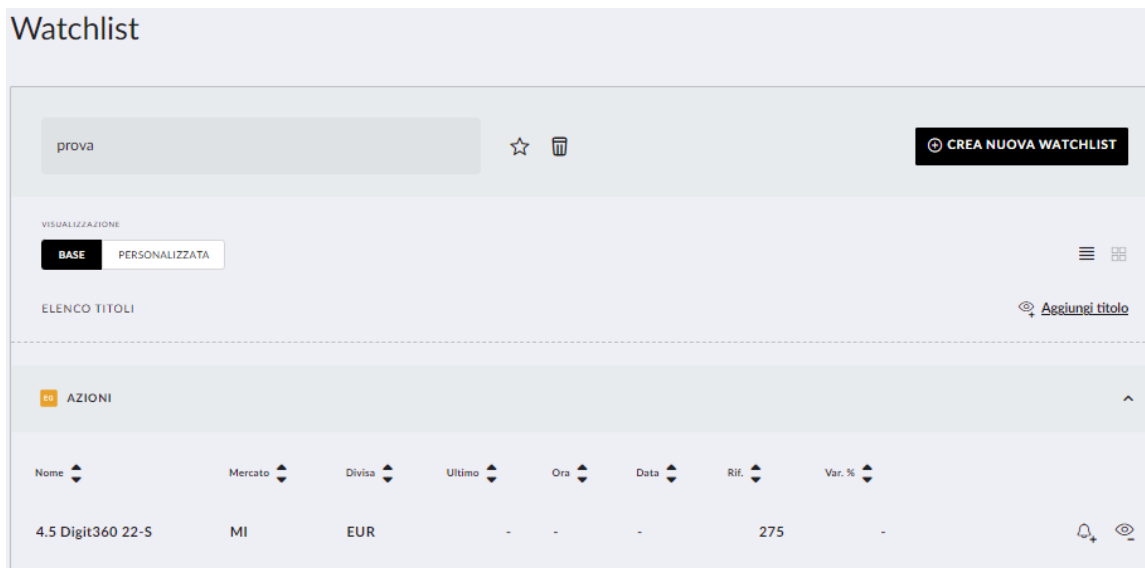
ELENCO MATERIE PRIME



Name	Fixing	Fixing Prec	Variazione
Argento 1 Oz.	-	-	-
Gold 1 Ounce	-	-	-
Gold 1 Ounce	-	-	-
Palladium 1 Uz	-	-	-
Palladium 1 Uz	-	-	-

10.4 Watchlist

E' la funzione che permette di mettere in evidenza uno o più strumenti finanziari da tenere sotto controllo, osservandone le variazioni.

In particolare, è possibile creare più liste, assegnando a queste una specifica denominazione, e collegare ad ognuna gli strumenti finanziari cercati attraverso la funzione di aggiungi Titolo, seguendo le indicazioni sottostanti:



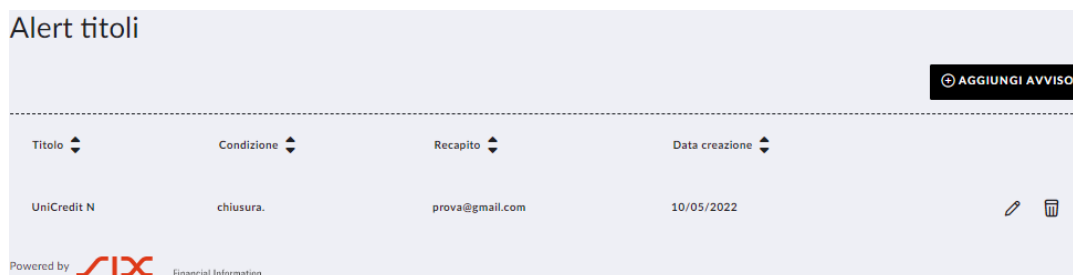
Una volta creata la propria Watchlist è possibile controllare il dettaglio degli strumenti finanziari scelti ed intervenire per effettuare varie operazioni tra le quali inserire un Alert , collegarsi alla maschera di Inserimento ordine di Trading oppure aggiungere il titolo al portafoglio simulato  **Portafoglio**.



10.5 Alert titoli

E' la funzione che permette di impostare sui Titoli una serie di Allarmi che, attivandosi al verificarsi delle condizioni richieste, permetteranno di cogliere segnali interessanti dal mercato. Si può scegliere inoltre se ricevere gli allarmi tramite sms o e-mail.

La pagina di dettaglio presenta l'elenco degli allarmi richiesti e, cliccando sulla voce "Aggiungi Avviso" permette di accedere all'intero listino azionario da cui selezionare il titolo su cui si vuole attivare l'allarme.



11. Finanziamenti

Questa sezione consente di visualizzare a livello informativo la posizione dei finanziamenti collegati al profilo contrattuale.

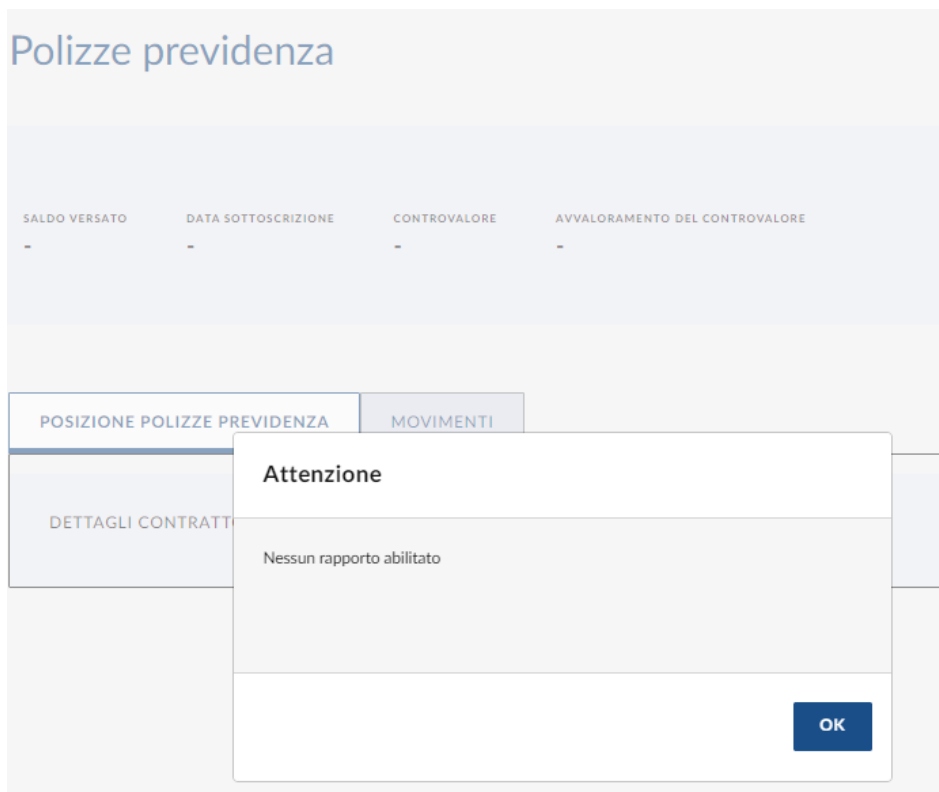
11.1 Piano di Rimborso

Dopo aver selezionato il rapporto in questione, ovvero il singolo finanziamento (ad esempio mutui o altre linee di credito) vengono mostrati i dettagli come “Dati Finanziamento” ed il relativo “Piano di ammortamento”.

In particolare, il Piano di ammortamento prevede alcuni filtri che permettono di restringere la ricerca attraverso la determinazione di uno specifico arco temporale, ovvero di visualizzare solo determinate Rate.

12. Polizze

12.1 Previdenza



Polizze previdenza

SALDO VERSATO	DATA SOTTOSCRIZIONE	CONTROVALORE	AVVALORAMENTO DEL CONTROVALORE
-	-	-	-

POSIZIONE POLIZZE PREVIDENZA MOVIMENTI

DETTAGLI CONTRATTI

Attenzione
Nessun rapporto abilitato
OK

12.2 Protezione

Polizze protezione

DATA SOTTOSCRIZIONE	PREMIO ANNUO	AVVALORAMENTO DEL PREMIO
-	-	-

POSIZIONE POLIZZE PROTEZIONE

MOVIMENTI


DETTAGLI CONTRATTI

Attenzione
Nessun rapporto abilitato

OK

12.3 Yolo

Yolo

 Confermando l'operazione potrai accedere al portale gestito da Yolo e acquistare la polizza dedicata a te.
Prima di procedere verifica i tuoi dati e seleziona i tuoi recapiti tra quelli depositati presso la banca per creare il tuo account Yolo!

ANAGRAFICA


Nome	Heinz Karl
Cognome	De David
Data di nascita	13/05/2022
Località nascita	Imperia
Provincia di nascita	IM
Paese nascita	IT

RESIDENZA

Indirizzo	Via Molino Vecchio 21
CAP	18100
Comune	Imperia
Provincia	IM
Nazione	IT

RECAPITI

RECAPITO TELEFONICO	EMAIL
SELEZIONA IL RECAPITO TELEFONICO	SELEZIONA L'INDIRIZZO EMAIL

ACCEDI AL PORTALE YOLO 

13. Esercenti

13.1 Movimenti POS

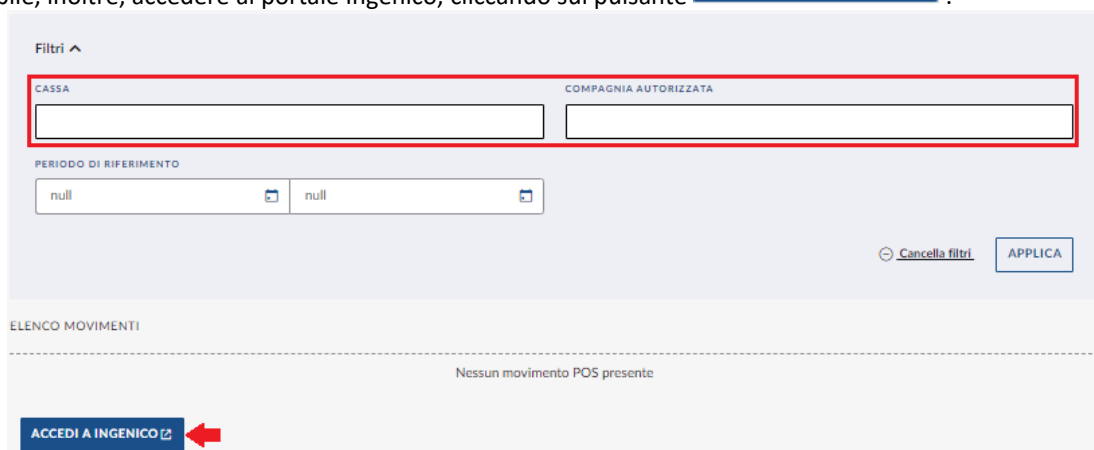
Questa sezione consente di visualizzare a livello informativo i dati ed i movimenti effettuati da terminali POS relativi ad una determinata Azienda / Casa madre collegata al profilo contrattuale.

Nella schermata principale è possibile selezionare uno specifico Punto vendita (se ci sono diversi Stabilimenti) ed in relazione a questo visualizzare i Movimenti effettuati dai terminali POS collegati.

Fra i filtri previsti, oltre all'arco temporale, si trova la ricerca per specifica Cassa (cioè terminale POS) ed anche per Compagnia Autorizzatrice.

E' possibile, inoltre, accedere al portale Ingenico, cliccando sul pulsante

ACCEDI A INGENICO



13.1.1 MyBank




14. Digital Collaboration

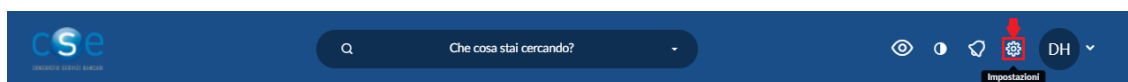
La funzione di Digital Collaboration è il servizio digitale con cui è possibile consultare e confermare le proposte d'investimento concordate con il proprio Consulente.

Dalla sezione “IN ESSERE” è possibile consultare le proposte attualmente attive, mentre nella sezione “ARCHIVIALE” è possibile consultare le proposte che sono state spostate precedentemente nell’Archivio.



15. Impostazioni

Il menu “Impostazioni” è accessibile cliccando sul simbolo  in alto a destra nella barra orizzontale:

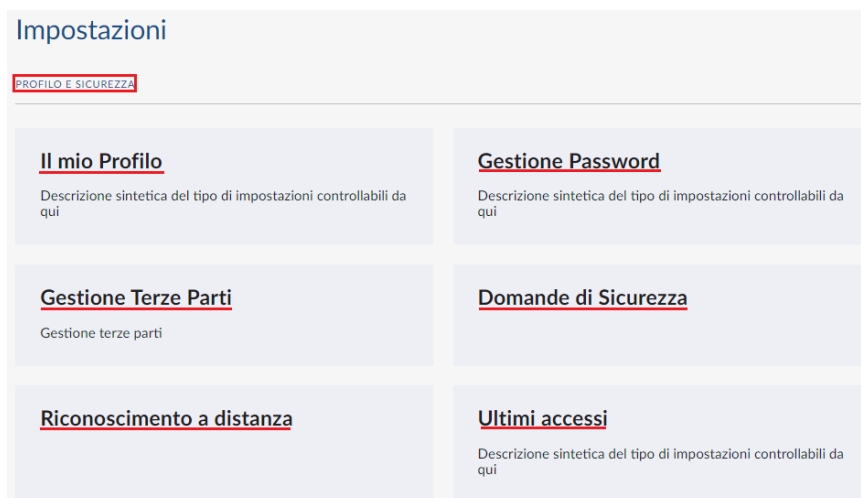


Al suo interno si trovano tre sezioni ove si possono personalizzare e gestire varie funzioni:

- Profilo e sicurezza
- Personalizzazioni
- Servizi ed operatività

15.1 Profilo e sicurezza

All’interno di questo comparto è possibile gestire le seguenti funzioni:



15.1.1 Il mio Profilo

DATI PERSONALI	ALTRI INTESTATARI	PRIVACY	PROFILO FINANZIARIO	ADEGUATA VERIFICA	DATI ANAGRAFICI - RICHIESTA MODIFICA
----------------	-------------------	---------	---------------------	-------------------	--------------------------------------


- **Dati Personali**

All'interno di questo comparto si trovano le informazioni anagrafiche dell'intestatario del contratto.

Come si potrà constatare dai relativi paragrafi, oltre alla visualizzazione è consentita una gestione attiva dei vari dati presenti attraverso un'organizzazione personale ed inserimenti specifici.

Il mio Profilo

DATI PERSONALI
ALTRI INTESTATARI
PRIVACY
PROFILO FINANZIARIO
ADEGUATA VERIFICA
DATI ANAGRAFICI - RICHIESTA MODIFICA


DH De-David Heinz-Karl

DATI ANAGRAFICI

Profilo utente	Consumatore
Data di nascita	08/05/1962
Luogo di nascita	Imperia
Provincia di nascita	IM
Nazione di nascita	IT
Cittadinanza	-
Sesso	M
Codice fiscale / P.IVA	DDVHZK62E08E290U
Stato Civile	Vedovo/a

RESIDENZA

Indirizzo	Via Molino Vecchio 21
Presso	-
Cap	18100
Comune	Imperia
Provincia	IM
Nazione	IT

[Richiedi Modifica](#)

ALTRI INDIRIZZI

VIA MOLINO VECCHIO 21 18100 IMPERIA (IM)	Modifica
---	--------------------------

RECAPITI

Cellulare	333/*****34	✓ Certificato
-----------	-------------	---------------

- Altri Intestatari**

All'interno di questo comparto si trovano le informazioni anagrafiche relative ad eventuali altri intestatari collegati alla postazione.

Il mio Profilo

DATI PERSONALI
ALTRI INTESTATARI
PRIVACY
PROFILO FINANZIARIO
ADEGUATA VERIFICA
DATI ANAGRAFICI - RICHIESTA MODIFICA

INTESTATARIO

DE-PEDYS INES

RESIDENZA

Indirizzo	Viale Zampieri Vespignani 21
CAP	87015
Comune	Laino Castello
Provincia	COSENZA
Nazione	IT


ALTRI INDIRIZZI

Nessun indirizzo associato

- Privacy**

All'interno di questo comparto è possibile visualizzare e modificare le impostazioni relativamente al trattamento dei dati personali.


Il mio Profilo

DATI PERSONALI	ALTRI INTESTATARI	PRIVACY	PROFILO FINANZIARIO	ADEGUATA VERIFICA	DATI ANAGRAFICI - RICHIESTA MODIFICA
Trattamento dati personali					Consenso
Comunicazione a società terze per la rilevazione della qualità dei servizi Con riferimento all'utilizzo da parte Vostra dei miei dati per attività non strettamente collegate al normale espletamento dei servizi da me richiesti, ma utili per migliorarli e per conoscere i nuovi servizi offerti dalla Società, dal Gruppo bancario di appartenenza e da altre società, do il consenso a che i miei dati siano comunicati dalla Società a società che rilevano la qualità dei servizi erogati dalla Società stessa.					NO
Utilizzo della Banca per iniziative promozionali e ricerche di mercato Con riferimento all'utilizzo da parte Vostra dei miei dati per attività non strettamente collegate al normale espletamento dei servizi da me richiesti, ma utili per migliorarli e per conoscere i nuovi servizi offerti dalla Società, dal Gruppo bancario di appartenenza e da altre società, do il consenso a che i miei dati siano utilizzati dalla Società per iniziative promozionali e ricerche di mercato, anche per conto di società terze, offerte dirette di prodotti e servizi della Società.					NO
Comunicazione a società terze per iniziative promozionali e ricerche di mercato Con riferimento all'utilizzo da parte Vostra dei miei dati per attività non strettamente collegate al normale espletamento dei servizi da me richiesti, ma utili per migliorarli e per conoscere i nuovi servizi offerti dalla Società, dal Gruppo bancario di appartenenza e da altre società, do il consenso a che i miei dati siano comunicati dalla Società a società terze per iniziative promozionali, ricerche di mercato, e offerte dirette di loro prodotti e servizi.					NO
Comunicazione a società terze per la rilevazione dei rischi finanziari Con riferimento alla possibilità di richiedere alla Società il rilascio di carte di credito/debito e/o la concessione di altri affidamenti, do il consenso affinché i miei dati siano comunicati dalla Società, così come previsto nella predetta informativa, a società che si occupano della rilevazione dei rischi finanziari, finalizzata a consentire l'accesso alle proprie banche dati da parte dei propri aderenti, per finalità di prevenzione del rischio di insolvenza. Il consenso si intende quindi anche prestato al trattamento dei dati da parte di tali società e alla comunicazione da parte loro di detti dati a società del gruppo di appartenenza e ad altre società, anche estere, che operino nel settore della concessione di finanziamenti incluse le dilazioni di pagamento.					SI
 Modifica					

- **Profilo Finanziario**

Questo dettaglio espone le principali caratteristiche del Profilo finanziario dell'intestatario del contratto, comprensivo delle indicazioni relative al "Profilo di Rischio di adeguatezza" ed al "Profilo di Appropriatezza" (normativa Mifid).

Il mio Profilo

DATI PERSONALI	ALTRI INTESTATARI	PRIVACY	PROFILO FINANZIARIO	ADEGUATA VERIFICA	DATI ANAGRAFICI - RICHIESTA MODIFICA
SINTESI PROFILO					
<div style="border: 1px solid black; height: 20px; width: 100%;"></div>					
 Modifica Vedi Dettaglio >					

- **Adeguate Verifica**

Questo dettaglio propone lo stato della posizione e segnala l'eventuale necessità di aggiornamenti.

Il mio Profilo

DATI PERSONALI	ALTRI INTESTATARI	PRIVACY	PROFILO FINANZIARIO	ADEGUATA VERIFICA	DATI ANAGRAFICI - RICHIESTA MODIFICA
----------------	-------------------	---------	---------------------	-------------------	--------------------------------------

Cliente di fascia:

Attenzione

Fascia GIANOS in input mancante o non prevista: Richiesta codice questionario GIANOS

OK

- **Dati Anagrafici - Richieste**

All'interno di questo comparto è possibile caricare i moduli compilati messi a disposizione dalla banca.

Il mio Profilo

DATI PERSONALI	ALTRI INTESTATARI	PRIVACY	PROFILO FINANZIARIO	ADEGUATA VERIFICA	DATI ANAGRAFICI - RICHIESTA MODIFICA
----------------	-------------------	---------	---------------------	-------------------	--------------------------------------

1. SCARICARE IL MODULO
 [Modulo modifica indirizzo residenza](#)
2. COMPILA IL MODULO
Compila il modulo con i dati del nuovo indirizzo di residenza
3. CARICA IL MODULO COMPILATO E UNA COPIA DEL DOCUMENTO D'IDENTITÀ
Dopo aver compilato il modulo carica nel tuo home banking, la banca prenderà in carico la tua richiesta e aggiornerà i tuoi dati.

📁 CARICA IL MODULO COMPILATO

INVIA RICHIESTA

15.1.2 Gestione Password

- **Password di Accesso**

Per quanto riguarda la password di accesso, all'interno della rispettiva sezione è sempre possibile procedere nella modifica della stessa.

Password di accesso

MODIFICA PASSWORD DI ACCESSO

PASSWORD DI ACCESSO ATTUALE

Inserisci password attuale

NUOVA PASSWORD DI ACCESSO

Inserisci una nuova password

CONFERMA NUOVA PASSWORD DI ACCESSO

Ripeti nuova password

Al fine di aumentare il livello di sicurezza della password:

- non inserire riferimenti riconducibili al titolare dell'utenza (nome, cognome, data di nascita personale o di parenti, etc.)
- utilizzare un insieme di lettere e numeri, evitando parole banali (pippo, pluto, paperino, etc.) e sequenza di caratteri o numeri.

La password deve rimanere riservata, personale e non deve essere divulgata a persone terze.
Sempre per aumentare la sicurezza il sistema chiederà periodicamente di varirla.

ANNULLA CONFERMA

- **Password Dispositiva**

Per quanto riguarda la password dispositiva, per i contratti che lo prevedono, all'interno della rispettiva sezione è sempre possibile procedere nella modifica delle stessa.

15.1.3 Gestione Terze Parti

All'interno di questo comparto è possibile gestire i consensi terze parti e consultare le operazioni relative.

Gestione Terze Parti

GESTIONE CONSENSI TPP

MODIFICA

ELENCO OPERAZIONI TPP

Elenco operazioni su terze parti

CONSULTA

15.1.4 Domande di Sicurezza

Attraverso questa funzione si possono impostare le domande di sicurezza che potranno essere usate come misura di sicurezza rafforzativa, oltre alla SCA, per l'autorizzazione di alcune operazioni di pagamento.

E' possibile quindi impostare le risposte alle domande che vengono proposte.

Impostate le risposte per tutte le domande, verrà poi richiesto di confermare la scelta con la SCA.

Confermato, a video comparirà un messaggio a completamento dell'operazione.

Per modificare o resettare le risposte scelte, consultare le modalità sul Portale Internet Banking nella sezione "Profilo e Sicurezza" – "Domande di Sicurezza".

15.1.5 Riconoscimento a distanza

In questa sezione è possibile caricare la documentazione per eseguire il processo di riconoscimento a distanza.

Riconoscimento a distanza


In questa sezione è possibile caricare la documentazione per eseguire il processo di riconoscimento a distanza.


- Le scansioni devono essere in file separati
- E' possibile caricare i documenti nei formati jpg, jpeg, png
- La dimensione massima complessiva consentita per il caricamento è 5MB

CARICA UNA COPIA DEL DOCUMENTO DI RICONOSCIMENTO

Assicurati di caricare scansioni dei documenti.

- in corso di validità
- ben visibile

 CARICA FRONTE


 CARICA RETRO

CARICA UNA TUA FOTO CON IL DOCUMENTO DI RICONOSCIMENTO

E' importante scattare una foto in primo piano in cui il volto si veda in maniera chiara e riconoscibile e in cui sia riconoscibile e visibile il documento d'identità (che poi verrà confrontato con quello caricato).

Non sono ammesse:

- foto in bianco e nero
- foto con filtri colore
- foto che non permetterebbero il riconoscimento (di scarsa qualità, con soggetto in lontananza, senza documento chiaramente visibile).

 CARICA FOTO

ANNULLA

PROCEDI



15.1.6 Ultimi Accessi

Mostra l'elenco degli ultimi accessi telematici alla postazione Internet Banking ed è prevista anche una ricerca personalizzata attraverso la modifica dei parametri dei Criteri di ricerca.

Ultimi accessi


Filtri ▲

PERIODO DI RIFERIMENTO

Inizio  Fine 

NUMERO ACCESSI

Ultimi 10 accessi ✓ Ultimi 30 accessi Ultimi 50 accessi

 [Cancella filtri](#) [APPLICA](#)

Data	Ora	Durata
11/05/2022	19:35:58	0h 4' 27"
11/05/2022	19:06:25	0h 11' 44"

15.2 Personalizzazione

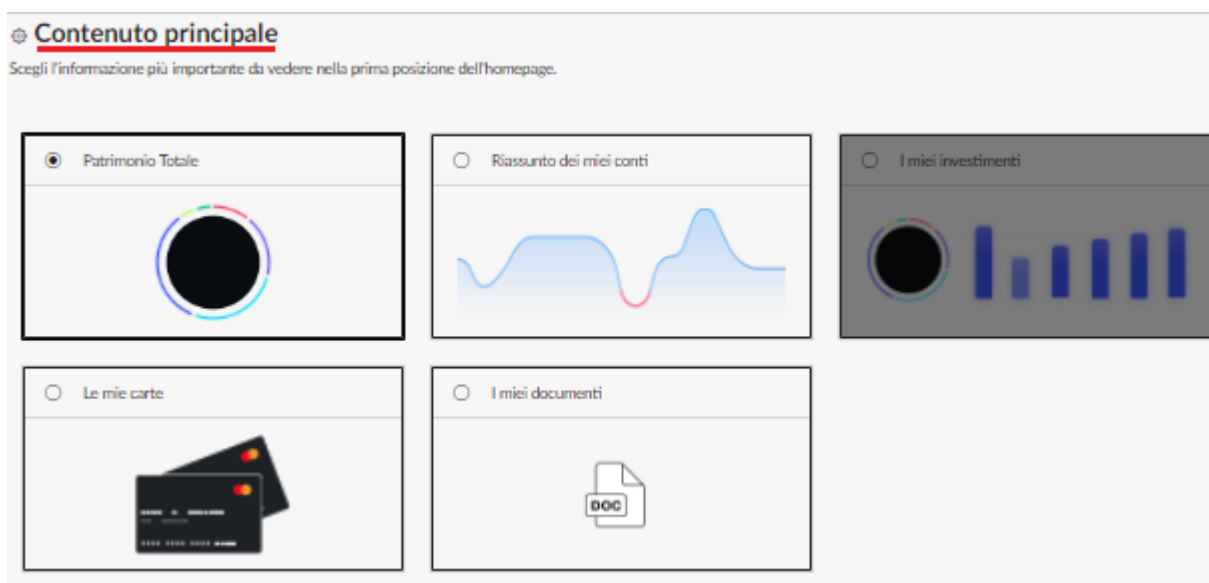
All'interno di questo comparto è possibile gestire le seguenti funzioni:



15.2.1 My Homepage

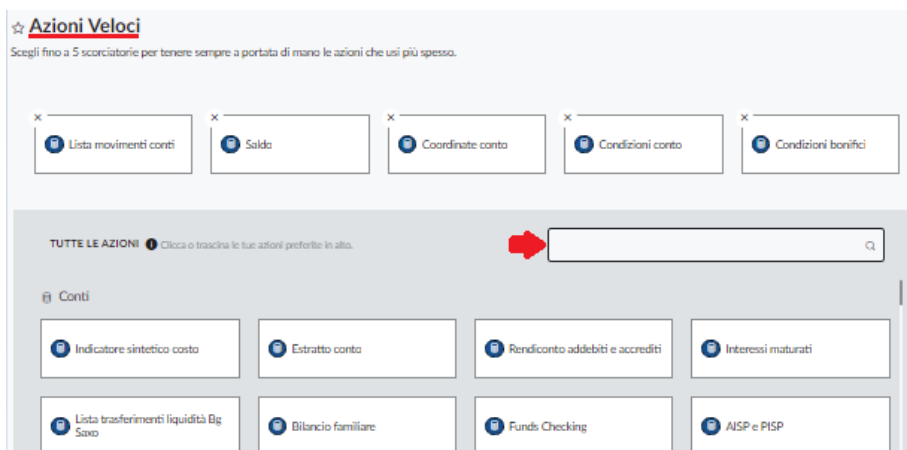
Dalla sezione “My HomePage” vi è la possibilità di personalizzare le sezioni della pagina principale del prodotto che viene visualizzata all’accesso suddivisa per schede (vedi paragrafo “Homepage”).

- Contenuto principale



Attraverso questa funzione è possibile scegliere l’informazione più importante, tra quelle proposte, da visualizzare nella prima posizione dell’homepage.

- Azioni Veloci

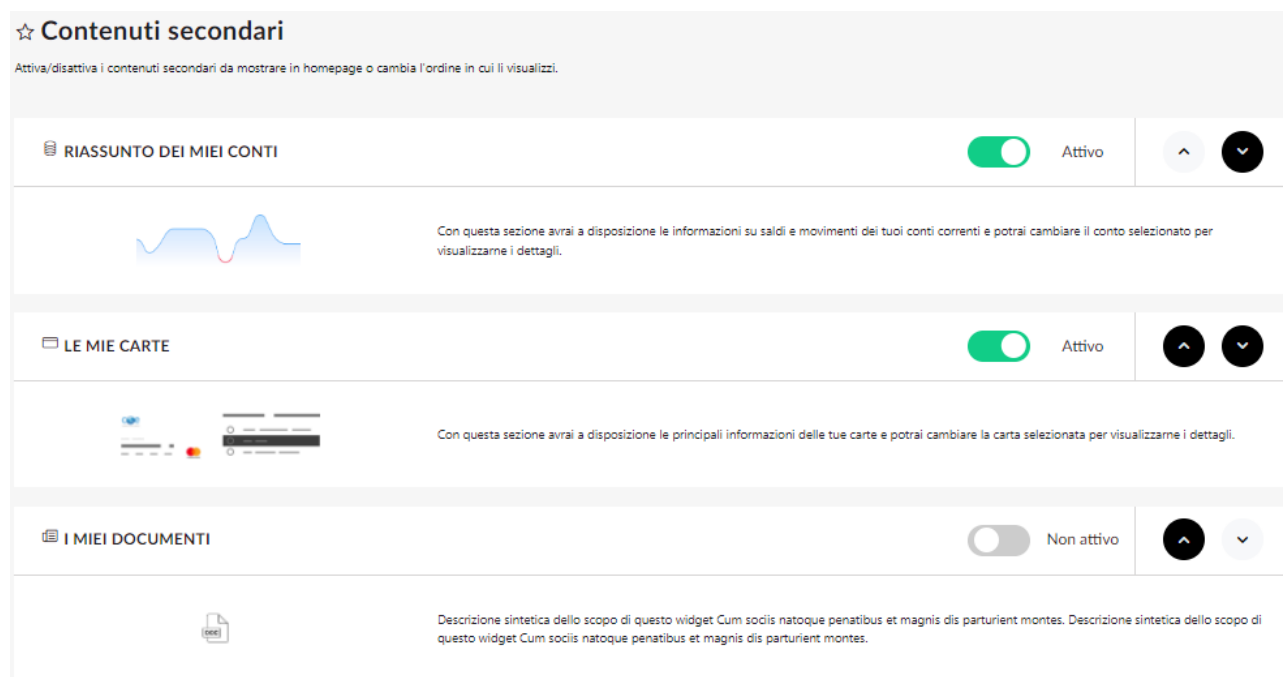





Si possono scegliere cinque scorciatoie relative alle azioni utilizzate più di frequente.

E' necessario quindi trascinare verso l'alto (o cliccare) le funzioni proposte in "TUTTE LE AZIONI" o cercarle nel campo evidenziato.

E' possibile spostare la funzioni che si desidera visualizzare sulla HomePage tra le "Azioni Veloci", cliccando sulle azioni proposte in "TUTTE LE AZIONI" ed eliminare quelle indesiderate cliccando sul pulsante "X".

- **Contenuti secondari**



E' possibile attivare o disattivare i contenuti secondari desiderati cliccando sul pulsante , inoltre si può cambiare l'ordine di visualizzazione agendo sui pulsanti  .

15.2.2 BG Saxo

In questa sezione è possibile configurare il dossier trading Saxo.

15.2.3 Impostazioni Doc@nline

Questa sezione permette di controllare e modificare le impostazioni relative al servizio di Doc@nline in merito ai rapporti attivi sulla postazione.

In particolare, è possibile scegliere e personalizzare le modalità e canali di ricezione delle varie tipologie di documenti in relazione ai rapporti collegati (Conto corrente, Dossier...).

Impostazioni Doc@nline

Rapporto	Intestatario	Invio cartaceo	Doc@nline	Indirizzo email
<input type="checkbox"/> Tutti i documenti (anche quelli futuri)	DE-DAVID HEINZ-KARL	✓	-	-
<input type="checkbox"/> 001-907-0000003 RAPPORTO DI CORPORATE BANKING	DE DAVID HEINZ KARL	✓	-	-
<input type="checkbox"/> 001-907-0047193 RAPPORTO DI CORPORATE BANKING	DE DAVID HEINZ KARL	✓	-	-
<input type="checkbox"/> ****3204 BANCOMAT ESTERO	De-David Heinz-Karl	✓	-	-
<input type="checkbox"/> 001-950-0308716 POSIZIONE CARTASI	DE DAVID HEINZ KARL	✓	-	-
<input type="checkbox"/> ****9236 CARTASI PERSONALE	De-David Heinz-Karl	✓	-	-
<input type="checkbox"/> Moduli senza rapporto	DE DAVID HEINZ KARL	✓	-	-
<input type="checkbox"/> Moduli senza rapporto	DE DAVID HEINZ KARL, DE PEDYS INES	✓	-	-

ATTIVAZIONE DEI SERVIZI


☐ Doc@nline
☐ Invio cartaceo

PROSEGUI >

Ai fini della presa in carico delle modifiche ed impostazioni è necessario, dopo aver verificato i dati nella mappa riepilogativa, portare alla firma la richiesta (vedi paragrafo "[Come firmare le disposizioni](#)").

15.2.4 Gestione rapporti


E' la funzione che permette di personalizzare l'homepage del prodotto ed una serie di altre opzioni di seguito riportate.

Nello specifico, è possibile impostare per i Conti, le Carte e il Dossier Titoli, un alias (nickname) e impostare un conto come "preferito" cliccando sul pulsante .

Gestione rapporti

CONTI CARTE DOSSIER

CERCA CONTO



SALVA MODIFICHE
Modifiche non salvate

ALIAS CONTO ⓘ

Conto preferito ★

INTESTATARI	SALDO CONTABILE	SALDO DISPONIBILE	NUMERO DI CONTO
DE-DAVID HEINZ-KARL,DE-PEDYS INES	91.000,38 €	43.747,03 €	CC0010082510

IBAN
IT17Y0999002200CC0010082510


15.2.5 Gestione squadre

In questa sezione è possibile personalizzare i rapporti da visualizzare nel widget patrimonio, investimenti, etc, impostando una o più squadre ed associando un nome ad ognuna di esse.

Gestione squadre

ATTENZIONE
Puoi creare un numero massimo di cinque squadre

SQUADRA1 [Aggiungi squadra](#) +

NICKNAME SQUADRA
  [Elimina squadra](#)

Seleziona i rapporti su cui filtrare i dati che verranno considerati per la visualizzazione del patrimonio:

☒ CONTI E DEPOSITI

☒ CC0010082510 (DE-DAVID HEINZ-KARL,DE-PEDYS INES)

INDIETRO **SALVA MODIFICHE**

15.2.6 Accessibilità

Questa sezione offre la possibilità di configurazione del prodotto relativamente al layout di pagina.

15.3 Servizi ed Operatività

All'interno di questo comparto è possibile gestire le seguenti funzioni:

SERVIZI ED OPERATIVITÀ	
<u>Avvisi</u> Descrizione sintetica del tipo di impostazioni controllabili da qui	<u>Limiti operativi</u> Descrizione sintetica del tipo di impostazioni controllabili da qui
<u>Gestione documentale</u> Descrizione sintetica del tipo di impostazioni controllabili da qui	<u>Gestione PEC</u>
<u>Firma digitale con OTP</u> Attiva lo strumento che ti permette di firmare digitalmente i documenti all'interno dell'Home Banking e dell'App Mobile Banking	<u>Attiva Token Mobile</u>
<u>Profilo di sicurezza</u> Descrizione sintetica del tipo di impostazioni controllabili da qui	<u>Bonifici istantanei</u> Descrizione sintetica del tipo di impostazioni controllabili da qui
<u>Depositi vincolati</u>	<u>Smart Cash</u>
<u>Smart TCR</u>	

15.3.1 Avvisi

Questa sezione riguarda la gestione delle impostazioni Alert – Avvisi via SMS ed in particolare consente di ricevere messaggi su telefono cellulare in riferimento a vari Servizi bancari.

Inoltre, è presente anche un apposito comparto dedicato agli Alert Sicurezza, ovvero varie tipologie di SMS che consentono di essere avvisati in caso di accesso al programma o esecuzione di specifiche operatività.

Avvisi

Attenzione: al fine di garantire la massima sicurezza, le impostazioni di sicurezza sono controllate automaticamente dal sistema. In caso di modifica delle impostazioni, il sistema potrebbe richiedere l'installazione di software aggiuntivi o la modifica delle impostazioni di sicurezza. Per ulteriori informazioni, consultare il manuale dell'utente o il sito web della Banca del Lazio Popolare.

CREA NUOVO AVVISO

Modifica tutti i recapiti.

Attenzione

Funzione non abilitata

OK

15.3.2 Limiti operativi

E' contenuta la lista dei Limiti operativi in merito alle varie funzionalità attivate, ad esempio per le operazioni di bonifico, di compravendita titoli o di altre tipologie di disposizioni (domiciliazioni utenze, bollettini, ricariche telefoniche...).

Se previsto, è possibile accedere alla modifica tramite l'apposito pulsante.

Limiti operativi

BONIFICI (IB)

Tipologia	Attuale	Utilizzato	Residuo
Singola operazione	99.999.999,999,00 €	-	-
Pagamenti mensili	50.000,00 €	3,00 €	49.997,00 €
Pagamenti giornalieri	25.000,00 €	2,00 €	24.998,00 €
Numero operazioni giornaliere	Illimitato	2	-

Modifica i limiti

RICARICA TELEFONICA (IB)

Tipologia	Attuale	Utilizzato	Residuo
Singola operazione	1.000,00 €	-	-
Pagamenti mensili	1.000,00 €	0,00 €	1.000,00 €
Pagamenti giornalieri	1.000,00 €	0,00 €	1.000,00 €
Numero operazioni giornaliere	50	0	50

Modifica i limiti

CARTA EURA (PROVA GIANNI GRUPPO 3) (IB)

Tipologia	Attuale	Utilizzato	Residuo
Singola operazione	4.999,00 €	-	-
Pagamenti mensili	9.999,00 €	0,00 €	9.999,00 €
Pagamenti giornalieri	6.999,00 €	0,00 €	6.999,00 €
Numero operazioni giornaliere	10	0	10

Modifica i limiti

15.3.3 Gestione Documentale

Questa sezione permette di controllare e modificare le impostazioni relative al servizio di Gestione Documentale in merito ai rapporti attivi sulla postazione.

In particolare, è possibile scegliere e personalizzare le modalità e canali di ricezione delle varie tipologie di documenti in relazione ai rapporti collegati (Conto corrente, Dossier...).

Ai fini della presa in carico delle modifiche ed impostazioni è necessario, dopo aver verificato i dati nella mappa riepilogativa, portare alla firma la richiesta (vedi paragrafo "[Come firmare le disposizioni](#)").

15.3.4 Gestione PEC

In questa sezione è possibile attivare il servizio PEC per ricevere le comunicazioni bancarie tramite posta elettronica certificata.

15.3.5 Firma digitale con OTP

In questa sezione è possibile attivare lo strumento che permette di firmare digitalmente i documenti all'interno dell'Home Banking e dell'App Mobile Banking.

15.3.6 Attiva Token Mobile

In questa sezione è possibile attivare il servizio di “Token Mobile”.

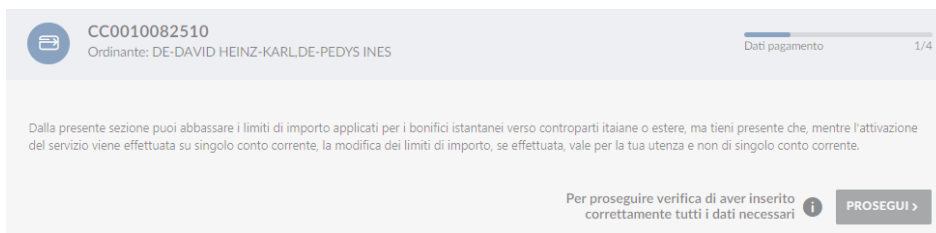
15.3.7 Profilo di Sicurezza

In questa sezione è possibile modificare ulteriori impostazioni di sicurezza per l'accesso all'area riservata e la conferma delle operazioni dispositive, oltre che per l'esecuzione di operazioni di compravendita.



15.3.8 Bonifici istantanei

Da questa sezione è possibile modificare i limiti di importo per i bonifici istantanei.



15.3.9 Depositi Vincolati

In questa sezione è possibile visualizzare l'elenco dei Depositi Vincolati in essere.

15.3.10 Smart Cash

In questa sezione è possibile attivare, gestire e configurare il servizio di Smart Cash che permette di prelevare contanti negli ATM senza l'utilizzo di carte ma solo con lo smartphone.

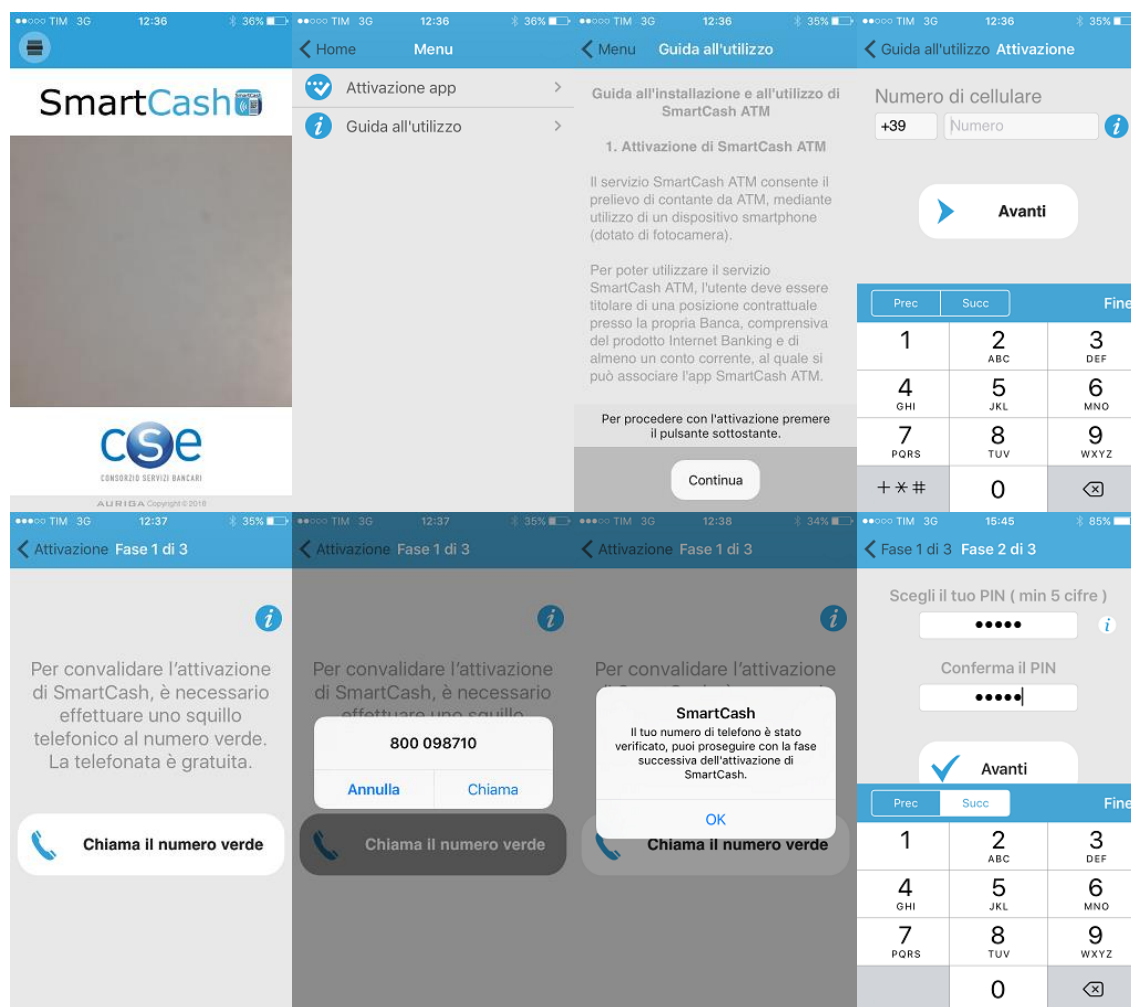
1) Operazioni da svolgere dallo smartphone

Per procedere è necessario scaricare l'App "SmartCash ATM" presente nello Store (Android e iOS).


L'attivazione di SmartCash richiede:


- l'inserimento del proprio numero di telefono, ovvero quello in cui è installata l'applicazione.
Il numero di cellulare deve essere italiano, la verifica del numero viene svolta mediante l'esecuzione di una chiamata gratuita ad un numero verde, seguendo le indicazioni dell'app;
- l'inserimento di un codice pin, detto PIN SmartCash, inventato dall'utente stesso (il campo deve essere composto tra i 5 e gli 8 numeri).
Il codice PIN può essere modificato in qualsiasi momento dall'utente. Per motivi di sicurezza, l'utente si impegna a scegliere un PIN casuale e non riconducibile a sé stesso.
L'utente si impegna a tenere segreto il PIN prescelto; non dovrà memorizzarlo su alcun supporto e non dovrà comunicarlo a terzi.

Di seguito le schermate relative all'attivazione:



2) Operazioni da svolgere dall'Internet Banking

Per procedere nell'attivazione del servizio dall'Internet Banking cliccare sul simbolo  "Impostazioni" in alto a destra nella barra orizzontale e poi su "Smart Cash".

Cliccare quindi sul pulsante .

Smart Cash

GESTIONE PRELIEVI SMART CASH	LIMITI OPERATIVI
-------------------------------------	------------------


Intestatario conto corrente	-
IBAN	-
Numero cellulare	-

È possibile abilitare o modificare le impostazioni di prelievo procedendo con l'apposita funzione.

BLOCCO PRELIEVO SMART CASH	AZZERAMENTO PIN	CONFIGURA
----------------------------	-----------------	------------------

Accedere all'App nell'apposita sezione e infine cliccare sul pulsante


CONFERMA >

 **CC0010082510 - Conto Corrente**
Intestatario: DE-DAVID HEINZ-KARL,DE-PEDYS INES

Dati operazione 1/3

Configura smart cash

CC0010082510 - CONTO CORRENTE De-david Heinz-karl, De-pedys Ines		
IBAN IT17Y0999002200CC0010082510	SALDO DISPONIBILE 43.747,03 €	SALDO CONTABILE 91.000,38 €

 Gentile cliente, una volta inserite le credenziali dispositive sarà necessario utilizzare l'App presente sul cellulare per la lettura di un QRCode. Le chiediamo perciò di predisporre il tutto prima di confermare l'operazione.

INDIETRO **CONFERMA >**

15.3.11 Smart TCR

In questa sezione è possibile attivare, gestire e configurare il servizio di Smart TCR.